

[Carta del presidente de la SER](#)

[La SER: Misión, visión y valores.](#)
[Estructura organizativa](#)

Comisiones

[Ayuda a la Investigación](#)

[Guías de Práctica Clínica y
Recomendaciones](#)

[Programas Científicos](#)

[Publicaciones
y Ayudas](#)

[Fomento de la Investigación](#)

[Educación y Formación](#)

[Relaciones Internacionales](#)

[Comunicación, Pacientes, RSC y TIC](#)

[Grupos de Trabajo y Grupos de
Especial Interés](#)

[Medicina Privada
y Servicios al Socio](#)

[Declaraciones de Interés](#)

[Finanzas](#)

MEMORIA

2019



2020



 **Fundación Española de
Reumatología**

 **Sociedad Española de
Reumatología**

Carta del presidente de la SER

[La SER: Misión, visión y valores.](#)
[Estructura organizativa](#)

[Comisiones](#)

[Ayuda a la Investigación](#)

[Guías de Práctica Clínica y
Recomendaciones](#)

[Programas Científicos](#)

[Publicaciones
y Ayudas](#)

[Fomento de la Investigación](#)

[Educación y Formación](#)

[Relaciones Internacionales](#)

[Comunicación, Pacientes, RSC y TIC](#)

[Grupos de Trabajo y Grupos de
Especial Interés](#)

[Medicina Privada
y Servicios al Socio](#)

[Declaraciones de Interés](#)

[Finanzas](#)



**Dr. Juan J.
Gómez-Reino Carnota**
Presidente
Sociedad Española
de Reumatología

Vivimos tiempos difíciles. Debido a la pandemia provocada por el virus SARS-Cov-2, que asola el mundo y que lamentablemente está azotando con fuerza a nuestro país, hemos tenido que interrumpir y aplazar algunas de nuestras actividades habituales, con la esperanza de poderlas retomar en un futuro no muy lejano. Sin embargo, no hemos paralizado nuestra actividad y seguimos trabajando con ganas para plantear nuevos modelos formativos, para seguir contribuyendo a incrementar los conocimientos de los especialistas, para continuar divulgando y sensibilizando a distintos agentes y población general sobre la importancia de las enfermedades reumáticas y, sobre todo, para seguir fomentando la investigación de estas patologías, base fundamental para lograr la mejor atención a los pacientes. Hemos trasladado toda la actividad formativa y el congreso de nuestra sociedad al último trimestre del año. Hemos respondido a las preguntas de las asociaciones de los pacientes, y a las de la prensa. Hemos mantenido una estrecha relación con la Agencia Española del Medicamento y Productos Sanitarios para resolver los problemas relacionados con los medicamentos que usan nuestros pacientes, y para discutir las posibilidades de los medicamentos que usamos comúnmente en el tratamiento de los pacientes con

COVID-19. La Unidad de Investigación ha aumentado su actividad para dar respuesta a las preguntas científicas surgidas con la aparición de la pandemia que nos azota. Hemos creado un *microsite* con contenido constantemente actualizado sobre la enfermedad COVID-19 y las patologías reumáticas. Hemos puesto en marcha una iniciativa para recopilar datos sobre la infección por SARS-Cov-2 en pacientes con enfermedades reumáticas inmunomediadas y que se realizará a través de la información recopilada en los proyectos BIO-BADASER, CARMA y RELESSER, con casi 9.000 pacientes.

A pesar del panorama actual, estamos muy orgullosos por el avance logrado durante estos dos últimos años. Mi presidencia se ha caracterizado por la apertura en las relaciones con otras sociedades, la internacionalización de nuestra sociedad científica, la innovación en las formas de comercialización, el fomento de la investigación, la defensa de nuestros socios, el reconocimiento a la meritocracia y a los que han contribuido con su trabajo a la mejora de la especialidad en distintos ámbitos, la racionalización en los proyectos de investigación, el impulso en la mejora de la visibilidad de las enfermedades reumáticas y el apoyo a la práctica privada, entre otros aspectos.

Resulta complejo resumir todas las actividades realizadas durante este último año (mayo 2018-mayo 2019), por eso te invitamos a que repases los contenidos de esta memoria en la que aparecen todas las actividades detalladas de forma pormenorizada.

En el ámbito formativo me gustaría destacar algunos aspectos estratégicos como

el desarrollo del campus virtual que recoge los contenidos del Plan Docente de Reumatología (PDR), una pionera iniciativa cuyo objetivo es crear un marco de referencia para la enseñanza de la especialidad en el ámbito universitario, mejorando la docencia no sólo en las aulas, sino también en los hospitales. Asimismo, me gustaría subrayar la gran acogida que tuvo la primera edición del 'Máster SER en enfermedades reumáticas mediadas por el sistema inmune', llevado a cabo en colaboración con la Universidad Rey Juan Carlos (URJC), y que ha dado lugar a la puesta en marcha de la segunda edición a comienzos de 2020. También, se han identificado necesidades formativas no cubiertas (como, por ejemplo, el curso de *big data*) y se ha reforzado el criterio meritocrático para los ponentes en cursos, simposios y eventos.

En investigación se ha apostado claramente por fomentar la investigación de jóvenes a través de un programa específico de tres años de duración - 'Ayudas a facultativos investigadores 2018-2021'- impulsando así el desarrollo profesional de reumatólogos con capacidad de simultanear actividades clínico-asistenciales y de investigación, mejorando la futura competitividad científica de la Reumatología española. Además, se ha reforzado la gestión de la Unidad de Investigación y, en la parte de guías y recomendaciones, se aboga por establecer criterios que definen las necesidades.

Respecto a las becas seguimos manteniendo el nivel de inversión, hemos impulsado las nuevas ayudas EULAR y se prioriza la financiación de jóvenes que pueden tener una mayor dificultad para lograr ayudas. Mientras que en el apar-

Carta del presidente de la SER

[La SER: Misión, visión y valores.](#)
[Estructura organizativa](#)

Comisiones

[Ayuda a la Investigación](#)

[Guías de Práctica Clínica y
Recomendaciones](#)

[Programas Científicos](#)

[Publicaciones
y Ayudas](#)

[Fomento de la Investigación](#)

[Educación y Formación](#)

[Relaciones Internacionales](#)

[Comunicación, Pacientes, RSC y TIC](#)

[Grupos de Trabajo y Grupos de
Especial Interés](#)

[Medicina Privada
y Servicios al Socio](#)

[Declaraciones de Interés](#)

[Finanzas](#)

tado de publicaciones cabría resaltar el aumento de números de 'Reumatología Clínica' y el éxito de la revista 'El Reumatólogo' que, en su primer año, ha logrado una gran acogida entre los socios por su interesante contenido tanto en el ámbito científico, como en el social.

Una apuesta clara que se ha hecho en estos dos últimos años es el impulso en el ámbito de la comunicación, donde se están desarrollando múltiples campañas de sensibilización y concienciación sobre las enfermedades reumáticas musculoesqueléticas y autoinmunes sistémicas como 'Por tus huesos, ponte en forma', 'Ponle nombre al reuma' o 'El tabaco te puede romper la vida', entre otras muchas. Además, se sigue potenciando el posicionamiento y mejora de la página web info-reuma.com, y se está trabajando en otros aspectos novedosos como un trabajo realizado por parte del comité de abordaje de personas transgénero; así como en el programa 'En las enfermedades reumáticas. Movimiento, Bienestar y Vida' que busca convertirse en un programa de Reumatología reconocido como "acontecimiento de excepcional interés" (incluido en los Presupuestos Generales del Estado), paralizado por la situación política actual, pero que estamos convencidos de que aumentaría enormemente la visibilidad de nuestra especialidad.

Casi 4 de cada 10 reumatólogos ejercen su actividad en la Medicina privada. Por eso, creímos esencial seguir impulsando el apoyo de actividades de reumatólogos que ejercen en la privada y se ha trabajado intensamente para lograr el nuevo nomenclátor en Reumatología, que apoyaremos

en su implantación. Asimismo, se han lanzado los reconocimientos 'Maestros de la Reumatología. Orgullo y legado de la SER' para distinguir a los socios referentes que han destacado en Reumatología, y se seguirá trabajando para aumentar la presencia e influencia de la SER en instituciones nacionales como el Ministerio de Sanidad, Consumo y Bienestar Social, o internacionales como EULAR o la *European Union of Medical Specialists* (UEMS). En esta misma línea, en la parte de relaciones internacionales se ha avanzado enormemente en el acercamiento con las Sociedades de Reumatología de Iberoamérica con quienes se han mantenido varios encuentros con el objetivo de establecer sinergias y desarrollar proyectos colaborativos.

Estamos muy satisfechos de la gestión financiera de la SER, que estos años ha dado resultados muy buenos, destacando el papel de los ingresos obtenidos a raíz del Congreso Nacional con la comercialización de elementos innovadores. Por ello, en el apartado de finanzas se quiere incrementar la inversión en actividades que beneficien al conjunto de los socios. Con el fin de plantear nuevas inversiones de forma razonable se ha llevado a cabo una acción denominada 'Laboratorio de ideas' con socios externos a la Junta para que hicieran propuestas y pudieran servir de guía para la SER.

La gratitud es una obligación, y por eso mis últimas palabras no podrían ser otras que las de agradecimiento a todos los que habéis colaborado para que nuestra sociedad haya mantenido su magnífica actividad durante estos dos años. Quería terminar agradeciendo la gran labor lleva-

da a cabo por parte de los miembros de la Junta Directiva y del Patronato que, con su esfuerzo y trabajo desinteresado, han logrado que avancemos en la mejora de la especialidad. No querría pasar por alto la colaboración estrecha que me ha prestado el presidente electo José María Álvaro-Gracia. La continuidad de la acción de la SER está, sin duda, garantizada. Como os podréis imaginar todas las actividades realizadas por la SER no hubieran sido posibles sin la extraordinaria y eficaz contribución de todo el personal de nuestra sociedad.

Sé que muchos os habéis enfrentado directamente al coronavirus. En esta contienda algunos han perdido su salud, e incluso su vida. Todos habéis tenido que resolver los problemas de nuestros pacientes y el impacto directo e indirecto de la infección. Estoy seguro que el agradecimiento de toda la sociedad será eterno. La SER hará todo lo que esté en sus manos para que ese agradecimiento sea mas que un simple reconocimiento.

Espero poder veros a todos durante el próximo congreso y daros un abrazo virtual. Gracias, y tened cuidado.

Dr. Juan J. Gómez-Reino Carnota
Presidente de la Sociedad Española
de Reumatología

[Carta del presidente de la SER](#)

**La SER: Misión, visión y valores.
Estructura organizativa**

Comisiones

[Ayuda a la Investigación](#)

[Guías de Práctica Clínica y Recomendaciones](#)

[Programas Científicos](#)

[Publicaciones y Ayudas](#)

[Fomento de la Investigación](#)

[Educación y Formación](#)

[Relaciones Internacionales](#)

[Comunicación, Pacientes, RSC y TIC](#)

[Grupos de Trabajo y Grupos de Especial Interés](#)

[Medicina Privada y Servicios al Socio](#)

[Declaraciones de Interés](#)

[Finanzas](#)

Misión, visión y valores

- Facilitar a todos los agentes implicados los instrumentos necesarios para mejorar la calidad de vida de los pacientes:
 - Garantizando la mejor asistencia a través de la formación, docencia e investigación.
 - Mejorando el conocimiento y visibilidad de estas enfermedades en la sociedad y sus instituciones.
 - Influyendo en los ámbitos de decisión sobre ellas.
- Posicionar la Reumatología como la especialidad médica de referencia de las enfermedades reumáticas musculoesqueléticas y autoinmunes sistémicas.
- La SER se rige por los siguientes valores corporativos:
 - Transparencia
 - Excelencia científica y profesional
 - Compromiso social y de sostenibilidad
 - Integridad
 - Participación
 - Innovación

Estructura directiva

Formada por las siguientes Comisiones:



Estructura organizativa de la SER

[Carta del presidente de la SER](#)

La SER: Misión, visión y valores.
Estructura organizativa

Comisiones

[Ayuda a la Investigación](#)

[Guías de Práctica Clínica y Recomendaciones](#)

[Programas Científicos](#)

[Publicaciones y Ayudas](#)

[Fomento de la Investigación](#)

[Educación y Formación](#)

[Relaciones Internacionales](#)

[Comunicación, Pacientes, RSC y TIC](#)

[Grupos de Trabajo y Grupos de Especial Interés](#)

[Medicina Privada y Servicios al Socio](#)

[Declaraciones de Interés](#)

[Finanzas](#)



Unidad de Gestión (organigrama)

Carta del presidente de la SER

La SER: Misión, visión y valores.
Estructura organizativa

Comisiones

Ayuda a la Investigación

Guías de Práctica Clínica y
Recomendaciones

Programas Científicos

Publicaciones
y Ayudas

Fomento de la Investigación

Educación y Formación

Relaciones Internacionales

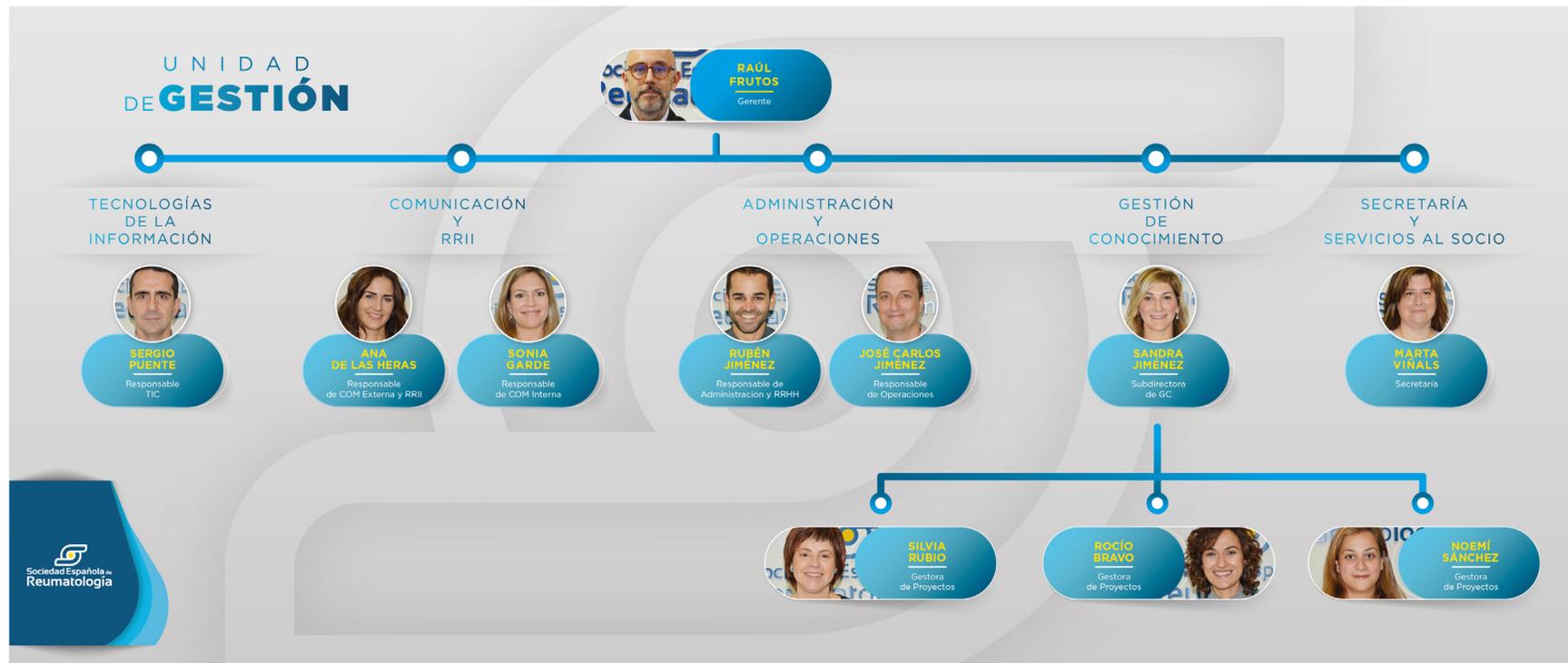
Comunicación, Pacientes, RSC y TIC

Grupos de Trabajo y Grupos de
Especial Interés

Medicina Privada
y Servicios al Socio

Declaraciones de Interés

Finanzas



[Carta del presidente de la SER](#)

La SER: Misión, visión y valores.
Estructura organizativa

Comisiones

[Ayuda a la Investigación](#)

[Guías de Práctica Clínica y Recomendaciones](#)

[Programas Científicos](#)

[Publicaciones y Ayudas](#)

[Fomento de la Investigación](#)

[Educación y Formación](#)

[Relaciones Internacionales](#)

[Comunicación, Pacientes, RSC y TIC](#)

[Grupos de Trabajo y Grupos de Especial Interés](#)

[Medicina Privada y Servicios al Socio](#)

[Declaraciones de Interés](#)

[Finanzas](#)

Unidad de Investigación (organigrama)



[Carta del presidente de la SER](#)

[La SER: Misión, visión y valores.](#)
[Estructura organizativa](#)

Comisiones

Ayuda a la Investigación

[Guías de Práctica Clínica y
Recomendaciones](#)

[Programas Científicos](#)

[Publicaciones
y Ayudas](#)

[Fomento de la Investigación](#)

[Educación y Formación](#)

[Relaciones Internacionales](#)

[Comunicación, Pacientes, RSC y TIC](#)

[Grupos de Trabajo y Grupos de
Especial Interés](#)

[Medicina Privada
y Servicios al Socio](#)

[Declaraciones de Interés](#)

[Finanzas](#)

Comisión de Ayuda a la Investigación

■ Coordinadores:

Dr. Alejandro Balsa Criado

Dr. Ricardo Blanco Alonso

Dr. Héctor Corominas i Macías

Dr. Juan J. Gómez-Reino Carnota

Dra. Lucía Silva Fernández

Dra. M^a Luz García Vivar

Dr. José M^a Álvaro-Gracia Álvaro



[Carta del presidente de la SER](#)

[La SER: Misión, visión y valores.](#)
[Estructura organizativa](#)

Comisiones

Ayuda a la Investigación

[Guías de Práctica Clínica y Recomendaciones](#)

[Programas Científicos](#)

[Publicaciones y Ayudas](#)

[Fomento de la Investigación](#)

[Educación y Formación](#)

[Relaciones Internacionales](#)

[Comunicación, Pacientes, RSC y TIC](#)

[Grupos de Trabajo y Grupos de Especial Interés](#)


[Medicina Privada y Servicios al Socio](#)

[Declaraciones de Interés](#)

[Finanzas](#)

Comisión de Ayuda a la Investigación

Nuestra sociedad científica tiene, entre una de sus funciones fundamentales, el apoyo a la investigación, para ello cuenta con una Unidad de Investigación (UI) cuya misión es promover la calidad en la investigación en Reumatología realizando las siguientes actividades: diseño, puesta en marcha y ejecución de proyectos de investigación, con la posterior difusión de resultados; desarrollo de Guías de Práctica Clínica y Documentos de Recomendaciones basados en evidencia científica; formación en metodología de investigación y epidemiología; evaluación de proyectos externos que solicitan la garantía metodológica de la SER, gestión del servicio de documentación y asesoría bibliográfica y del catálogo C17 de revistas incluidos en la biblioteca virtual Jaime Rotés Querol (BVJRQ) y la promoción y divulgación de trabajos doctorales de investigación.



Las principales actividades llevadas a cabo en la UI se centran en estas áreas:

GPC y Recomendaciones



Proyectos de investigación



Registros de Pacientes



Asesorías y Rotaciones



CRO



[Carta del presidente de la SER](#)

[La SER: Misión, visión y valores.](#)
[Estructura organizativa](#)

[Comisiones](#)

Ayuda a la Investigación

[Guías de Práctica Clínica y
Recomendaciones](#)

[Programas Científicos](#)

[Publicaciones
y Ayudas](#)

[Fomento de la Investigación](#)

[Educación y Formación](#)

[Relaciones Internacionales](#)

[Comunicación, Pacientes, RSC y TIC](#)

[Grupos de Trabajo y Grupos de
Especial Interés](#)

[Medicina Privada
y Servicios al Socio](#)

[Declaraciones de Interés](#)

[Finanzas](#)

1. Proyectos de Investigación

Además de fomentar y apoyar la producción científica de los socios, hay determinados proyectos que por su carácter estratégico y por su envergadura se denominan "Proyectos SER". En concreto, durante 2019 y 2020 han estado activos los siguientes Proyectos SER:

1.1. Proyectos en fase de inicio



AR EPIDSER: Criterios de cribado de AR-Enfermedad Pulmonar Intersticial

- **Comité Científico:** Dr. Javier Narváez, Santos Castañeda (SER) y Claudia Valenzuela y Myrian Aburto (SEPAR).
- **Coordinador científico:** Daniel Seoane Mato.

Patrocinador:

BMS.

Objetivos:

- Elaborar unos criterios de cribado de EPI en pacientes con AR para su uso en consultas de Reumatología.
- Elaborar unos criterios de cribado de AR en pacientes con EPI para su uso en consultas de Neumología.

Diseño:

Revisión sistemática y consenso mediante método Delphi a 2 rondas.

Actividades de AR EPIDSER:

En fase de elaboración de las revisiones sistemáticas.



JUVENSER: Registro de pacientes adultos jóvenes con diagnóstico de Artritis Idiopática Juvenil.

- **Investigadores principales:** Dra. Sagrario Bustabad y Dr. Juan José Bethencourt.
- **Comité Científico:** Dra. M^a Luz Gamir, Dr. Juan Carlos López Robledillo, Dr. Jordi Antón y Dra. Alina Boteanu.
- **Coordinador científico:** Carlos Sánchez Piedra.

Patrocinadores:

Sanofi y SER.

Objetivos:

- **Objetivo principal:** describir las características sociodemográficas, clínicas y la actividad de la enfermedad de pacientes con AIJ que alcanzan su etapa de transición a la vida adulta.
- **Objetivos secundarios:** determinar el uso de los distintos fármacos (AINES, DMARDs, biológicos) utilizados en pacientes con AIJ y evaluar la reclasificación diagnóstica en la edad adulta (Oliveira-Ramos F, et al. RMD Open 2016;2)

Diseño:

Estudio longitudinal prospectivo multicéntrico.

Actividades de JUVENSER:

En fase de firmas de contratos con Gerencias Hospitalarias.

[Carta del presidente de la SER](#)

[La SER: Misión, visión y valores.](#)
[Estructura organizativa](#)

[Comisiones](#)

[Ayuda a la Investigación](#)

[Guías de Práctica Clínica y
Recomendaciones](#)

[Programas Científicos](#)

[Publicaciones
y Ayudas](#)

[Fomento de la Investigación](#)

[Educación y Formación](#)

[Relaciones Internacionales](#)

[Comunicación, Pacientes, RSC y TIC](#)

[Grupos de Trabajo y Grupos de
Especial Interés](#)

[Medicina Privada
y Servicios al Socio](#)

[Declaraciones de Interés](#)

[Finanzas](#)

1.2. Proyectos en fase de recogida de datos



ADHIERA: Adherencia al tratamiento en pacientes con artritis reumatoide.

■ **Investigador principal:** Dr. Alejandro Balsa Criado.

Patrocinador:

Roche.

Objetivos:

- El objetivo principal es analizar la no adherencia farmacológica en pacientes con Artritis Reumatoide (AR).
- Los objetivos secundarios son: estimar la tasa de pacientes con AR no adherentes a los fármacos en un periodo de 6 meses. Determinar los factores asociados a la no adherencia farmacológica en afectados con AR relacionados con el paciente, con la relación médico-paciente, organizacionales y con la posología y administración del fármaco.

Diseño:

Estudio prospectivo de 6 meses de seguimiento. Se llevarán a cabo dos visitas: una basal y otra a los 6 meses. La variable principal es la falta de adherencia farmacológica, medida a partir del cuestionario *Compliance Questionnaire Rheumatology* (CQR), el ratio de posesión de la medicación (RPM) y el test de Morisky-Green.

Actividades de ADHIERA:

Se ha realizado la visita basal y se ha monitorizado, durante el 2020 se va a realizar la visita de seguimiento.



AREXCELLENCE II. Calidad asistencial en el manejo clínico de la AR atendiendo a la estrategia Treat to Target (T2T)

■ **Investigador principal:** Dr. José Luis Andréu.

■ **Comité Científico:** Dr. José Andrés Román Ivorra, Dr. Héctor Corominas, Dr. José Javier Pérez Venegas.

Patrocinador:

AbbVie.

Objetivos:

- **Objetivo principal** es evaluar la atención a los pacientes con Artritis Reumatoide (AR) en las Unidades Reumatológicas de centros hospitalarios españoles.
- **Objetivos secundarios** son: evaluar la calidad asistencial de los pacientes con AR en las UR españolas tomando como referencia la estrategia T2T y otras recomendaciones internacionales para el manejo de los pacientes con AR; así como analizar la percepción del paciente con AR con la atención recibida e identificar las fortalezas y las áreas de mejora en la atención de los pacientes con AR.

Diseño:

Estudio longitudinal retrospectivo multicéntrico para la evaluación de la calidad asistencial en el manejo del paciente con AR y diseño transversal multicéntrico para evaluar la percepción del paciente con la atención recibida.

Actividades de AREXCELLENCE II:

Después de lanzar una convocatoria pública a centros, están participando 30, en algunos de los cuales ya se ha iniciado el trabajo de campo.

[Carta del presidente de la SER](#)

[La SER: Misión, visión y valores.](#)
[Estructura organizativa](#)

[Comisiones](#)

Ayuda a la Investigación

[Guías de Práctica Clínica y
Recomendaciones](#)

[Programas Científicos](#)

[Publicaciones
y Ayudas](#)

[Fomento de la Investigación](#)

[Educación y Formación](#)

[Relaciones Internacionales](#)

[Comunicación, Pacientes, RSC y TIC](#)

[Grupos de Trabajo y Grupos de
Especial Interés](#)

[Medicina Privada
y Servicios al Socio](#)

[Declaraciones de Interés](#)

[Finanzas](#)



ARTESER: Registro nacional de pacientes con arteritis de células gigantes.

- **Investigador principal:** Dr. Ricardo Blanco Alonso.
- **Comité Científico:** Dres. Miguel Ángel González-Gay, Francisco J. Narváez, Noemi Garrido, Eugenio de Miguel, Paula Estrada.
- **Coordinación científica:** Jesús Tomás Sánchez Costa.

Patrocinador: Roche.

Objetivo:

Estimar la incidencia de ACG en población española.

Diseño:

Estudio longitudinal retrospectivo observacional de pacientes diagnosticados de ACG en hospitales nacionales de diferentes niveles asistenciales.

Actividades de ARTESER:

El proyecto actualmente se encuentra en fase de recogida de datos por parte de los 26 centros participantes.



BIOBADASER: Registro español de acontecimientos adversos de terapias biológicas, biosimilares y pequeñas moléculas con diana identificable en enfermedades reumáticas (Fase III).

- **Investigador principal:** Dr. Juan J. Gómez-Reino.
- **Comité Científico:** Dr. Javier Manero, Dr. Rosa Roselló, Dr. César Hernández García (AEMPS) y Dra. Dolores Montero Corominas (AEMPS).
- **Coordinación científica:** Carlos Sánchez-Piedra.

1.2. Proyectos en fase de recogida de datos

Patrocinadores:

Abbvie, BMS, Celltrion, Gilead Galápagos, Janssen, Lilly, MSD, Novartis, Pfizer, Regeneron, Samsung Bioepis, UCB y también cuenta con el apoyo y la financiación de la Agencia Española de Medicamentos y Productos Sanitarios (AEMPS).

Objetivos:

- Identificar acontecimientos adversos relevantes que aparezcan durante el tratamiento de enfermedades reumáticas con terapias biológicas y medicamentos biosimilares, y estimar su frecuencia de aparición.
- Detectar efectos adversos inesperados.
- Identificar acontecimientos adversos relevantes que aparezcan tras la suspensión del tratamiento.
- Estimar el riesgo relativo de aparición de acontecimientos adversos con terapias biológicas en pacientes con artritis reumatoide frente a pacientes no expuestos a estos tratamientos.
- Identificar factores de riesgo de padecer reacciones adversas con estos tratamientos.
- Determinar la efectividad de los fármacos biológicos en práctica clínica diaria.
- Evaluar, en condiciones no experimentales, el tiempo transcurrido hasta la suspensión de terapias biológicas en pacientes con patología reumática, así como los motivos que llevan a dicha interrupción.

Diseño:

Estudio prospectivo de seguimiento de acontecimientos adversos y seguridad en tratamientos biológicos y biosimilares en pacientes con enfermedades reumatológicas.

Actividades de BIOBADASER:

- **Fase 3.0.** Quinto año de trabajo de campo con la participación de 28 hospitales. Se han reclutado más de 6.500 pacientes, con el objetivo de llegar a los 8.000 en 2020.

[Carta del presidente de la SER](#)

[La SER: Misión, visión y valores.](#)
[Estructura organizativa](#)

Comisiones

Ayuda a la Investigación

[Guías de Práctica Clínica y Recomendaciones](#)

[Programas Científicos](#)

[Publicaciones y Ayudas](#)

[Fomento de la Investigación](#)

[Educación y Formación](#)

[Relaciones Internacionales](#)

[Comunicación, Pacientes, RSC y TIC](#)

[Grupos de Trabajo y Grupos de Especial Interés](#)

[Medicina Privada y Servicios al Socio](#)

[Declaraciones de Interés](#)

[Finanzas](#)

- Proyectos colaborativos internacionales en los que hemos participado.
 - Eurospa: Hemos participado con datos en el estudio 6 de esta colaboración internacional.
 - Proyecto OMOP (Financiado por FOREUM) en el que participamos con otros registros europeos. Se ha hecho una primera fase piloto para el mapeo de una parte restringida (comorbilidades) de la base de datos.
 - Colaboración con Anaxomics.
 - TOCERRA pasa a ser EURO-JAK, un estudio colaborativo internacional, coordinador desde Suiza, y basado en el grupo de investigadores de TOCERRA, pero ahora centrado en inhibidores de JAK. Primer envío de datos efectuado en septiembre.

Publicaciones:

- Hernandez MV, Sanchez-Piedra C, Garcia-Magallon B, Cuende E, Manero J, Campos-Fernandez C, Martin-Domenech R, Del Pino-Montes J, Manrique S, Castro-Villegas MC, Ruiz-Montesinos D, Sanchez-Alonso F, Diaz-Gonzalez F, Cea-Calvo L, Gómez-Reino JJ; BIOBADASER Study Group. Factors associated with long-term retention of treatment with golimumab in a real-world setting: an analysis of the Spanish BIOBADASER registry. *Rheumatol Int.* 2018 Oct 24.
- Bethencourt Baute JJ, Sanchez-Piedra C, Ruiz-Montesinos D, Medrano San Ildelfonso M, Rodriguez-Lozano C, Perez-Pampin E, Ortiz A, Manrique S, Roselló R, Hernandez V, Campos C, Sellas A, Sifuentes-Giraldo WA, Garcia-González J, Sanchez-Alonso F, Díaz-González F, Gómez-Reino JJ, Bustabad Reyes S; BIOBADASER study group. Persistence and adverse events of biological treatment in adult patients with juvenile idiopathic arthritis: results from BIOBADASER. *Arthritis Res Ther.* 2018 Oct 10;20(1):227.
- Sanchez-Piedra C, Hernández Miguel MV, Manero J, Roselló R, Sánchez-Costa JT, Rodríguez-Lozano C, Campos C, Cuende E, Fernández-Lopez JC, Bustabad S, Martín Domenech R, Pérez-Pampin E, Del Pino-Montes J, Millan-Arcineas AM, Díaz-González F, Gómez-Reino JJ; en representación del Grupo de trabajo BIOBADASER Fase III. Objectives and methodology of BIOBADASER phase iii. *Reumatol Clin.* 2017 Sep 18. pii: S1699-258X(17)30225-5.
- García-Doval I, Hernández MV, Vanaclocha F, Sellas A, de la Cueva P, Montero D; BIOBADADERM and BIOBADASER study groups. Should tumour necrosis factor antagonist safety information be applied from patients with rheumatoid arthritis to psoriasis? Rates of serious adverse events in the prospective rheumatoid arthritis BIOBADASER and psoriasis BIOBADADERM cohorts. *Br J Dermatol.* 2017 Mar;176(3):643-649.
- Iannone F, Courvoisier DS, Gottenberg JE, Hernandez MV, Lie E, Canhão H, Pavelka K, Hetland ML, Turesson C, Mariette X, Choquette D, Finckh A. Body mass does not impact the clinical response to intravenous abatacept in patients with rheumatoid arthritis. Analysis from the "pan-European registry collaboration for abatacept (PANABA). *Clin Rheumatol.* 2016 Dec 14.
- Chatzidionysiou K, Lie E, Nasonov E, Lukina G, Hetland ML, Tarp U, Ancuta I, Pavelka K, Nordström DC, Gabay C, Canhão H, Tomsic M, van Riel PL, Gomez-Reino J, Kvien TK, van Vollenhoven RF. Effectiveness of two different doses of rituximab for the treatment of rheumatoid arthritis in an international cohort: data from the CERERRA collaboration. *Arthritis Res Ther.* 2016; 18: 144.
- García-Doval I, Hernández MV, Vanaclocha F, Sellas A, de la Cueva P, Montero D; BIOBADADERM and BIOBADASER study groups. Should tumour necrosis factor antagonist safety information be applied from patients with rheumatoid arthritis to psoriasis? Rates of serious adverse events in the prospective rheumatoid arthritis BIOBADASER and psoriasis BIOBADADERM cohorts. *Br J Dermatol.* 2016 Jun 3. doi: 10.1111/bjd.14776.
- Gottenberg JE, Courvoisier DS, Hernandez MV, Iannone F, Lie E, Canhão H, Pavelka K, Hetland ML, Turesson C, Mariette X, Finckh A. Association of Rheumatoid Factor and Anti-Citrullinated Protein Antibody Positivity With Better Effectiveness of Abatacept: Results From the Pan-European Registry Analysis. *Arthritis Rheumatol.* 2016; 68: 1346-52.
- Courvoisier DS, Alpizar-Rodriguez D, Gottenberg JE, Hernandez MV, Iannone F, Lie E, Santos MJ, Pavelka K, Turesson C, Mariette X, Choquette D, Hetland ML, Finckh A. Rheumatoid Arthritis Patients after Initiation of a New Biologic Agent: Trajectories of Disease Activity in a Large Multinational Cohort Study. *EBioMedicine.* 2016; 11: 302-6.

1.2. Proyectos en fase de recogida de datos

va P, Montero D; BIOBADADERM and BIOBADASER study groups. Should tumour necrosis factor antagonist safety information be applied from patients with rheumatoid arthritis to psoriasis? Rates of serious adverse events in the prospective rheumatoid arthritis BIOBADASER and psoriasis BIOBADADERM cohorts. *Br J Dermatol.* 2017 Mar;176(3):643-649.

- Iannone F, Courvoisier DS, Gottenberg JE, Hernandez MV, Lie E, Canhão H, Pavelka K, Hetland ML, Turesson C, Mariette X, Choquette D, Finckh A. Body mass does not impact the clinical response to intravenous abatacept in patients with rheumatoid arthritis. Analysis from the "pan-European registry collaboration for abatacept (PANABA). *Clin Rheumatol.* 2016 Dec 14.
- Chatzidionysiou K, Lie E, Nasonov E, Lukina G, Hetland ML, Tarp U, Ancuta I, Pavelka K, Nordström DC, Gabay C, Canhão H, Tomsic M, van Riel PL, Gomez-Reino J, Kvien TK, van Vollenhoven RF. Effectiveness of two different doses of rituximab for the treatment of rheumatoid arthritis in an international cohort: data from the CERERRA collaboration. *Arthritis Res Ther.* 2016; 18: 144.
- García-Doval I, Hernández MV, Vanaclocha F, Sellas A, de la Cueva P, Montero D; BIOBADADERM and BIOBADASER study groups. Should tumour necrosis factor antagonist safety information be applied from patients with rheumatoid arthritis to psoriasis? Rates of serious adverse events in the prospective rheumatoid arthritis BIOBADASER and psoriasis BIOBADADERM cohorts. *Br J Dermatol.* 2016 Jun 3. doi: 10.1111/bjd.14776.
- Gottenberg JE, Courvoisier DS, Hernandez MV, Iannone F, Lie E, Canhão H, Pavelka K, Hetland ML, Turesson C, Mariette X, Finckh A. Association of Rheumatoid Factor and Anti-Citrullinated Protein Antibody Positivity With Better Effectiveness of Abatacept: Results From the Pan-European Registry Analysis. *Arthritis Rheumatol.* 2016; 68: 1346-52.
- Courvoisier DS, Alpizar-Rodriguez D, Gottenberg JE, Hernandez MV, Iannone F, Lie E, Santos MJ, Pavelka K, Turesson C, Mariette X, Choquette D, Hetland ML, Finckh A. Rheumatoid Arthritis Patients after Initiation of a New Biologic Agent: Trajectories of Disease Activity in a Large Multinational Cohort Study. *EBioMedicine.* 2016; 11: 302-6.

[Carta del presidente de la SER](#)

[La SER: Misión, visión y valores.](#)
[Estructura organizativa](#)

[Comisiones](#)

Ayuda a la Investigación

[Guías de Práctica Clínica y Recomendaciones](#)

[Programas Científicos](#)

[Publicaciones y Ayudas](#)

[Fomento de la Investigación](#)

[Educación y Formación](#)

[Relaciones Internacionales](#)

[Comunicación, Pacientes, RSC y TIC](#)

[Grupos de Trabajo y Grupos de Especial Interés](#)

[Medicina Privada y Servicios al Socio](#)

[Declaraciones de Interés](#)

[Finanzas](#)

- Gabay C, Riek M, Hetland ML, Hauge EM, Pavelka K, Tomšič M, Canhao H, Chatzidionysiou K, Lukina G, Nordström DC, Lie E, Ancuta I, Hernández MV, van Riel PL, van Vollenhoven R, Kvien TK.
- Effectiveness of tocilizumab with and without synthetic disease-modifying antirheumatic drugs in rheumatoid arthritis: results from a European collaborative study. *Ann Rheum Dis.* 2016; 75: 1336-42.
- Finckh A, Neto D, Iannone F, Loza E, Lie E, van Riel P, Hetland ML, Pavelka K, Gottenberg JE, Canhão H, Mariette X, Turesson C. The impact of patient heterogeneity and socioeconomic factors on abatacept retention in rheumatoid arthritis across nine European countries. *RMD Open.* 2015 Apr 30; 1(1): e000040.
- Carmona L, de la Vega M, Ranza R, Casado G, Tifton DC, Descalzo MÁ, Gómez-Reino J. BIOBADASER, BIOBADAMERICA, and BIOBADADERM: safety registers sharing commonalities across diseases and countries. *Clin Exp Rheumatol.* 2014; 32 (5 Suppl 85): S-163-7.



BIOBADAMÉRICA: Colaboración para la cesión de uso de la plataforma del BIOBADASER a los países de Iberoamérica y explotación de datos conjuntos. En 2020 han colaborado Argentina, Colombia, México, Uruguay y Paraguay.



CARMA: Estudio sobre el riesgo cardiovascular en los pacientes con enfermedades reumáticas inflamatorias crónicas.

- **Investigador principal:** Dr. Miguel A. González-Gay.
- **Comité Científico:** Dr. Carlos González Juanatey, Dr. Santos Castañeda y Dra. Carmen García Gómez.
- **Coordinación científica:** María Auxiliadora Martín Martínez.

Patrocinador:

Abbvie.

Objetivo principal:

El propósito de este estudio es describir el perfil de riesgo cardiovascular en tres enfermedades reumáticas inflamatorias crónicas y comprobar si la puntuación de riesgo CV clásico medido a través de SCORE debe aplicarse con o sin modificaciones para guiar las decisiones terapéuticas en estos pacientes.

Diseño:

Estudio de cohortes prospectivo a 10 años de seguimiento.

Actividades de CARMA:

Durante todo el año se ha continuado con la visita de seguimiento a los 7,5 años de los pacientes activos. Además, ha continuado la difusión de resultados de las visitas previas.

Publicaciones:

- Association of apolipoprotein B/apolipoprotein A1 ratio and cardiovascular events in rheumatoid arthritis: results of the CARMA study. Zegarra-Mondragón S, López-González R, Martín-Martínez MA, García-Gómez C, Sánchez-Alonso F, González-Juanatey C, Manrique Arijia S, Bonilla Hernán G, Martínez Pardo S, Ruibal Escribano A, Pagán García E, Delgado Frías E, Rivera Redondo J, Delgado Sánchez M, Rodríguez Cambrón AB, Moreno Ramos MJ, Rodríguez Montero SA, Navío Marco MT, Morcillo Valle M, García González J, Bachiller Corral J, Llorca J, Castañeda S, González-Gay MÁ; CARMA Project Collaborative Group. *Clin Exp Rheumatol.* 2019 Oct 30. [Epub ahead of print].
- Impact of Comorbidity on Physical Function in Patients with Ankylosing Spondylitis and Psoriatic Arthritis Attending Rheumatology Clinics. Results from the CARdiovascular in rheuMATology (CARMA) study. Fernández-Carballido C, Martín-Martínez MA, García-Gómez C, Castañeda S, González-Juanatey C, Sánchez-Alonso F, de Vicuña RG, Erasquin-Arruabarrena C, López-Longo J, Sánchez MD, Corrales A, Quesada-Masachs E, Chamizo E, Barbadillo C, Bachiller-Corral J, Cobo-Ibañez T, Turrión A, Giner E, Llorca J, González-Gay MA; CARMA Project Collaborative Group. *Arthritis Care Res (Hoboken).* 2019 Apr 29. doi: 10.1002/acr.23910. [Epub ahead of print].

[Carta del presidente de la SER](#)

[La SER: Misión, visión y valores.](#)
[Estructura organizativa](#)

[Comisiones](#)

Ayuda a la Investigación

[Guías de Práctica Clínica y
Recomendaciones](#)

[Programas Científicos](#)

[Publicaciones
y Ayudas](#)

[Fomento de la Investigación](#)

[Educación y Formación](#)

[Relaciones Internacionales](#)

[Comunicación, Pacientes, RSC y TIC](#)

[Grupos de Trabajo y Grupos de
Especial Interés](#)

[Medicina Privada
y Servicios al Socio](#)

[Declaraciones de Interés](#)

[Finanzas](#)

- Hyperlipoprotein(a) in patients with spondyloarthritis: results of the Cardiovascular in Rheumatology (CARMA) project. García-Gómez C, Martín-Martínez MA, Fernández-Carballido C, Castañeda S, González-Juanatey C, Sanchez-Alonso F, González-Fernández MJ, Sanmartí R, García-Vadillo JA, Fernández-Gutiérrez B, García-Arias M, Manero FJ, Senabre JM, Rueda-Cid A, Ros-Expósito S, Pina-Salvador JM, Erra-Durán A, Möller-Parera I, Llorca J, González-Gay MA; CARMA Project Collaborative Group. Clin Exp Rheumatol. 2019 Feb 15.
- Martín-Martínez MA, Castañeda S, González-Juanatey C, Sánchez-Alonso F, García-Gómez C, López-González R5, Babío-Herrera J, Juan-Mas A, Moreno-Gil MP, Sánchez-González CO, Romera-Baurés M, Pinto-Tasende JA, Tornero-Molina J, Fábregas-Canales D, Llorca J, González-Gay MA; CARMA Project Collaborative Group. Incidence of first cardiovascular event in Spanish patients with inflammatory rheumatic diseases: prospective data from the CARMA project. Clin Exp Rheumatol. 2019 Jan 3.
- García-Gómez C, Martín-Martínez MA, Castañeda S, Sánchez-Alonso F, Uriarte-Ecenarro M, González-Juanatey C, Romera-Baures M, Santos-Rey J, Pinto-Tasende JA, Quesada-Masachs E, Tornero-Molina J, Martínez-González O, Cobo-Ibáñez J, Chamizo-Carmona E, Manrique-Arja S, Fábregas-Canales L, Díaz-González F, Llorca J, CARMA Project Collaborative Group, Gonzalez-Gay MA. Lipoprotein (a) concentrations in rheumatoid arthritis on biologic therapy: results from the cardiovascular in rheumatology [CARMA] study project. J Clin Lipidol. 2017 May - Jun;11(3):749-756.e3. doi: 10.1016/j.jacl.2017.02.018. Epub 2017 Mar 16.
- Ana Urruticoechea-Arana, María A. Martín-Martínez, Santos Castañeda, Carlos A. Sanchez Piedra, Carlos González-Juanatey, Javier Llorca, Federico Díaz-Gonzalez, Miguel A. González-Gay, et al. Vitamin D deficiency in chronic inflammatory rheumatic diseases: results of the cardiovascular in rheumatology [CARMA] study. Arthritis Res Ther. 2015; 17(1): 211.
- Castañeda S, Martín-Martínez MA, González-Juanatey C, Llorca J, García-Yébenes MJ, Pérez-Vicente S, et al. Cardiovascular morbidity and associated risk factors in Spanish patients with chronic inflammatory rheumatic diseases attending rheumatology clinics: Baseline data of the CARMA Project. Semin Arthritis Rheum. 2015 Jun;44(6):618-26



Myo-Spain: Registro de pacientes con miopatía inflamatoria idiopática de España

- **Investigadora principal:** Dra. Tatiana Cobo Ibáñez.
- **Comité Científico:** Dr. Iván Castellví Barranco, Dra. Fredeswinda Romero Bueno y Dr. Ernesto Trallero Araguás.
- **Supervisión:** Carlos Sánchez Piedra.

Patrocinadores:

Kern, Nordic y SER.

Colaboradores:

Sandoz y BMS.

Objetivo:

Describir y caracterizar a los pacientes con miopatía inflamatoria de origen autoinmune en seguimiento en consultas de reumatología españolas.

Diseño:

Estudio longitudinal prospectivo de dos años de seguimiento.

Actividades MYO-SPAIN:

Ha comenzado el trabajo de campo. Actualmente hay más de 120 pacientes incluidos en la plataforma del estudio, y se está trabajando en la monitorización on-line.

[Carta del presidente de la SER](#)

[La SER: Misión, visión y valores.](#)
[Estructura organizativa](#)

[Comisiones](#)

Ayuda a la Investigación

[Guías de Práctica Clínica y Recomendaciones](#)

[Programas Científicos](#)

[Publicaciones y Ayudas](#)

[Fomento de la Investigación](#)

[Educación y Formación](#)

[Relaciones Internacionales](#)

[Comunicación, Pacientes, RSC y TIC](#)

[Grupos de Trabajo y Grupos de Especial Interés](#)

[Medicina Privada y Servicios al Socio](#)

[Declaraciones de Interés](#)

[Finanzas](#)



Adaptación-Qualisex. Estudio de adaptación del cuestionario QUALISEX para pacientes con artritis reumatoide en España.

- **Investigadora principal:** Dra. Montserrat Romera Baurés.
- **Comité Científico:** Dr. Benjamín Fernández Gutiérrez, Dr. Miguel A. Caracuel Ruiz, Dr. Jaime Calvo Alén y Dr. Juan José Alegre Sancho.
- **Coordinación científica:** Daniel Seoane Mato.

Patrocinador: *Sanofi.*

Objetivo:

Adaptar el cuestionario Qualisex para su uso en pacientes españoles con AR (traducción, evaluación de la validez y de la fiabilidad).

Diseño:

Estudio multicéntrico transversal para evaluar la validez, con un componente longitudinal para el estudio de la fiabilidad. El tamaño muestral será de 125 pacientes y participan 5 centros.

Actividades adaptación-Qualisex:

Finalizada la inclusión de pacientes y la monitorización. Iniciando el análisis estadístico.



RELESSER PROS: Estudio prospectivo de pacientes seleccionados del estudio RELESSER.

- **Investigador principal:** Dr. Iñigo Rúa-Figueroa y Dr. José María Pego Reigosa.
- **Comité Científico:** Dres. Javier López Longo, Jaime Calvo Alén, María Galindo Izquierdo y Antonio Fernández Nebro.

1.2. Proyectos en fase de recogida de datos

- **Coordinación científica:** Jesús Tomás Sánchez Costa.

Patrocinadores:

GSK y Lilly.

Objetivo principal:

Conocer la evolución del LES en relación a la aparición de nuevas comorbilidades, manifestaciones de daño acumulado, número de ingresos hospitalarios y deterioro de la CVRS, así como los factores asociados a una evolución desfavorable, en tres subcohortes de pacientes revisados en RELESSER-TRANS: pacientes con LES de inicio (menos de 18 meses de evolución), pacientes con LES incompleto (sólo cumplen 3 criterios ACR) y pacientes con LES clínicamente quiescente y serológicamente activos.

Diseño:

Estudio observacional, longitudinal, prospectivo y multicéntrico de pacientes con LES seleccionados de proyecto RELESSER T.

Actividades RELESSER PROS:

El proyecto se encuentra realizando e incluyendo la quinta visita de seguimiento, hay 1.073 pacientes activos de la cuarta visita y contamos con 70 pacientes nuevos del grupo de casos de reciente diagnóstico.



UVEDAI: Validación y sensibilidad al cambio de un índice de actividad inflamatoria ocular

- **Investigadora principal:** Dra. Esperanza Pato.
- **Coordinación científica:** María Auxiliadora Martín Martínez.

Patrocinador:

AbbVie.

[Carta del presidente de la SER](#)

[La SER: Misión, visión y valores.](#)
[Estructura organizativa](#)

[Comisiones](#)

Ayuda a la Investigación

[Guías de Práctica Clínica y Recomendaciones](#)

[Programas Científicos](#)

[Publicaciones y Ayudas](#)

[Fomento de la Investigación](#)

[Educación y Formación](#)

[Relaciones Internacionales](#)

[Comunicación, Pacientes, RSC y TIC](#)

[Grupos de Trabajo y Grupos de Especial Interés](#)

[Medicina Privada y Servicios al Socio](#)

[Declaraciones de Interés](#)

[Finanzas](#)

Objetivo principal:

Determinar las cualidades psicométricas del índice UVEDAI, tanto la validez de constructo y la validez de criterio, así como la capacidad para determinar cambios como respuesta al tratamiento.

Diseño:

Estudio transversal multicéntrico (validación) y longitudinal prospectivo (sensibilidad al cambio).

Actividades UVEDAI:

Finalizada la primera fase de validación con 62 pacientes y realizada la reunión de estandarización de la fase de sensibilidad al cambio.



Validación-PIIASER: Criterios de cribado de espondiloartritis en pacientes con enfermedad inflamatoria intestinal. Estudio de validez.

- **Investigador principal:** Dr. Jesús Sanz Sanz.
- **Comité Científico:** Dr. Xavier Juanola Roura, Dr. Fernando Gomo-llón García y Dr. Miguel Montoro Huguet.
- **Coordinación científica:** Daniel Seoane Mato.

Patrocinador:

MSD.

Objetivo principal:

Estimar la Se, Sp, VPP y VPN de los criterios de cribado de espondiloartritis en pacientes con enfermedad inflamatoria intestinal (definidos en el proyecto PIIASER). Evaluar la concordancia en la aplicación de los criterios clínicos de cribado de Esp en pacientes con EII entre el digestólogo y el reumatólogo (no se valorará la concordancia para el criterio radiológico ni analítico).

Diseño:

Estudio transversal observacional multicéntrico. Pacientes ≥ 18 años, con diagnóstico de EII mediante colonoscopia, sin tratamiento con anti-TNF ni diagnóstico previo de Esp. Participan 5 centros.

1.2. Proyectos en fase de recogida de datos

Actividades RELESSER PROS:

Finalizado el reclutamiento por parte de los digestólogos en febrero de 2020 con un tamaño muestral de 318 pacientes. Los reumatólogos investigadores han completado recientemente las visitas y la incorporación de la información en el CRD electrónico. Se ha iniciado el análisis estadístico.

1.3. Proyectos en fase de difusión



AREXCELLENCE I. Calidad asistencial en el manejo clínico de la AR atendiendo a la estrategia *Treat to Target* (T2T)

- **Investigador principal:** Dr. José Luis Andréu.
- **Comité Científico:** Dr. José Andrés Román Ivorra, Dr. Héctor Corominas y Dr. José Javier Pérez Venegas.
- **Coordinación científica:** M^a Auxiliadora Martín Martínez.

Patrocinador:

AbbVie.

Objetivos:

- El objetivo principal es evaluar la calidad asistencial en la atención a los pacientes con AR en las consultas externas de Reumatología de España.
- Los objetivos secundarios son: identificar y priorizar indicadores que permitan evaluar la calidad asistencial en el manejo de pacientes con AR en consultas externas de Reumatología. Detectar fortalezas y áreas de mejora en el manejo de la AR en consultas externas de Reumatología; evaluar factores asociados al nivel de calidad asistencial en el manejo de la AR en consultas externas y acreditar la calidad asistencial en el manejo de AR en consultas externas que alcancen un estándar mínimo establecido

Diseño:

Proceso de evaluación y acreditación de calidad asistencial en el

[Carta del presidente de la SER](#)

[La SER: Misión, visión y valores.](#)
[Estructura organizativa](#)

[Comisiones](#)

[Ayuda a la Investigación](#)

[Guías de Práctica Clínica y Recomendaciones](#)

[Programas Científicos](#)

[Publicaciones y Ayudas](#)

[Fomento de la Investigación](#)

[Educación y Formación](#)

[Relaciones Internacionales](#)

[Comunicación, Pacientes, RSC y TIC](#)

[Grupos de Trabajo y Grupos de Especial Interés](#)

[Medicina Privada y Servicios al Socio](#)

[Declaraciones de Interés](#)

[Finanzas](#)

que se desarrollará un sistema de clasificación jerárquico de la calidad, entendido como un proceso sistematizado para realizar una evaluación comparativa de los procesos asistenciales de las consultas de Reumatología. Estos resultados se comparan a la "práctica asistencial óptima o ideal", establecida por las guías y recomendaciones aceptadas como *gold-standard*.

Publicaciones de AREXCELLENCE I:

El proyecto se encuentra disponible para llevar a cabo explotación secundaria de datos.

- José-Luis Andréu, María Auxiliadora Martín, Héctor Corominas, José Javier Pérez-Venegas, José Andrés Román-Ivorra, Fernando Sánchez-Alonso, Ángel Gil de Miguel. Treat-to-Target Strategy in Patients with Rheumatoid Arthritis: Audit of Adherence from Real World Clinical Data. DOI: 10.1016/j.reuma.2019.10.006
- Martín-Martínez MA, Andreu-Sanchez JL, Sanchez-Alonso F, Corominas H, Perez-Venegas JJ, Roman-Ivorra JA, Alperi M, Blanco-Alonso R, Caliz R, Chamizo-Carmona E, Graña-Gil J, Hernández B, Marras C, Mazzucchelli R, Medina Luezas JA, Naranjo-Hernández A, Ortiz A, Roselló R, Sanchez-Nievas G, Sanmartí R, Vela-Casasempere P; en representación del Comité Científico del trabajo Indicador Compuesto para evaluar la calidad asistencial en el manejo de los pacientes con artritis reumatoide en las consultas externas de Reumatología. A Composite Indicator to Assess the Quality of Care in the Management of Patients With Rheumatoid Arthritis in Outpatient Rheumatology Clinics. *Reumatol Clin.* 2017 Aug 5. pii: S1699-258X(17)30177-8. doi: 10.1016/j.reuma.2017.06.017.
- Tornero-Molina J, Andreu JL, Martín MA, Corominas H, Pérez Venegas JJ, Román-Ivorra JA, Sánchez-Alonso F. Methotrexate in patients with rheumatoid arthritis in Spain: Subanalysis of the AR Excellence project. *Reumatol Clin.* 2017 Dec 19. pii: S1699-258X(17)30281-4. doi: 10.1016/j.reuma.2017.11.007.



EPISER 2016: Estudio de prevalencia de enfermedades reumáticas en población adulta en España.

■ **Investigadora principal:** Dra. Sagrario Bustabad Reyes.

■ Comité científico:

Dr. Fernando Pérez Ruiz.
Dra. Lucía Silva Fernández.
Dr. José María Pego Reigosa.
Dra. Francisca Sivera Mascaró.
Dr. Francisco Javier Blanco García.
Dr. Francisco Javier Narvárez García.
Dr. Antonio Juan Mas

■ **Coordinación científica:** Daniel Seoane Mato.

Patrocinadores:

MSD, Sanofi, Pfizer, Gebro y Celgene.

Objetivo principal:

Estimar la prevalencia en la población adulta en España de las siguientes enfermedades reumáticas: artritis reumatoide (AR), artropatía psoriásica, espondilitis anquilosante, lupus eritematoso sistémico, síndrome de Sjögren, artrosis sintomática (de rodilla, cadera, manos, columna cervical y lumbar), fractura osteoporótica clínica, fibromialgia y gota.

Publicaciones de EPISER:

El proyecto se encuentra disponible para llevar a cabo explotación secundaria de datos.

Durante el 2019 se ha trabajado en las distintas publicaciones resultantes, 5 de ellas ya han sido publicadas, 1 ha sido aceptada y 5 están pendientes de finalizar manuscrito o aceptación por revista. Además, previamente se publicó el artículo metodológico.

- Font Gayà T, Bordoy Ferrer C, Juan Mas A, Seoane-Mato D, Álvarez Reyes F, Delgado Sánchez M, Martínez Dubois C, Sánchez-Fernández SA, Marena Rojas Vargas L, García Morales PV, Olivé A, Rubio Muñoz P, Larrosa M, Navarro Ricós N, Sánchez-Piedra C, Díaz-González F, Bustabad-Reyes S. Prevalence of fibromyalgia and associated factors in Spain. *Clin Exp Rheumatol.* 2020 Jan 8. [Epub ahead of print]
- Raúl Cortés Verdú, José M. Pego-Reigosa, Daniel Seoane-Mato, Mercedes Morcillo Valle, Deseada Palma Sánchez, María J. Moreno Martínez, Marta Mayor González, Joana Atxotegi Sáenz de Buruaga, Irati Urionaguena Onaindia, Boris A. Blanco Cáceres, Lucía Silva-Fernández, Francisca Sivera, Francisco J. Blanco, Carlos Sánchez-Piedra, Federico Díaz-González, Sagrario Bustabad, on behalf of

[Carta del presidente de la SER](#)

[La SER: Misión, visión y valores.](#)
[Estructura organizativa](#)

[Comisiones](#)

Ayuda a la Investigación

[Guías de Práctica Clínica y Recomendaciones](#)

[Programas Científicos](#)

[Publicaciones y Ayudas](#)

[Fomento de la Investigación](#)

[Educación y Formación](#)

[Relaciones Internacionales](#)

[Comunicación, Pacientes, RSC y TIC](#)

[Grupos de Trabajo y Grupos de Especial Interés](#)

[Medicina Privada y Servicios al Socio](#)

[Declaraciones de Interés](#)

[Finanzas](#)

the Working Group Proyecto EPISER2016. Prevalence of systemic lupus erythematosus in Spain: higher than previously reported in other countries? *Rheumatology (Oxford)*. 2020 Jan 30. doi: 10.1093/rheumatology/kez668. [Epub ahead of print]

- Carmen Gómez-Vaquero, Dolores Fábregas-Canales, Daniel Seoane-Mato, Carlos Sánchez-Piedra, Federico Díaz-González, Sagrario Bustabad-Reyes, en nombre del Grupo de Trabajo del Proyecto EPISER2016. Valoración del riesgo de fractura en población general en España mediante el algoritmo FRAX®: Estudio EPISER2016. *Med Clin (Barc)*. 2019. doi: 10.1016/j.medcli.2019.05.042. [Epub ahead of print]
- Quilis N, Sivera F, Seoane-Mato D, Antón-Pagés F, Añez G, Medina F, Garrido L, DelVal N, Paniagua I, Ballina J, Brandy-García AM, González B, Casas L, Sánchez-Piedra C, Díaz-González F, Bustabad-Reyes S. Prevalence of ankylosing spondylitis in Spain: EPISER2016 Study. *Scand J Rheumatol*. 2019. doi: 10.1080/03009742.2019.1669704. [Epub ahead of print]
- Seoane-Mato D, Martínez Dubois C, Moreno Martínez MJ, Sánchez-Piedra C, Bustabad-Reyes S; en representación del Grupo de Trabajo del Proyecto EPISER2016. Frecuencia de consulta médica por problemas osteoarticulares en población general adulta en España. Estudio EPISER2016. *Gac Sanit*. 2019 doi: 10.1016/j.gaceta.2019.05.006. [Epub ahead of print]
- Seoane-Mato D, Sánchez-Piedra C, Silva-Fernández L, Sivera F, Blanco FJ, Pérez Ruiz F, Juan-Mas A, Pego-Reigosa JM, Narvárez J, Quilis Martí N, Cortés Verdú R, Antón-Pagés F, Quevedo Vila V, Garrido Courel L, Del Amo NDV, Paniagua Zudaire I, Añez Sturchio G, Medina Varo F, Ruiz Tudela MDM, Romero Pérez A, Ballina J, Brandy García A, Fábregas Canales D, Font Gayá T, Bordoy Ferrer C, González Álvarez B, Casas Hernández L, Álvarez Reyes F, Delgado Sánchez M, Martínez Dubois C, Sánchez-Fernández SÁ, Rojas Vargas LM, García Morales PV, Olivé A, Rubio Muñoz P, Larrosa M, Navarro Ricos N, Graell Martín E, Chamizo E, Chaves Chaparro L, Rojas Herrera S, Pons Dolset J, Polo Ostariz MÁ, Ruiz-Alejos Garrido S, Macía Villa C, Cruz Valenciano A, González Gómez ML, Morcillo Valle M, Palma Sánchez D, Moreno Martínez MJ, Mayor González M, Atxotegi Sáenz de Buruaga J, Urionagüena Onaindia I, Blanco Cáceres BA, Díaz-González F, Bustabad S. Prevalencia de enfermedades reumáticas en población adulta en España (estudio EPISER 2016). *Objetivos y metodología*. *Reumatol Clin*. 2019;15(2):90-6



REGISTRO APS: Registro español de artritis psoriásica

■ **Investigador principal:** Dr. Rubén Queiro.

■ **Comité científico:**
Dr. Jordi Gratacós
Dr. Juan D. Cañete
Dr. Xavier Juanola
Dr. Jordi Fiter

■ **Coordinación científica:** Daniel Seoane Mato.

Patrocinador:

AbbVie.

Objetivo general:

Identificar los factores pronósticos y predictivos de la evolución clínica y radiográfica en pacientes que padecen artritis psoriásica (APs) precoz (menos de 2 años de evolución desde la aparición de los primeros síntomas de la enfermedad).

Diseño:

Estudio observacional longitudinal prospectivo multicéntrico. Tamaño muestral a alcanzar de 300 pacientes. A cada paciente se le realiza 1 visita basal y 5 visitas de seguimiento (con una frecuencia anual).

Actividades REAPSER:

Se ha decidido cerrar el estudio una vez finalizada la 2ª visita de seguimiento, debido a una menor inclusión de pacientes de la prevista y por las pérdidas de seguimiento. En 2020 se va a plantear un proyecto basado en la realización de 8 manuscritos de explotaciones secundarias de datos empleando técnicas de análisis estadístico avanzado relacionadas con *Machine Learning* y *Big Data*.

Publicaciones:

El proyecto se encuentra disponible para llevar a cabo explotación secundaria de datos.

- Rubén Queiro, Ana Laiz, Daniel Seoane-Mato, Eva Galindez Agirregoikoa, Carlos Montilla, Hye Sang Park, et al. Registro Español de Artritis Psoriásica de Reciente Comienzo (estudio REAPSER). *Objetivos y metodología*. *Reumatol Clin*. 2019;15:252-7.

[Carta del presidente de la SER](#)

[La SER: Misión, visión y valores.](#)
[Estructura organizativa](#)

[Comisiones](#)

[Ayuda a la Investigación](#)

[Guías de Práctica Clínica y Recomendaciones](#)

[Programas Científicos](#)

[Publicaciones y Ayudas](#)

[Fomento de la Investigación](#)

[Educación y Formación](#)

[Relaciones Internacionales](#)

[Comunicación, Pacientes, RSC y TIC](#)

[Grupos de Trabajo y Grupos de Especial Interés](#)

[Medicina Privada y Servicios al Socio](#)

[Declaraciones de Interés](#)

[Finanzas](#)

RELESSER TRANS: Registro nacional sobre pacientes con Lupus Eritematoso Sistémico atendidos en los servicios de Reumatología.

■ **Investigadores principales:** Dr. Iñigo Rúa-Figueroa y Dr. José María Pego Reigosa.

■ **Comité científico:**

Dr. Javier Lopez Longo

Dr. Jaime Calvo Alén

Dra. María Galindo Izquierdo

■ **Coordinación científica:** Jesús Tomás Sánchez Costa.

Patrocinadores: GSK, Novartis, Roche y UCB.

Objetivo:

Describir y caracterizar a los pacientes con LES de los servicios de reumatología de nuestro país, para estimar la prevalencia puntual y acumulada de sus características clínicas, evaluar la actividad puntual, gravedad y el daño acumulado mediante índices validados, y examinar la asociación a comorbilidades.

Diseño:

Estudio descriptivo longitudinal multicéntrico de pacientes con LES.

Publicaciones RELESSER:

El proyecto se encuentra disponible para llevar a cabo explotación secundaria de datos.

- Rúa-Figueroa Fernández de Larrinoa I, Pego-Reigosa JM; en representación de los investigadores del proyecto RELESSER y del grupo EAS-SER; Investigadores del registro RELESSER en su fase transversal. Contributions of the lupus register of the Spanish Society of Rheumatology (RELESSER) to the knowledge of systemic lupus erythematosus in Spain [published online ahead of print, 2020 Mar 20]. *Reumatol Clin.* 2020; S1699-258X(20)30021-8.
- B Hernández Cruz, F Alonso, J Calvo Alén, J M Pego-Reigosa, F J López-Longo, M Galindo-Izquierdo, A Olivé, E Tomero, L Horcada, E Uriarte, C Erasquin, A Sánchez-Atrio, C Montilla, G Santos Soler,

1.3. Proyectos en fase de difusión

A Fernández-Nebro, R Blanco, M Rodríguez-Gómez, P Vela, M Freire, E Díez-Álvarez, A L Boteanu, J Narváez, V Martínez Taboada, E Ruiz-Lucea Fernández-Berrizbeitia, J Á Hernández-Beriain, M Gantes, J J Pérez-Venegas, M Ibáñez-Barceló, Á Pecondón-Español, C Marras, G Bonilla, I Castellví, M Moreno, E Raya, V E Quevedo Vila, T Vázquez, J Ibáñez Ruán, S Muñoz, Í Rúa-Figueroa. Differences in Clinical Manifestations and Increased Severity of Systemic Lupus Erythematosus Between Two Groups of Hispanics: European Caucasians Versus Latin American Mestizos (Data From the RELESSER Registry). *Lupus*, 29 (1), 27-36 Jan 2020

- Natalia Mena-Vázquez, Antonio Fernández-Nebro, José María Pego-Reigosa, María Galindo, Ana Melissa-Anzola, Esther Uriarte-Isacelay, Alejandro Olivé-Marqués, Elena Aurrecochea, Mercedes Freire, Eva Tomero, María Jesús García-Villanueva, Claudia Stoye, Esteban Salas-Heredia, Jose Antonio Bernal-Vidal, Eva Salgado, Ricardo Blanco, Francisco Javier Novoa, Mónica Ibáñez-Barcelo, Vicente Torrente-Segarra, Javier Narvaez, Joan Calvet, Clara Moriano Morales, Tomas Ramon Vazquez-Rodriguez, Paloma Garcia de la Peña, Cristina Bohórquez, José Luis Andreu-Sánchez, Tatiana Cobo-Ibañez, Gema Bonilla, Nuria Lozano-Rivas, Carlos Montilla, Francisco Javier Toyos, Jose Luis Marengo De la Fuente, Lorena Expósito, María Esther Ruiz-Lucea, Elia Vals, Javier Manero-Ruiz, Jose A Bernal-Vidal, Iñigo Rúa-Figueroa. Hydroxychloroquine Is Associated With a Lower Risk of Polyautoimmunity: Data From the RELESSER Registry. *Rheumatology (Oxford)* 2019 Dec 6[Online ahead of print].
- Cobo-Ibañez T, Urruticochea-Arana A, Rúa-Figueroa I, Martín-Martínez MA, Ovalles-Bonilla JG, Galindo M, Calvo-Alén J, Olivé A, Fernández-Nebro A, Menor-Almagro R, Tomero E, Horcada L, Uriarte-Itzazelaia E, Martínez-Taboada VM, Andreu JL, Boteanu A, Narváez J, Bohorquez C, Montilla C, Santos G, Hernández-Cruz B, Vela P, Salgado E, Freire M, Hernández-Beriain JA, Díez-Álvarez E, Expósito L, Fernández-Berrizbeitia O, Velloso-Feijoo ML, Ibáñez-Barceló M, Lozano-Rivas N, Bonilla G, Moreno M, Raya E, Quevedo-Vila VE, Vázquez-Rodríguez TR, Ibáñez-Ruan J, Muñoz-Fernández S, Sánchez-Alonso F, Pego-Reigosa JM. Hormonal dependence and cancer in Systemic Lupus Erythematosus. *Arthritis Care Res (Hoboken)*. 2019 Sep 17. doi: 10.1002/acr.24068. [Epub ahead of print]
- Tejera Segura, Rúa-Figueroa I, Pego-Reigosa JM, Del Campo V, Win-

[Carta del presidente de la SER](#)

[La SER: Misión, visión y valores.](#)
[Estructura organizativa](#)

Comisiones

Ayuda a la Investigación

[Guías de Práctica Clínica y
Recomendaciones](#)

[Programas Científicos](#)

[Publicaciones
y Ayudas](#)

[Fomento de la Investigación](#)

[Educación y Formación](#)

[Relaciones Internacionales](#)

[Comunicación, Pacientes, RSC y TIC](#)

[Grupos de Trabajo y Grupos de
Especial Interés](#)

[Medicina Privada
y Servicios al Socio](#)

[Declaraciones de Interés](#)

[Finanzas](#)

cup C, Isenberg D, Rahman A. Can we validate a clinical score to predict the risk of severe infection in patients with systemic lupus erythematosus? A longitudinal retrospective study in a British Cohort. *BMJ Open*. 2019 Jun 14;9(6):e028697. doi: 10.1136/bmjopen-2018-028697.

- Rúa-Figueroa I, López-Longo F, Del Campo V, Galindo-Izquierdo M, Uriarte E, Torre-Cisneros J, Vela P, Tomero E, Narváez J, Olivé A, Freire M, Salgado E, Andreu JL, Martínez-Taboada V, Calvo-Alén J, Hernández-Cruz B, Raya E, Quevedo V, Expósito Pérez L, Fernández-Nebro A, Ibañez M, Pascual ÉV, Rúa-Figueroa D, Naranjo A, Pego-Reigosa JM. Bacteremia in systemic lupus erythematosus patients from RELESSER: risk factors, clinical and microbiological characteristics and outcomes. *J Rheumatol*. 2019 Apr 15. pii: jrheum.180882. doi: 10.3899/jrheum.180882. [Epub ahead of print]
- Narváez J, Borrell H, Sánchez-Alonso F, Rúa-Figueroa I, López-Longo FJ, Galindo-Izquierdo M, Calvo-Alén J, Fernández-Nebro A, Olivé A, Andreu JL, Martínez-Taboada V, Nolla JM, Pego-Reigosa JM; RELESSER Study Group. Primary respiratory disease in patients with systemic lupus erythematosus: data from the Spanish rheumatology society lupus registry (RELESSER) cohort. *Arthritis Res Ther*. 2018 Dec 19;20(1):280. doi: 10.1186/s13075-018-1776-8.
- Torrente-Segarra V, Marras C, Pego-Reigosa JM, Montilla C, Fernández-Berrizbeitia O, Sánchez-Atrio A, Salgado E, Lopez-Longo FJ, Balboa-Barreiro V, Blanco R, Mouriño-Rodríguez C, Galindo-Izquierdo M, De Uña-Álvarez J, Hernández-Beriain JA, Calvo-Alén J, Andreu JL, Gantes M, Pecondon-Español A, Díez-Álvarez E, Bonilla G, Hernandez B, HorcadaL, Salman-Monte TC, Rúa-Figueroa I, Olive A. Relationship between damage and mortality in juvenile-onset systemic lupus erythematosus: cluster analyses in a large cohort from the Spanish Society of Rheumatology Lupus Registry (RELESSER). *Semin Arthritis Rheum*. 2019 Jun;48(6):1025-1029. doi: 10.1016/j.semarthrit.2018.09.005. Epub 2018 Sep 27.
- Torrente-Segarra, T. Salman-Monte, I. Rúa-Figueroa, F. Sánchez-Alonso, F. López-Longo, M. Galindo-Izquierdo, J. Calvo-Alén, A. Olivé-Marqués, J. Ibañez-Ruán, L. Horcada, A. Sánchez-Atrio, C. Montilla, R. Melero González, E. Díez-Álvarez, V. Martínez-Taboada, J. Andreu, O. Fernández-Berrizbeitia, J. Hernández-Beriain, M. Gantes, B. Hernández-Cruz, Á. Pecondón-Español, C. Marras, G. Bonilla, J. Pego-Reigosa. RELESSER Study Group of the Spanish Society of Rheumatology (SER) and the Study Group of Systemic Autoimmune Diseases of the SER (EAS-SER). Juvenile and adult

onset Systemic Lupus Erythematosus: a comparative study in a large cohort from the spanish society of rheumatology lupus registry (RELESSER). *Clin Exp Rheumatol*. 2017 Nov-Dec;35(6):1047-1055. Epub 2017 Jun 12.

- Rúa-Figueroa Í, López-Longo J, Galindo-Izquierdo M, Calvo-Alén J, Del Campo V, Olivé-Marqués A, Pérez-Vicente S, Fernández-Nebro A, Andrés M, Erausquin C, Tomero E, Horcada L, Uriarte E, Freire M, Montilla C, Sánchez-Atrio A, Santos G, Boteanu A, Díez-Álvarez E, Narváez J, Martínez-Taboada V, Silva-Fernández L, Ruiz-Lucea E, Andreu JL, Hernández-Beriain JA, Gantes M, Hernández-Cruz B, Pérez-Venegas J, Pecondón-Español A, Marras C, Ibañez-Barceló M, Bonilla G, Torrente V, Castellví I, Alegre JJ, Calvet J, Marenco JL, Raya E38, Vázquez T, Quevedo V, Muñoz-Fernández S, Rodríguez-Gómez M, Ibañez J, Pego-Reigosa JM. Incidence, associated factors and clinical impact of severe infections in a large multicentric cohort of patients with Systemic Lupus Erythematosus. *Semin Arthritis Rheum*. 2017 Aug;47(1):38-45. doi: 10.1016/j.semarthrit.2017.01.010. Epub 2017 Jan 27.
- Riveros Frutos A, Casas I, Rúa-Figueroa I, López-Longo FJ, Calvo-Alén J, Galindo M, Fernández-Nebro A, Pego-Reigosa JM, Olivé Marqués A; RELESSER Group, part of the Spanish Society of Rheumatology Systemic Autoimmune Diseases Study Group (EASSER). Systemic Lupus Erythematosus in Spanish males: a study of the Spanish Rheumatology Society Lupus Registry (RELESSER) cohort. *Lupus*. 2017 Jun;26(7):698-706. doi: 10.1177/0961203316673728. Epub 2016 Oct 31.
- Rúa-Figueroa I, de Castro MF, Andreu JL, Sánchez-Piedra C, Martínez-Taboada V, Olivé A, López-Longo J, Rosas J, Galindo M, Calvo-Alén J, Fernández-Nebro A, Alonso F, Rodríguez-Lozano B, García Vellido JA, Menor R, Narváez FJ, Erausquin C, García-Aparicio Á, Tomero E, Manrique-Ariza S, Horcada L, Uriarte E, Gil S, Blanco R, López-González R, Boteanu A, Freire M, Galisteo C, Rodríguez-Gómez M, Díez-Álvarez E, Pego-Reigosa JM; IISGS (Instituto de Investigación Sanitaria Galicia Sur); SJOGRENSER and RELESSER researchers and EAS-SER GROUP. Comorbidities in patients with Primary Sjögren's Syndrome and Systemic Lupus Erythematosus: A comparative registries-based study. *Arthritis Care Res (Hoboken)*. 2017 Jan;69(1):38-45. doi: 10.1002/acr.23015. Epub 2016 Nov 21.
- Pego-Reigosa JM, Lois-Iglesias A, Rúa-Figueroa Í, Galindo M, Calvo-Alén J, de Uña-Álvarez J, Balboa-Barreiro V, Ibañez Ruan

[Carta del presidente de la SER](#)

[La SER: Misión, visión y valores.](#)
[Estructura organizativa](#)

[Comisiones](#)

[Ayuda a la Investigación](#)

[Guías de Práctica Clínica y Recomendaciones](#)

[Programas Científicos](#)

[Publicaciones y Ayudas](#)

[Fomento de la Investigación](#)

[Educación y Formación](#)

[Relaciones Internacionales](#)

[Comunicación, Pacientes, RSC y TIC](#)

[Grupos de Trabajo y Grupos de Especial Interés](#)

[Medicina Privada y Servicios al Socio](#)

[Declaraciones de Interés](#)

[Finanzas](#)

J, Olivé A, Rodríguez-Gómez M, Fernández Nebro A, Andrés M, Erausquin C, Tomero E, Horcada Rubio L, Uriarte Isacelaya E, Freire M, Montilla C, Sánchez-Atrio AI, Santos-Soler G, Zea A, Díez E, Narváez J, Blanco-Alonso R, Silva-Fernández L, Ruiz-Lucea ME, Fernández-Castro M, Hernández-Beriain JÁ, Gantes-Mora M, Hernández-Cruz B, Pérez-Venegas J, Pecondón-Español Á, Marras Fernández-Cid C, Ibáñez-Barcelo M, Bonilla G, Torrente-Segarra V, Castellví I, Alegre JJ, Calvet J, Marenco de la Fuente JL, Raya E, Vázquez-Rodríguez TR, Quevedo-Vila V, Muñoz-Fernández S, Otón T, Rahman A, López-Longo FJ. Relationship between damage clustering and mortality in systemic lupus erythematosus in early and late stages of the disease: cluster analyses in a large cohort from the Spanish Society of Rheumatology Lupus Registry. *Rheumatology (Oxford)*. 2016 Jul;55(7):1243-50. doi: 10.1093/rheumatology/kew049. Epub 2016 Mar 27.

- Galindo-Izquierdo M, Rodríguez-Almaraz E, Pego-Reigosa JM, López-Longo FJ, Calvo-Alén J, Olivé A, Fernández-Nebro A, Martínez-Taboada V, Vela-Casasempere P, Freire M, Narváez FJ, Rosas J, Ibáñez-Barceló M, Uriarte E, Tomero E, Zea A, Horcada L, Torrente V, Castellví I, Calvet J, Menor-Almagro R, Zamorano MA, Raya E, Díez-Álvarez E, Vázquez-Rodríguez T, García de la Peña P, Movasat A, Andreu JL, Richi P, Marras C, Montilla-Morales C, Hernández-Cruz B, Marenco de la Fuente JL, Gantes M, Úcar E, Alegre-Sancho JJ, Manero J, Ibáñez-Ruán J, Rodríguez-Gómez M, Quevedo V, Hernández-Beriain J, Silva-Fernández L, Alonso F, Pérez S, Rúa-Figueroa I; RELESSER Group, from Spanish Society of Rheumatology Systemic Autoimmune Diseases Study Group (EASSER). Characterization of Patients With Lupus Nephritis Included in a Large Cohort From the Spanish Society of Rheumatology Registry of Patients With Systemic Lupus Erythematosus (RELESSER). *Medicine (Baltimore)*. 2016 Mar;95(9):e2891. doi: 10.1097/MD.0000000000002891.
- Torrente-Segarra V, Salman-Monte TC, Rúa-Figueroa Í, Pérez-Vicente S, López-Longo FJ, Galindo-Izquierdo M, Calvo-Alén J, Olivé-Marqués A, Ibáñez-Ruán J, Horcada L, Sánchez-Atrio A, Montilla C, Rodríguez-Gómez M, Díez-Álvarez E, Martínez-Taboada V, Andreu JL, Fernández-Berrizbeitia O, Hernández-Beriain JA, Gantes M, Hernández-Cruz B, Pecondón-Español Á, Marras C, Bonilla G, Pego-Reigosa JM; RELESSER Study Group of the Spanish Society of Rheumatology (SER); Study Group of Systemic Autoimmune Diseases of the SER (EAS-SER). Fibromyalgia prevalence and related

factors in a large registry of patients with Systemic Lupus Erythematosus. *Clin Exp Rheumatol*. 2016 Mar-Apr;34(2 Suppl 96):S40-7. Epub 2015 Nov 17.

- Inês L, Silva C, Galindo M, López-Longo FJ, Terroso G, Romão VC, Rúa-Figueroa I, Santos MJ, Pego-Reigosa JM, Nero P, Cerqueira M, Duarte C, Miranda LC, Bernardes M, Gonçalves MJ, Mourinho-Rodríguez C, Araújo F, Raposo A, Barcelós A, Couto M, Abreu P, Otón-Sánchez T, Macieira C, Ramos F, Branco JC, Silva JA, Canhão H, Calvo-Alén J; Rheumatic Diseases Registry of the Portuguese Society of Rheumatology; Registry of Systemic Lupus Erythematosus Patients of the Spanish Society of Rheumatology. Classification of Systemic Lupus Erythematosus: Systemic Lupus International Collaborating Clinics Versus American College of Rheumatology Criteria. A Comparative Study of 2,055 Patients From a Real-Life, International Systemic Lupus Erythematosus Cohort. *Arthritis Care Res (Hoboken)*. 2015 Aug;67(8):1180-5. doi: 10.1002/acr.22539.
- Fernández-Nebro A, Rúa-Figueroa Í, López-Longo FJ, Galindo-Izquierdo M, Calvo-Alén J, Olivé-Marqués A, Ordóñez-Cañizares C, Martín-Martínez MA, Blanco R, Melero-González R, Ibáñez-Rúan J, Bernal-Vidal JA, Tomero-Muriel E, Uriarte-Isacelaya E, Horcada-Rubio L, Freire-González M, Narváez J, Boteanu AL, Santos-Soler G, Andreu JL, Pego-Reigosa JM; EAS-SER (Systemic Diseases Study Group of Spanish Society of Rheumatology). Cardiovascular Events in Systemic Lupus Erythematosus: A Nationwide Study in Spain From the RELESSER Registry. *Medicine (Baltimore)*. 2015 Jul; 94(29): e1183. Published online 2015 Jul 24. doi: 10.1097/MD.0000000000001183
- Rúa-Figueroa Í, Richi P, López-Longo FJ, Galindo M, Calvo-Alén J, Olivé-Marqués A, Loza-Santamaría E, Vicente SP, Erausquin C, Tomero E, Horcada L, Uriarte E, Sánchez-Atrio A, Rosas J, Montilla C, Fernández-Nebro A, Rodríguez-Gómez M, Vela P, Blanco R, Freire M, Silva L, Díez-Álvarez E, Ibáñez-Barceló M, Zea A, Narváez J, Martínez-Taboada V, Marenco JL, de Castro MF, Fernández-Berrizbeitia O, Hernández-Beriain JÁ, Gantes M, Hernández-Cruz B, Pérez-Venegas JJ, Pecondón Á, Marras C, Carreira P, Bonilla G, Torrente V, Castellví I, Alegre J, Moreno M, Raya E, de la Peña PG, Vázquez T, Aguirre Á, Quevedo V, Pego-Reigosa JM; EAS-SER (Systemic Diseases Study Group of the Spanish Society of Rheumatology). Comprehensive description of clinical characteristics of a large Systemic Lupus Erythematosus cohort from the Spanish Rheumatology Society Lupus Registry (RELESSER) with empha-

[Carta del presidente de la SER](#)

[La SER: Misión, visión y valores.](#)
[Estructura organizativa](#)

[Comisiones](#)

[Ayuda a la Investigación](#)

[Guías de Práctica Clínica y Recomendaciones](#)

[Programas Científicos](#)

[Publicaciones y Ayudas](#)

[Fomento de la Investigación](#)

[Educación y Formación](#)

[Relaciones Internacionales](#)

[Comunicación, Pacientes, RSC y TIC](#)

[Grupos de Trabajo y Grupos de Especial Interés](#)

[Medicina Privada y Servicios al Socio](#)

[Declaraciones de Interés](#)

[Finanzas](#)

sis on complete versus incomplete lupus differences. *Medicine (Baltimore)* 2015 Jan; 94(1): e267. Published online 2015 Jan 9. doi: 10.1097/MD.0000000000000267

- Pego-Reigosa JM, Rúa-Figueroa Í, López-Longo FJ, Galindo-Izquierdo M, Calvo-Alén J, Olivé-Marqués A, del Campo V, García-Yébenes MJ, Loza-Santamaría E, Blanco R, Melero-González R, Vela-Casasempere P, Otón-Sánchez T, Tomero-Muriel E, Uriarte-Isacelaya E, Fito-Manteca MC, Freire-González M, Narváez J, Fernández-Nebro A, Zea-Mendoza A, Rosas J; RELESSER Group, from the Spanish Society of Rheumatology Systemic Autoimmune Diseases Study Group (EASSER). Analysis of disease activity and response to treatment in a large Spanish cohort of patients with Systemic Lupus Erythematosus. *Lupus*. 2015 Jun;24(7):720-9. doi: 10.1177/0961203314563818. Epub 2014 Dec 15.
- Rúa-Figueroa I, López-Longo FJ, Calvo-Alén J, Galindo-Izquierdo M, Loza E, García de Yébenes MJ, Pego-Reigosa JM; Grupo de trabajo en Enfermedades Autoinmunes Sistémicas de la Sociedad Española de Reumatología (EAS-SER); Unidad de Investigación de la Sociedad Española de Reumatología (UI-SER). National registry of patients with Systemic Lupus Erythematosus of the Spanish Society of Rheumatology: objectives and methodology. *Reumatol Clin*. 2014 Jan-Feb;10(1):17-24. doi: 10.1016/j.reuma.2013.04.013. Epub 2013 Jul 17.



SJÖGRENSER: Creación de un registro de pacientes con síndrome de Sjögren primario.

- **Investigador principal:** Dr. José Luis Andréu.
- **Coordinadora científica:** Dra. Mónica Fernández Castro.
- **Coordinador científico UI:** Carlos A. Sánchez-Piedra.

Patrocinadores: SER.

Objetivo principal:

describir en los pacientes con síndrome de Sjögren primario que se

atienden en las consultas de Reumatología españolas las características clínicas, con especial referencia a la actividad y gravedad, las características biológicas, comorbilidades, el manejo farmacológico y no farmacológico que se realiza del mismo y la calidad de vida relacionada con la salud y su relación con las distintas expresiones clínicas y grados de gravedad de la afectación.

Diseño:

Estudio descriptivo multicéntrico transversal.

Actividades SJÖGRENSER:

El proyecto se encuentra disponible para llevar a cabo explotación secundaria de datos.

Publicaciones:

- Fernandez Castro M, Sánchez-Piedra C, Andreu JL, Martínez Taboada V, Olivé A, Rosas J; SJÖGRENSER Group, part of the Spanish Society of Rheumatology Systemic Autoimmune Diseases Study Group (EASSER). Factors associated with severe dry eye in primary Sjögren's syndrome diagnosed patients. *Rheumatol Int*. 2018 Jun;38(6):1075-1082.
- Rosas J, Sánchez-Piedra C, Fernández-Castro M, Andreu JL, Martínez-Taboada V, Olivé A; SJÖGRENSER Group, part of the Spanish Society of Rheumatology Systemic Autoimmune Diseases Study Group (EASSER). ESSDAI activity index of the SJÖGRENSER cohort: analysis and comparison with other European cohorts. *Rheumatol Int*. 2019 Mar 19.
- Fernandez Castro M, Sánchez-Piedra C, Andreu JL, Martínez Taboada V, Olivé A, Rosas J; SJÖGRENSER Group, part of the Spanish Society of Rheumatology Systemic Autoimmune Diseases Study Group (EASSER). Factors associated with severe dry eye in primary Sjögren's syndrome diagnosed patients. *Rheumatol Int*. 2018 Mar 20. doi: 10.1007/s00296-018-4013-5.
- Torrente-Segarra V, Corominas H, Sánchez-Piedra C, Fernández-Castro M, Andreu JL, Martínez-Taboada VM, Olivé A, Rosas J, Sánchez-Alonso F; SJÖGRENSER Study Group of the Spanish Society of Rheumatology. Fibromyalgia prevalence and associated factors in primary Sjögren's syndrome patients in a large cohort from the Spanish Society of Rheumatology registry (SJÖGRENSER).

[Carta del presidente de la SER](#)

[La SER: Misión, visión y valores.](#)
[Estructura organizativa](#)

Comisiones

Ayuda a la Investigación

[Guías de Práctica Clínica y
Recomendaciones](#)

[Programas Científicos](#)

[Publicaciones
y Ayudas](#)

[Fomento de la Investigación](#)

[Educación y Formación](#)

[Relaciones Internacionales](#)

[Comunicación, Pacientes, RSC y TIC](#)

[Grupos de Trabajo y Grupos de
Especial Interés](#)

[Medicina Privada
y Servicios al Socio](#)

[Declaraciones de Interés](#)

[Finanzas](#)

Clin Exp Rheumatol. 2017 Feb 24.

- Fernández Castro M, Andreu JL, Sánchez-Piedra C, Martínez Ta-
boada V, Olivé A, Rosas J, Sánchez-Alonso F; en representación
del Grupo de trabajo en Enfermedades Autoinmunes Sistémicas
de la Sociedad Española de Reumatología (EAS-SER) y de la Uni-
dad de Investigación de la Sociedad Española de Reumatología
(UI-SER). Sjögren SER: National registry of the Spanish Society of
Rheumatology of patients with primary Sjögren syndrome: Ob-
jectives and methodology. Reumatol Clin. 2015 Nov 23. pii: S1699-
258X(15)00152-7. doi: 10.1016/j.reuma.2015.09.002. [Epub ahead of
print] English, Spanish.

[Carta del presidente de la SER](#)

[La SER: Misión, visión y valores.](#)
[Estructura organizativa](#)

Comisiones

[Ayuda a la Investigación](#)

**Guías de Práctica Clínica y
Recomendaciones**

[Programas Científicos](#)

[Publicaciones
y Ayudas](#)

[Fomento de la Investigación](#)

[Educación y Formación](#)

[Relaciones Internacionales](#)

[Comunicación, Pacientes, RSC y TIC](#)

[Grupos de Trabajo y Grupos de
Especial Interés](#)

[Medicina Privada
y Servicios al Socio](#)

[Declaraciones de Interés](#)


[Finanzas](#)

Comisión de Guías de Práctica Clínica y Recomendaciones

■ Coordinadores:

Dr. Iñigo Rúa-Figueroa Fernández de Larrinoa
Dra. Emma Beltrán Catalán

Dra. María Galindo Izquierdo
Dr. Juan J. Gómez-Reino Carnota
Dr. Jordi Gratacós Masmitjà
Dra. Lucía Silva Fernández.



[Carta del presidente de la SER](#)

[La SER: Misión, visión y valores.](#)
[Estructura organizativa](#)

[Comisiones](#)

[Ayuda a la Investigación](#)

**Guías de Práctica Clínica y
Recomendaciones**

[Programas Científicos](#)

[Publicaciones
y Ayudas](#)

[Fomento de la Investigación](#)

[Educación y Formación](#)

[Relaciones Internacionales](#)

[Comunicación, Pacientes, RSC y TIC](#)

[Grupos de Trabajo y Grupos de
Especial Interés](#)

[Medicina Privada
y Servicios al Socio](#)

[Declaraciones de Interés](#)

[Finanzas](#)

Nuestro papel como sociedad científica, en la promoción de Guías de Práctica Clínica y documentos de Recomendaciones que faciliten la práctica clínica de los reumatólogos, sigue siendo una prioridad, así como darles difusión tanto a nivel nacional como internacional. En este sentido, la SER ha centrado gran parte de los recursos de la Unidad de Investigación en realizar una labor muy intensa en esta área, trabajando en numerosos documentos.

Guías de práctica clínica

Durante el año 2019 y 2020 han estado activos los siguientes proyectos:



Actualización de la Guía de Práctica Clínica para el Manejo de pacientes con Artritis Reumatoide (GUIPCAR).

- **Investigador principal:** Dr. Alejandro Balsa.
- **Coordinadora metodológica:** Petra Díaz del Campo Fontecha.
- **Grupo de trabajo:** Grupo multidisciplinario integrado por profesionales de Reumatología, Enfermería especializada, Cardiología, Medicina de Familia y Neumología, así como por dos pacientes.

Patrocinadores: *Abbvie, BMS, Lilly, MSD, Roche, Pfizer y UCB.*

Objetivo principal:

Ofrecer a los reumatólogos y otros profesionales de la salud implicados en la atención al paciente con artritis reumatoide recomendaciones, sobre las intervenciones terapéuticas disponibles para el manejo clínico de pacientes adultos con artritis reumatoide, basadas en la mejor evidencia científica disponible.

Objetivos específicos:

- Incrementar las habilidades clínicas de los profesionales sanitarios implicados en la atención de personas con AR, para mejorar la calidad asistencial.

- Reducir la variabilidad de la práctica clínica en el tratamiento de esta patología.
- Evaluar la eficacia, seguridad, eficiencia y coste efectividad de las diferentes propuestas terapéuticas farmacológicas y no farmacológicas.
- Resumir la evidencia científica para incrementar el conocimiento de todos los profesionales participantes en el proceso de atención, esperando mejorar así la calidad de vida de sus pacientes.
- Mejorar el abordaje clínico de la AR con recomendaciones orientadas a una rápida instauración del tratamiento para reducir la discapacidad y morbilidad de la enfermedad.
- Fomentar la colaboración entre los profesionales de las distintas especialidades, implicados en el tratamiento de los pacientes con AR.
- Elaborar un material informativo general para las personas afectadas por AR y sus familiares y cuidadores, que les permita conocer mejor el proceso y los elementos que inciden en el curso de la enfermedad.

Actividades:

Durante el año 2019 se finalizó la Guía, que ya se ha publicado en la página web de la SER y en Guiasalud. Se han realizado las siguientes versiones: Guía completa, guía rápida, versión para pacientes e infografía. También se ha realizado en 2020 una WebApp para facilitar el acceso desde cualquier dispositivo y se ha traducido la guía al inglés para el portal ECRI Guidelines Trust®.

Publicaciones:

Jesús Maese, Estibaliz Loza Santamaría, Mercedes Guerra, Petra Díaz, Javier Narváez, Alejandro Balsa. Differences in non-infectious lung toxicity among biologic treatments: a systematic literature review. Elsevier. 2017. [Epub ahead of print].

[Carta del presidente de la SER](#)

[La SER: Misión, visión y valores.](#)
[Estructura organizativa](#)

[Comisiones](#)

[Ayuda a la Investigación](#)

**Guías de Práctica Clínica y
Recomendaciones**

[Programas Científicos](#)

[Publicaciones
y Ayudas](#)

[Fomento de la Investigación](#)

[Educación y Formación](#)

[Relaciones Internacionales](#)

[Comunicación, Pacientes, RSC y TIC](#)

[Grupos de Trabajo y Grupos de
Especial Interés](#)

[Medicina Privada
y Servicios al Socio](#)

[Declaraciones de Interés](#)

[Finanzas](#)

Actualización de la Guía de Práctica Clínica para el Manejo de pacientes con Gota (GuipClinGot).

- **Investigador principal:** Dr. Fernando Pérez Ruiz.
- **Coordinadora metodológica:** Petra Díaz del Campo Fontecha.
- **Grupo de trabajo:** Grupo multidisciplinario integrado por profesionales de Reumatología, Nefrología, Radiología, Medicina de familia, Enfermería especializada y Demografía, así como por dos pacientes.

Patrocinadores: *Grünenthal y Menarini.*

Objetivo principal:

Ofrecer recomendaciones a los reumatólogos, y otros profesionales de la salud implicados en la atención al paciente con gota, sobre las intervenciones terapéuticas disponibles para el manejo clínico de pacientes adultos con gota, basadas en la mejor evidencia científica.

Objetivos específicos:

- Incrementar las habilidades clínicas de los profesionales sanitarios implicados en la atención de personas con gota, para mejorar la calidad asistencial.
- Reducir la variabilidad de la práctica clínica en el tratamiento de esta patología.
- Evaluar la eficacia, seguridad, eficiencia y coste efectividad de las diferentes propuestas terapéuticas farmacológicas y no farmacológicas.
- Resumir la evidencia científica para incrementar el conocimiento de todos los profesionales participantes en el proceso de atención, esperando mejorar así la calidad de vida de sus pacientes.
- Mejorar el abordaje clínico de la gota con recomendaciones orientadas a una rápida instauración del tratamiento para reducir la discapacidad y morbilidad de la enfermedad.
- Fomentar la colaboración entre los profesionales de las distintas especialidades, implicados en el tratamiento de los pacientes con gota.
- Elaborar un material informativo general para las personas afectadas por gota y sus familiares y cuidadores, que les permita conocer mejor el proceso y los elementos que inciden en el curso de la enfermedad.

Actividades:

Se ha estado trabajando en el desarrollo del documento, actualmente se está llevando a cabo la revisión del borrador final de la guía completa. Una vez esté disponible la versión final, se procederá a la revisión externa y exposición pública. También se ha realizado el borrador final de la guía rápida y la versión para pacientes. Esta Guía será presentada en el próximo Congreso de la SER de octubre.

Recomendaciones SER

Recomendaciones SER sobre el tratamiento de la Neumonitis Intersticial en Pacientes con MDA5

- **Investigadores principales:** Dra. Fredeswinda Romero Bueno y Dr. Albert Selva O'Callaghan.



- **Coordinadora metodológica:** Petra Díaz del Campo Fontecha.
- **Grupo de trabajo:** Profesionales de Reumatología, Medicina Interna, Neumología, Inmunología, Hematología, Nefrología y Dermatología.

Patrocinadores: SER y SEMI.

Objetivo principal:

Revisión y actualización de la evidencia con objeto de establecer recomendaciones vigentes y basadas en la mejor evidencia disponible orientadas a mejorar la calidad asistencial y ayudar a los especialistas en Reumatología en la toma de decisiones terapéuticas de la neumonitis intersticial en pacientes con MDA5.

Actividades

Durante el año 2019 se ha desarrollado y finalizado el documento, que ha sido aceptado en la revista 'Seminars'.

Publicaciones

Romero-Bueno F, Díaz del Campo P., Trallero-Araguás E, Ruiz JC, Castellvi I, Rodríguez-Nieto MJ, Martínez-Becerra MJ, Sanchez-Pernaute O, Pinal-Fernandez I, Solanich X, Gono T, Gonzalez-Gay MA, Plana N, Selva-O'Callaghan A, on behalf of the MEDRA5 (Spanish MDA5 Register) group (listed contributors at the end of the article). Recommendations

[Carta del presidente de la SER](#)

[La SER: Misión, visión y valores.](#)
[Estructura organizativa](#)

[Comisiones](#)

[Ayuda a la Investigación](#)

**Guías de Práctica Clínica y
Recomendaciones**

[Programas Científicos](#)

[Publicaciones
y Ayudas](#)

[Fomento de la Investigación](#)

[Educación y Formación](#)

[Relaciones Internacionales](#)

[Comunicación, Pacientes, RSC y TIC](#)

[Grupos de Trabajo y Grupos de
Especial Interés](#)

[Medicina Privada
y Servicios al Socio](#)

[Declaraciones de Interés](#)

[Finanzas](#)

for the Treatment of Anti-Melanoma Differentiation-Associated Gene 5-Positive Dermatomyositis-Associated Rapidly Progressive Interstitial Lung Disease. Aceptado en Seminars in Arthritis and Rheumatism.

Recomendaciones SER sobre prevención de infección en enfermedades autoinmunes sistémicas (EAS)



- **Investigadores principales:** Dra. Patricia E. Carreira Delgado y Dr. Íñigo Rúa-Figueroa Fernández de Larrinoa
- **Coordinación metodológica:** Petra Díaz del Campo Fontecha y Noé Brito García.
- **Grupo de trabajo:** Profesionales de Reumatología, Infectología y Medicina Preventiva y Salud Pública.

Patrocinadores: SER

Objetivo principal:

Revisión y actualización de la evidencia con objeto de establecer recomendaciones vigentes y basadas en la mejor evidencia disponible orientadas a mejorar la calidad asistencial y ayudar a los especialistas en Reumatología en la toma de decisiones terapéuticas para la prevención de infección en enfermedades autoinmunes sistémicas.

Actividades

Durante el 2019 se ha trabajado en el desarrollo del documento. Nos encontramos realizando la versión final del documento y sus Recomendaciones.

Recomendaciones SER sobre el Manejo de Pacientes con Fibromialgia



- **Investigadores principales:** Dr. Javier Rivera Redondo.
- **Coordinación metodológica:** Petra Díaz del Campo Fontecha y M^a Auxiliadora Martín Martínez.
- **Grupo de trabajo:** Profesionales de Reumatología, Psicología, Psiquiatría, Medicina de Familia, Enfermería y pacientes.

Patrocinadores: SER

Objetivo principal:

Revisión y actualización de la evidencia con objeto de establecer recomendaciones vigentes y basadas en la mejor evidencia disponible orientadas a mejorar la calidad asistencial y ayudar a los especialistas en Reumatología en la toma de decisiones de diagnóstico, tratamiento y seguimiento de los pacientes con Fibromialgia.

Actividades

Durante el 2019 se ha trabajado en el desarrollo del documento. Nos encontramos realizando la versión final del documento y sus Recomendaciones.

[Carta del presidente de la SER](#)

[La SER: Misión, visión y valores.](#)
[Estructura organizativa](#)

[Comisiones](#)

[Ayuda a la Investigación](#)

**Guías de Práctica Clínica y
Recomendaciones**

[Programas Científicos](#)

[Publicaciones
y Ayudas](#)

[Fomento de la Investigación](#)

[Educación y Formación](#)

[Relaciones Internacionales](#)

[Comunicación, Pacientes, RSC y TIC](#)

[Grupos de Trabajo y Grupos de
Especial Interés](#)

[Medicina Privada
y Servicios al Socio](#)

[Declaraciones de Interés](#)

[Finanzas](#)

Recomendaciones SER-SEPAR sobre Diagnóstico y Tratamiento de la Enfermedad Pulmonar Intersticial Difusa (EPID) asociada a la Artritis Reumatoide (AR)



- **Investigadores principales:** Dres. Javier Narváez y José Antonio Rodríguez Portal.
- **Coordinación metodológica:** Petra Díaz del Campo Fontecha y Noé Brito García.
- **Grupo de trabajo:** Multidisciplinar. Grupo de expertos de la Sociedad Española de Reumatología (SER) y Sociedad Española de Neumología y Cirugía Torácica (SEPAR)

Patrocinadores: SER/SEPAR

Objetivo principal:

La elaboración de recomendaciones, basadas en la mejor evidencia científica disponible, orientadas a ayudar a los especialistas en Reumatología, Neumología y otros profesionales sanitarios que puedan estar implicados en el manejo de pacientes con artritis reumatoide (AR) y enfermedad pulmonar intersticial (EPID). El propósito final es mejorar la supervivencia y la calidad de vida de los pacientes con esta complicación.

Actividades

En el momento actual nos encontramos finalizando los informes de las revisiones sistemáticas.

Recomendaciones de tratamiento para Uveítis



- **Investigadores principales:** Dres. Emma Beltrán y Ricardo Blanco Alonso.
- **Coordinación metodológica:** Petra Díaz del Campo Fontecha y Noé Brito García.
- **Grupo de trabajo:** Multidisciplinar: reumatólogos y oftalmólogos.

Patrocinadores: SER

Objetivo principal:

Revisión y actualización de la evidencia con objeto de establecer recomendaciones vigentes y basadas en la mejor evidencia disponible orientadas a mejorar la calidad asistencial y ayudar a los especialistas en Reumatología en la toma de decisiones terapéuticas en los pacientes con uveítis.

Actividades

En fase inicial, desarrollo de preguntas PICO y estrategias de búsqueda

Otras actividades de investigación

1.1. Garantía Metodológica SER (A-SER)

Procedimiento, a través del cual la SER apoya los proyectos que pretenden responder a preguntas científicamente relevantes para el campo de la Reumatología mediante la aplicación del método científico. Son proyectos a los que se le concede la Garantía Metodológica SER (A-SER):

- Proyectos de investigación clínica, epidemiológica, básica o social.
- Documentos con recomendaciones basadas en evidencia científica y Guías de Práctica Clínica (GPC).

La concesión de la Garantía Metodológica SER a un proyecto dependerá de la Comisión pertinente y, en atención a la naturaleza del mismo (Comisión de Investigación o Comisión de GPC y Recomendaciones). Su supervisión se realiza por un metodólogo de la UI-SER.

[Carta del presidente de la SER](#)

[La SER: Misión, visión y valores.](#)
[Estructura organizativa](#)

Comisiones

[Ayuda a la Investigación](#)

**Guías de Práctica Clínica y
Recomendaciones**

[Programas Científicos](#)

[Publicaciones
y Ayudas](#)

[Fomento de la Investigación](#)

[Educación y Formación](#)

[Relaciones Internacionales](#)

[Comunicación, Pacientes, RSC y TIC](#)

[Grupos de Trabajo y Grupos de
Especial Interés](#)

[Medicina Privada
y Servicios al Socio](#)

[Declaraciones de Interés](#)

[Finanzas](#)

Se actúa en estos proyectos en dos fases: primero evaluando el proyecto inicial en cuanto a sus objetivos y metodología. La UI emite un informe sobre los puntos que deben ser modificados (en caso de que los haya). Posteriormente, cuando se recibe la versión definitiva del informe se realiza una evaluación de conclusiones en la que se determina si se han seguido las sugerencias de mejora, si se ha seguido el protocolo original y si las conclusiones del proyecto se ajustan a los objetivos.

Las solicitudes de obtención de Garantía Metodológica SER en 2019 han sido los siguientes:

■ **IEMAC/ERIMI. Adaptación del instrumento IEMAC/ARCHO a las enfermedades reumáticas inflamatorias mediadas por inmunidad (IEMAC ERIMI), incorporando la experiencia del paciente (IEXPAC). Evaluación 360º.**

- **Solicitante:** MSD.
- **Responsables de evaluación:** Daniel Seoane Mato.

■ **AMPHOS. Medir para mejorar en reumatología.**

- **Solicitante:** AbbVie.
- **Responsable de evaluación:** Daniel Seoane Mato.

1.2. Asesorías (bibliográficas, metodológicas y estadísticas)

■ **Bibliográfica:**

- **Responsable:** Mercedes Guerra.
- **Actividades:** ver Comisión de Relaciones Profesionales, Práctica Privada y Servicios al Socio.

■ **Apoyo metodológico y estadístico para proyectos de los socios:**

- **Responsables:** Carlos A. Sánchez-Piedra, Fernando Sánchez Alonso y María Auxiliadora Martín Martínez.
- **Actividades:** asesoría metodológica y estadística de estudios y proyectos de investigación de los socios.

1.3. Formación a rotantes externos

El plan de formación en epidemiología consiste en el desarrollo de estancias cortas, de dos a cuatro meses, en la Unidad de Investigación de la SER, y está dirigido a aquellos profesionales sanitarios (médicos internos residentes de tercer y cuarto año de residencia y a especialistas en Reumatología) que estén interesados en ampliar su formación en el área de la Epidemiología.

Hay dos modalidades de rotaciones:

1º) Como parte de su formación dentro del programa MIR.

2º) **Beca AbbVie** para socios con contrato que tengan que pedir una excedencia, en la que la beca le complementa el salario que deja de percibir.

Responsable: María Auxiliadora Martín Martínez.

Durante el año 2019 y 2020 han rotado en la UI:

- **María Correyero Plaza.** Especialista del Hospital Universitario Quirón Salud Madrid. Periodo rotación: cuatro meses.
- **Carolina Merino Argumánez.** Médico interno residente de cuarto año del Hospital Universitario Puerta de Hierro. Periodo rotación: dos meses.
- **Adrián Abassi Pérez.** Médico interno residente de tercer año del Hospital Príncipe de Asturias. Periodo rotación: dos meses (interrumpidos por COVID-19)
- **José Luis Morell Hita.** FEA Hospital Universitario Ramón y Cajal. Periodo rotación: cuatro meses (interrumpidos por COVID-19)

Todos los rotantes compatibilizaron sus tareas con formación por parte de los técnicos de la Unidad en epidemiología clínica, metodología de la investigación, estrategias de búsquedas bibliográficas, análisis estadísticos y bioestadística.

[Carta del presidente de la SER](#)

[La SER: Misión, visión y valores.](#)
[Estructura organizativa](#)

Comisiones

[Ayuda a la Investigación](#)

[Guías de Práctica Clínica y
Recomendaciones](#)

Programas Científicos

[Publicaciones
y Ayudas](#)

[Fomento de la Investigación](#)

[Educación y Formación](#)

[Relaciones Internacionales](#)

[Comunicación, Pacientes, RSC y TIC](#)

[Grupos de Trabajo y Grupos de
Especial Interés](#)

[Medicina Privada
y Servicios al Socio](#)

[Declaraciones de Interés](#)

[Finanzas](#)

Comisión de Programas Científicos

■ Coordinadores:

Dr. Ricardo Blanco Alonso
Dra. Sagrario Bustabad Reyes

Dr. Héctor Corominas i Macías
Dra. María Galindo Izquierdo
Dra. Ana Urruticoechea Arana
Dra. Raquel Almodóvar González
Dr. Juan J. Gómez-Reino Carnota
Dr. José M^a Álvaro-Gracia Álvaro
Dra. Eva Pérez Pampin



[Carta del presidente de la SER](#)

[La SER: Misión, visión y valores.](#)
[Estructura organizativa](#)

[Comisiones](#)

[Ayuda a la Investigación](#)

[Guías de Práctica Clínica y
Recomendaciones](#)

Programas Científicos

[Publicaciones
y Ayudas](#)

[Fomento de la Investigación](#)

[Educación y Formación](#)

[Relaciones Internacionales](#)

[Comunicación, Pacientes, RSC y TIC](#)

[Grupos de Trabajo y Grupos de
Especial Interés](#)

[Medicina Privada
y Servicios al Socio](#)

[Declaraciones de Interés](#)

[Finanzas](#)

XLVI Congreso Nacional de la SER



A causa de la excepcional situación acontecida a raíz de la pandemia de COVID-19, la Junta Directiva de la Sociedad Española de Reumatología ha decidido aplazar el XLVI Congreso Nacional de la SER, que tendrá lugar del **22 al 25 de octubre** en IFEMA Palacio Municipal de Madrid y espera reunir a más de un millar de especialistas. Se ha solicitado el reconocimiento de interés sanitario por parte de la Dirección General de Investigación e Innovación Tecnológica de la Comunidad de Madrid.

Un año más todos los posters expuestos podrán ser votados a través de un sistema interactivo de votación. A través de dicha evaluación se obtendrá un ranking con los trabajos mejor valorados y, de ellos, los tres posters más votados tendrán que ser presentados de forma oral por su autor en un espacio habilitado para ello en la zona de exposición.

Además, se habilitará el espacio virtual (Portal de Ponencias) en el cual se alojarán todas las presentaciones de los ponentes y a las que cualquier asistente al congreso podrá acceder hasta 3h después de la finalización de la charla. Las ponencias irán desapareciendo y apareciendo según se vaya desarrollando el congreso.

Asimismo, en esta edición se mantiene el e-Congress, en el espacio de Menarini, donde se podrá visualizar, mediante *webcast*, cualquier sesión del Congreso a la que los asistentes no hayan podido asistir y que estará disponible 2 horas después de que haya finalizado la sesión. Además, en la sala *overflow* se retransmitirá en directo las sesiones de alta demanda dentro del contenido científico.

El comité científico ha trabajado intensamente para ofrecer un programa científico de alta calidad y que abarque todo el espectro de la especialidad, resultando así de interés para los socios. Se han organizado un total de 20 mesas, 3 conferencias magistrales, 6 talleres, 10 tertulias, 8 mesas en colaboración con distintos laboratorios farmacéuticos, 8 desayunos con el experto, 3 cómo tratar y 9 simposios satélites. Expertos, en sus diferentes áreas, brindarán conferencias sobre el diagnóstico y tratamiento de la práctica totalidad de las enfermedades autoinmunes sistémicas y musculoesqueléticas.

Además, se llevarán a cabo las habituales reuniones anuales de los grupos de trabajo de la SER, así como la Jornada de actualización, que excepcionalmente se celebrará el domingo 25 de octubre, y en la que se abordarán temas de gran interés como la valoración crítica de espondiloartritis axial no radiográfica, la visión actualizada de las miositis, la permeabilidad intestinal, las células CAR-T, las infecciones importadas y el sistema nervioso central e inflamación.

El comité científico está formado por la Dra. Raquel Almodóvar González, Dr. José M^a Álvaro-Gracia Álvaro, Dr. José Luis Andréu Sánchez, Dr. Alejandro Balsa Criado, Dra. Emma Beltrán Catalán, Dr. Ricardo Blanco Alonso, Dra. Sagrario Bustabad Reyes, Dra. Patricia E. Carreira Delgado y con el Dr. Juan J. Gómez-Reino Carnota. Y los colaboradores son: Dra. Trinidad Pérez Sandoval, Dr. Rubén Queiro Silva y Dr. José Andrés Román Ivorra.

La exposición comercial contará con la participación de prácticamente toda la industria farmacéutica con interés en el ámbito de la Reumatología. También, como viene siendo habitual desde hace años, habrá espacio para asociaciones de pacientes.

[Carta del presidente de la SER](#)

[La SER: Misión, visión y valores.](#)
[Estructura organizativa](#)

[Comisiones](#)

[Ayuda a la Investigación](#)

[Guías de Práctica Clínica y
Recomendaciones](#)

Programas Científicos

[Publicaciones
y Ayudas](#)

[Fomento de la Investigación](#)

[Educación y Formación](#)

[Relaciones Internacionales](#)

[Comunicación, Pacientes, RSC y TIC](#)

[Grupos de Trabajo y Grupos de
Especial Interés](#)

[Medicina Privada
y Servicios al Socio](#)

[Declaraciones de Interés](#)

[Finanzas](#)

Simposios

VIII Simposio de Espondiloartritis




Vitoria acogió los días 4 y 5 de octubre de 2019 el VIII Simposio de Espondiloartritis de la Sociedad Española de Reumatología, en el cual se dieron cita más de 370 especialistas para tratar temas muy interesantes en campos tan diversos como la etiopatogenia pasando por aspectos clínicos, de diagnóstico o de tratamiento con ponentes relevantes en cada una de las materias. En este [enlace](#) está disponible el programa completo.

Este evento contó con la colaboración de *Abbvie, Celgene, Fresenius Kabi, Gilead, Janssen, Lilly, Nordic Pharma, Novartis, Pfizer* y *UCB*.

El comité científico estuvo formado por: Dra. Raquel Almodóvar González, Dr. José M^a Álvaro-Gracia Álvaro, Dra. Emma Beltrán Catalán, Dr. Ricardo Blanco Alonso, Dr. Jaime Calvo Alén, Dr. Juan J. Gómez-Reino Carnota, Dra. M^a Victoria Navarro Compán, Dr. Julio Ramírez García y Dr. Juan Carlos Torre Alonso.

I Simposio de Osteoporosis y Artrosis de la SER



Los días 28 y 29 de febrero se celebró el I Simposio de Osteoporosis y Artrosis de la Sociedad Española de Reumatología, en A Coruña. Reunió a más de 175 reumatólogos que pudieron conocer las novedades más destacadas sobre esta patología. En concreto, se abordaron temas de gran interés como la osteoporosis en el varón, el síndrome metabólico y la artrosis, la fragilidad ósea y la enfermedad renal, la artrosis de mano, la relación entre el hueso y la arterioesclerosis y las novedades clínicas publicadas en artrosis y en osteoporosis, entre

otros aspectos. En el siguiente enlace se puede acceder al [programa científico](#).

El comité científico de este simposio estuvo formado por la Dra. Raquel Almodóvar González, Dr. José M^a Álvaro-Gracia Álvaro, Dra. Emma Beltrán Catalán, Dr. Ricardo Blanco Alonso, Dr. Fco Javier Blanco García, Dra. Sagrario Bustabad Reyes, Dr. Santos Castañeda Sanz, Dr. Juan J. Gómez-Reino Carnota, Dra. Nuria Guañabens Gay, Dr. Gabriel Herrero-Beaumont Cuenca y la Dra. Montserrat Romera Baurés.

Este evento contó con el patrocinio de *Amgen, Asacpharma, Gedeon Richter Ibérica, Laboratorio Reig Jofre, Laboratorio Stada, Laboratorios Rubió, Nordic Pharma, Pfizer I Lilly, Theramex* y *UCB*.

Próximos simposios

- **XI Simposio de Artritis Reumatoide de la SER**, que tendrá lugar en Gijón, durante los días 2 y 3 de octubre de 2020.
- **VII Simposio de Enfermedades Autoinmunes Sistémicas**, que se celebrará el 26 y 27 de febrero de 2021 en Las Palmas de Gran Canaria.

[Carta del presidente de la SER](#)

[La SER: Misión, visión y valores.](#)
[Estructura organizativa](#)

Comisiones

[Ayuda a la Investigación](#)

[Guías de Práctica Clínica y
Recomendaciones](#)

[Programas Científicos](#)

**Publicaciones
y Ayudas**

[Fomento de la Investigación](#)

[Educación y Formación](#)

[Relaciones Internacionales](#)

[Comunicación, Pacientes, RSC y TIC](#)

[Grupos de Trabajo y Grupos de
Especial Interés](#)

[Medicina Privada
y Servicios al Socio](#)

[Declaraciones de Interés](#)

[Finanzas](#)

Comisión de Publicaciones y Ayudas

■ **Coordinadora:**

Dra. M^a Ángeles Aguirre Zamorano

Dr. Javier Narváez García

Dra. Emma Beltrán Catalán

Dr. Juan J. Gómez-Reino Carnota



[Carta del presidente de la SER](#)

[La SER: Misión, visión y valores.](#)
[Estructura organizativa](#)

Comisiones

[Ayuda a la Investigación](#)

[Guías de Práctica Clínica y
Recomendaciones](#)

[Programas Científicos](#)

**Publicaciones
y Ayudas**

[Fomento de la Investigación](#)

[Educación y Formación](#)

[Relaciones Internacionales](#)

[Comunicación, Pacientes, RSC y TIC](#)

[Grupos de Trabajo y Grupos de
Especial Interés](#)

[Medicina Privada
y Servicios al Socio](#)

[Declaraciones de Interés](#)

[Finanzas](#)

Premios SER 2019

En el Congreso Nacional de Valencia se entregaron los siguientes galardones:

■ Premio a la mejor publicación en artritis psoriásica: desierto

■ Premio a la mejor publicación en artritis reumatoide

Título: *Neutrophils: Novel key players in rheumatoid arthritis. Current and future therapeutic targets.*

Autores: Irene Cecchia, Ivan Arias de la Rosab, Elisa Menegattia, Dario Roccatelloa, Eduardo Collantes-Estevez, Chary Lopez-Pedra, Nuria Barbarroja.

■ Premio a la mejor publicación en artropatías microcristalinas y metabólicas

Título: *Impact of diuretics on the urate lowering therapy in patients with gout: analysis of an inception cohort.*

Autores: Laura Ranieri, Carolina Contero, Maria-Luisa Peral, Irene Calabuig, Pedro Zapater and Mariano Andres.

■ Premio a la mejor publicación en artrosis

Título: *Mitochondrial DNA variation and the pathogenesis of osteoarthritis phenotypes.*

Autores: Francisco J. Blanco, Ana M. Valdes and Ignacio Rego Pérez.

■ Premio a la mejor publicación en ciencia básica

Título: *Defective glucose and lipid metabolism in rheumatoid arthritis is determined by chronic inflammation in metabolic tissues.*

Autores: I. Arias de la Rosa, A. Escudero-Contreras, S. Rodríguez-Cuenca, M. Ruiz-Ponce, Y. Jiménez-Gómez, P. Ruiz-Limón, C. Pérez-Sánchez, M. C. Ábalos-Aguilera, I. Cecchi, R. Ortega, J. Calvo, R. Guzmán-Ruiz, M. M. Malagón, E. Collantes-Estevez, A. Vidal-Puig, Ch. López-Pedra & N. Barbarroja.

■ Premio a la mejor publicación en epidemiología en enfermedades reumáticas

Título: *Trends in hip fracture in patients with rheumatoid arthritis: results from the Spanish National Inpatient Registry over a 17-year period (1999–2015). TREND-AR study.*

Autores: Ramón Mazzucchelli, Elia Pérez Fernandez, Natalia Crespi-Villarías, Javier Quirós-Donate, Alberto García Vadiillo, María Espinosa, Marina Peña, Cristina Macía-Villa, Jose Luis Morell-Hita, Cristina Martínez-Prada, Virginia Villaverde, Inmaculada Morado Quiroga, Olalla Guzón-Illescas, Carmen Barbadillo, Manuel Fernández Prada, Hilda Godoy, Angela Herranz Varela, María Galindo Izquierdo, Gil Rodríguez Caravaca.

■ Premio a la mejor publicación en espondiloartritis

Título: *Circulating microRNAs as potential biomarkers of disease activity and structural damage in ankylosing spondylitis patients.*

Autores: Carlos Perez-Sanchez, Pilar Font-Ugalde, Patricia Ruiz-Limón, Chary Lopez-Pedra, Maria C. Castro-Villegas, Maria C. Avalos-Aguilera, Nuria Barbarroja, Ivan Arias-de la Rosa, Maria D. Lopez-Montilla, Alejandro Escudero-Contreras, Clementina Lopez-Medina, Eduardo Collantes-Estévez and Yolanda Jimenez-Gomez.

■ Premio a la mejor publicación en lupus eritematoso sistémico

Título: *Necrólisis epidérmica tóxica, una presentación de difícil control en el lupus eritematoso sistémico.*

Autores: Castro Corredor D., Ramírez Huaranga M.A., Minguéz Sánchez M.D., Sánchez Caminero P., Flores Terry M., de Lara Simón I.M., Cuadra Díaz J.L.

■ Premio a la mejor publicación en osteoporosis

Título: *Analysis of the evolution of cortical and trabecular bone compartments in the proximal femur after spinal cord injury by 3D-DXA.*

Autores: L. Gifre, L. Humbert, A. Muxi, L. Del Rio, J. Vidal, E. Portell, A. Monegal, N. Guañabens, P. Peris.

[Carta del presidente de la SER](#)

[La SER: Misión, visión y valores.](#)
[Estructura organizativa](#)

Comisiones

[Ayuda a la Investigación](#)

[Guías de Práctica Clínica y Recomendaciones](#)

[Programas Científicos](#)

Publicaciones y Ayudas

[Fomento de la Investigación](#)

[Educación y Formación](#)

[Relaciones Internacionales](#)

[Comunicación, Pacientes, RSC y TIC](#)

[Grupos de Trabajo y Grupos de Especial Interés](#)

[Medicina Privada y Servicios al Socio](#)

[Declaraciones de Interés](#)

[Finanzas](#)

■ Premio a la mejor publicación en otras enfermedades autoinmunes sistémicas

Título: *Circulating microRNAs as biomarkers of disease and typification of the atherothrombotic status in antiphospholipid syndrome*

Autores: Carlos Pérez-Sánchez, Iván Arias-de la Rosa, María Ángeles Aguirre, María Luque-Tévar, Patricia Ruiz-Limón, Nuria Barroja, Yolanda Jiménez-Gómez, María Carmen Ábalos-Aguilera, Eduardo Collantes-Estévez, Pedro Seguí, Francisco Velasco, María Teresa Herranz, Jesús Lozano-Herrero, María Julia Hernandez-Vidal, Constantino Martínez, Rocio González-Conejero, Massimo Raddin, Savino Sciascia, Irene Cecchi, María José Cuadrado and Chary López-Pedraza.

► Premios SER 2020

Para este año se han vuelto a convocar 10 premios para cualquier trabajo publicado o aceptado para su publicación, desde el 1 de enero al 31 de diciembre del año 2019, en cualquier revista científica del ámbito médico, sobre varias patologías reumáticas.

Una vez más, las áreas de interés han sido las siguientes: artritis reumatoide, osteoporosis, espondiloartritis, artritis psoriásica, enfermedades autoinmunes sistémicas, artrosis, artropatías microcristalinas y metabólicas, lupus eritematoso sistémico, ciencia básica y epidemiología en enfermedades reumáticas. La entrega de los diplomas acreditativos será durante el XLVI Congreso Nacional de la SER, que se celebrará en octubre en Madrid.

Ayudas ACR 2019

La Sociedad Española de Reumatología, firme con su compromiso con la investigación y la formación, concedió las Ayudas ACR 2019 para asistir al Congreso Americano de Reumatología, que se celebró del 8 al 13 de noviembre en Atlanta, con el objetivo de favorecer la investigación que se realiza en el ámbito de la Reumatología española. Estas ayudas suponen una gran oportunidad para los becados de modo que pueden aprender y también compartir experiencias en el marco del mayor evento científico internacional sobre Reumatología.

Un año más cabría destacar el gran número de solicitudes recibidas y ayudas otorgadas, lo que revela el alto nivel de producción científica de investigadores españoles que ayudarán a promocionar a nuestra especialidad en el Congreso ACR. En esta edición se ha

dado cobertura a las becas gracias a la colaboración de las compañías farmacéuticas: *Celgene, Fresenius Kabi, Gebro Pharma, Gilead, Grünenthal, GSK, Lilly, Menarini, MSD, Mylan, Nordic, Pfizer, Sanofi Genzyme* y *UCB*.

- Iván Arias de la Rosa
- Diego Benavent Nuñez
- Irene Calabuig Sais
- Mónica Calderón Goercke
- Itziar Calvo Zorrilla
- Ivette Casafont Solé
- Raul Castellanos Moreira
- Rocío Castro Viñuelas
- Elisa Fernández Fernández
- Eloi Franco Trepát
- Fernanda Genre
- Xavier González Giménez
- Elena Grau García
- Martín Greco Merino
- Borja Hernández Breijo
- Lourdes Ladehesa Pineda
- Ana Lamuedra Garijo
- Jesús Loarce Martos
- Pía Mercedes Lois Bermejo
- Rosario López Pedraza
- Carla Marco Pascual
- Aránzazu Mediero Muñoz
- M^a Eugenia Miranda Carús
- Juan Molina Collada
- Natividad Oreiro Villar
- Clara Pérez Velasquez
- Diana Prieto Peña
- Sara Remuzgo Martínez
- Miriam Retuerto Guerrero
- Sebastián de la Cruz Rodríguez García
- Luis Rodríguez Rodríguez
- Zulema Rosales Rosado
- Lara Sánchez Bilbao
- Cristina Sobrino Grande
- José Luis Tandaipán Jaime
- Beatriz Rocha Loureda
- Mireia López Corbeto
- Chamaida Plasencia Rodríguez
- Morena Scotece

[Carta del presidente de la SER](#)

[La SER: Misión, visión y valores.](#)
[Estructura organizativa](#)

Comisiones

[Ayuda a la Investigación](#)

[Guías de Práctica Clínica y Recomendaciones](#)

[Programas Científicos](#)

Publicaciones y Ayudas

[Fomento de la Investigación](#)

[Educación y Formación](#)

[Relaciones Internacionales](#)

[Comunicación, Pacientes, RSC y TIC](#)

[Grupos de Trabajo y Grupos de Especial Interés](#)

[Medicina Privada y Servicios al Socio](#)

[Declaraciones de Interés](#)

[Finanzas](#)

Ayudas FER 2019

Dentro del Plan de Fomento de la Investigación, el pasado año se convocaron varias modalidades de ayudas, con una dotación global de 144.000 euros. En concreto, se han concedido las siguientes:

■ Ayudas para estancias cortas en España o en el extranjero en 2019 (patrocinadas por Kern Pharma)

Dotación: 32.000 euros.

- Dra. María Luisa Peral Garrido
- Dr. Juan Molina Collada
- Dra. Antía García Fernández
- Dra. Itziar Calvo Zorrilla
- Dra. Sara García Pérez
- Dra. Lara Méndez Díaz
- Dr. Luis Abraham Torrens Cid
- Dra. Raquel Caparrós Ruiz
- Dra. María Jesús Montesa Cabrera
- Dra. María Ramírez de la Torre
- Dra. Oihane Ibaranguoitia Barrena
- Dra. Ana Belén Azuaga Piñango
- Dra. Lorena Pérez Albaladejo
- Dra. Andrea Milena Monroy Calero
- Dra. Patricia Lavilla Villar
- Dra. Beatriz Frade Sosa
- Dr. Christian Yaroslav Soletto KharKovskaya
- Dra. Alba María Rodríguez Verdú
- Dra. Belén Atienza Mateos
- Dra. Lydia Montolío Chiva
- Dra. Maribel Mora Limiñana
- Dra. Raquel Dos Santos Sobrín
- Dra. Dolores Martínez-Quintanilla Jiménez
- Dra. Andrea García Guillén
- Dra. Anahy María Brandy García
- Dra. Mireia López Corbeto

■ Ayudas de complemento para ampliación de estudios en el extranjero en 2019.

Dotación: 24.000 euros (2 ayudas de 12.000€)

- Desierta

■ Ayudas para proyectos de investigación sin financiación pública para investigadores emergentes.

Dotación: 88.000 euros (4 ayudas de 22.000€)

- Dr. Enrique Calvo Aranda
- Tres ayudas quedaron desiertas

Ayudas para asistir al European Congress of Rheumatology (EULAR 2019)

Como novedad, la Sociedad Española de Reumatología convocó dos tipos de ayudas destinadas a asistir al *European Congress of Rheumatology 2019*, que tuvo lugar del 12 al 15 de junio de 2019 en Madrid. La finalidad de estas ayudas es fomentar y dar relevancia a todos aquellos socios que, con su esfuerzo, han contribuido a la realización de trabajos que favorecen el conocimiento en un ámbito estratégico para nuestra sociedad científica y que promueven la difusión de la actividad científica de la Reumatología española.

■ Ayudas SER / Fresenius Kabi en artritis reumatoide para asistir al European Congress of Rheumatology 2019

La galardonada fue la Dra. Blanca Varas de Dios.

■ Ayudas SER / Grünenthal en artropatías microcristalinas para asistir al European Congress of Rheumatology 2019

No se recibió ninguna solicitud.

[Carta del presidente de la SER](#)

[La SER: Misión, visión y valores.](#)
[Estructura organizativa](#)

Comisiones

[Ayuda a la Investigación](#)

[Guías de Práctica Clínica y
Recomendaciones](#)

[Programas Científicos](#)

**Publicaciones
y Ayudas**

[Fomento de la Investigación](#)

[Educación y Formación](#)

[Relaciones Internacionales](#)

[Comunicación, Pacientes, RSC y TIC](#)

[Grupos de Trabajo y Grupos de
Especial Interés](#)

[Medicina Privada
y Servicios al Socio](#)

[Declaraciones de Interés](#)

[Finanzas](#)

Ayudas para asistir al 12th European Lupus Meeting Brujas (Bélgica)

Asimismo, en este apartado, la Sociedad Española de Reumatología convocó 5 ayudas destinadas a asistir al *12th European Lupus Meeting* (25 al 27 de marzo de 2020 en Brujas, Bélgica), con la finalidad de dar soporte a todos aquellos investigadores que han llevado a cabo trabajos en el área tan estratégica para la SER como son las enfermedades autoinmunes sistémicas, en concreto, el lupus eritematoso sistémico. En esta ocasión, la convocatoria de ayudas se quedó desierta.

Ayudas para residentes, estudiantes de medicina y para investigadores para asistir al congreso nacional de la SER

Por cuarto año consecutivo la Sociedad Española de Reumatología, firme en su compromiso con la investigación y la formación, ha convocado 5 ayudas para residentes de Reumatología destinadas a la presentación de trabajos aceptados en el XLVI Congreso Nacional de Madrid. Por otra parte, también ha convocado 5 ayudas para estudiantes de Medicina de último año destinadas a la presentación de proyectos de fin de grado en el campo de la Reumatología que hayan sido aceptados en dicho congreso y se han ofertado 2 ayudas para investigadores (no residentes, ni reumatólogos).

Ayudas FER 2020


Para este año, la FER desarrolla por undécimo año consecutivo su Plan de Fomento de la Investigación. En concreto, para esta convocatoria 2020, se contempla una dotación de 144.000€ destinada a las siguientes modalidades de becas.

- **Ayudas para realizar estancias cortas en España o en el extranjero durante el año 2020.**
- **Ayudas de complemento para ampliación de estudios en el extranjero durante el año 2020.**
- **Ayudas para proyectos de investigación sin financiación pública para investigadores emergentes con pre-**

ferencia en la patología médica del aparato locomotor y enfermedades sistémicas, en las siguientes áreas: artritis reumatoide, espondiloartritis, artrosis, osteoporosis y enfermedades metabólicas, epidemiología de las enfermedades reumáticas, enfermedades autoinmunes sistémicas, otras enfermedades inflamatorias (microcristalinas, autoinflamatorias, etc.).

Publicaciones

■ Reumatología Clínica



La revista "Reumatología Clínica", que está editada por la Sociedad Española de Reumatología y el Colegio Mexicano de Reumatología, es la única revista en español sobre Reumatología indexada en MedLine (desde 2011).

Actualmente, el Dr. Francisco Blanco es el editor; mientras que el Dr. José Álvarez Nemegeyi, de la Unidad Médica de Alta Especialidad, IMSS (Mérida, México) es el co-editor de la publicación.

Como novedad, durante el año 2020 se ha aprobado la publicación de dos

números ordinarios más, en total ocho números ordinarios al año y un nº extraordinario con motivo del Congreso Nacional, con la siguiente periodicidad y nomenclatura:

1. Enero-Febrero
2. Marzo-Abril (Parte 1)
3. Marzo-Abril (Parte 2)
4. Mayo-Junio
5. Julio-Agosto
6. Septiembre-Octubre (Parte 1)
7. Septiembre-Octubre (Parte 2)
8. Nº Extraordinario Congreso Nacional
9. Noviembre-Diciembre

[Carta del presidente de la SER](#)

[La SER: Misión, visión y valores.](#)
[Estructura organizativa](#)

[Comisiones](#)

[Ayuda a la Investigación](#)

[Guías de Práctica Clínica y
Recomendaciones](#)

[Programas Científicos](#)

**Publicaciones
y Ayudas**

[Fomento de la Investigación](#)

[Educación y Formación](#)

[Relaciones Internacionales](#)

[Comunicación, Pacientes, RSC y TIC](#)

[Grupos de Trabajo y Grupos de
Especial Interés](#)

[Medicina Privada
y Servicios al Socio](#)

[Declaraciones de Interés](#)

[Finanzas](#)

A partir de este año, además, la versión mexicana de la revista es solo *online*, no realizando publicación impresa.

Esta revista incluye artículos originales de investigadores, casos clínicos y revisiones. Los artículos son revisados por pares antes de aceptar su publicación. Se obtiene por suscripción (incluida en la cuota a socios), en papel y online. Está incluida en Excerpta Medica, Biosis, Embase. Editorial Elsevier. Todos los socios pueden acceder a "Reumatología Clínica" a través del portal del socio.

■ El Reumatólogo




Una de las novedades del 2019 fue el lanzamiento de "El Reumatólogo", con la colaboración de *AbbVie*. Se trata de una nueva publicación que surge de la fusión de contenidos de "Los Reumatismos" y "Seminarios", cuya periodicidad es trimestral y que cuenta con formato *on-line* y en papel. Los editores son los Dres. Santiago Muñoz y Montserrat Romera.

El contenido de esta publicación está compuesto de una parte científica en la que se tratan temas vinculados con la Reumatología desde un punto de vista práctico e incluye revisiones bibliográficas, casos clínicos, monográficos, etc., y una parte social con noticias vinculadas a la especialidad de Reumatología y actividades que lleva a cabo la Sociedad Española de Reumatología y/o su Fundación, las asociaciones de pacientes, las Sociedades Autonómicas, otras Sociedades Científicas como EULAR o ACR, etc.

Además, cada publicación cuenta con una parte multimedia a través de un video-artículo y este año se ha lanzado un nuevo juego interactivo (App) -ReumaQuiz- en el que se incluyen casos clínicos y otras cuestiones para que los socios puedan participar y obtener un premio que consiste en acudir al Congreso del *American College of Rheumatology 2021*.

■ Manual SER de diagnóstico y tratamiento en reumatología pediátrica



En este ámbito, en el marco del XLV Congreso Nacional de la SER se entregó el "Manual SER de Diagnóstico y Tratamiento en Reumatología Pediátrica", cuyos directores son los Dres. María Luz Gámir Gámir y Juan Carlos López Robledillo, y como coordinadores los Dres. Jordi Antón López, María Sagrario Bustabad Reyes, Inmaculada Calvo Penedés, Jenaro Graña Gil, Marta Medrano Sanildefonso e Indalecio Monteagudo Saez. Esta publicación, compuesta por 15 secciones y 53 capítulos,

está disponible en formato electrónico y descargable en pdf a través del portal del socio.

■ Fondo de imágenes de la SER



El Fondo de Imagen de la SER sigue siendo una herramienta muy útil para los socios de la SER y, además, un buen escaparate de nuestra Sociedad. Por ello, se ha hecho una nueva apuesta por mejorarlo y se está llevando a cabo una ampliación de este servicio, gracias a la colaboración de *Bristol-Myers Squibb* (BMS) y bajo la coordinación de los doctores José C. Rosas Gómez de Salazar, Antonio Naranjo Hernández y Cristina Mata Arnaiz, quienes actualmente están en fase de valoración de todos los archivos nuevos enviados por los socios.

El Fondo de Imagen actual cuenta con 4.694 imágenes, 195 videos y 449 casos clínicos, al alcance de los socios de la SER. Además del uso personal, en muchas ocasiones se usa como herramienta docente para estudiantes y residentes.

[Carta del presidente de la SER](#)

[La SER: Misión, visión y valores.](#)
[Estructura organizativa](#)

Comisiones

[Ayuda a la Investigación](#)

[Guías de Práctica Clínica y
Recomendaciones](#)

[Programas Científicos](#)

[Publicaciones
y Ayudas](#)

Fomento de la Investigación

[Educación y Formación](#)

[Relaciones Internacionales](#)

[Comunicación, Pacientes, RSC y TIC](#)

[Grupos de Trabajo y Grupos de
Especial Interés](#)

[Medicina Privada
y Servicios al Socio](#)

[Declaraciones de Interés](#)

[Finanzas](#)

Comisión de Fomento de la Investigación

■ Coordinador:

Dr. José Luis Pablos Álvarez

Dra. M^a Ángeles Aguirre Zamorano

Dra. Raquel Almodóvar González

Dr. Jordi Gratacós Masmitjà

Dr. Juan J. Gómez-Reino Carnota

Dr. José M^a Álvaro-Gracia Álvaro



[Carta del presidente de la SER](#)

[La SER: Misión, visión y valores.](#)
[Estructura organizativa](#)

Comisiones

[Ayuda a la Investigación](#)

[Guías de Práctica Clínica y](#)
[Recomendaciones](#)

[Programas Científicos](#)

[Publicaciones](#)
[y Ayudas](#)

Fomento de la Investigación

[Educación y Formación](#)

[Relaciones Internacionales](#)

[Comunicación, Pacientes, RSC y TIC](#)

[Grupos de Trabajo y Grupos de](#)
[Especial Interés](#)

[Medicina Privada](#)
[y Servicios al Socio](#)

[Declaraciones de Interés](#)

[Finanzas](#)

Uno de los objetivos estratégicos de la Junta Directiva actual fue la creación de esta nueva Comisión con el objetivo de fomentar la investigación en el ámbito de la Reumatología en España. De este modo, se lanzaron unas novedosas ayudas para facultativos investigadores, con el objetivo de impulsar el desarrollo profesional de médicos reumatólogos con capacidad de simultanear actividades clínico-asistenciales y de investigación, mejorando así la futura competitividad científica de la Reumatología. En concreto, se convocaron 4 ayudas, con una dotación de 45.000 euros/anuales, durante un periodo renovable de hasta 3 años (2018-2021), lo que equivale a un total de 540.000 euros.

La finalidad principal de esta iniciativa es mejorar el número de grupos competitivos de investigación nacionales promoviendo la incorporación a tiempo completo de personal facultativo con experiencia investigadora dentro de un Servicio de Reumatología que disponga de un grupo de investigación consolidado en un Instituto de Investigación Sanitaria acreditado. Así, se busca paliar la oferta actual de contratos similares en programas públicos dirigidos a especialistas y se refuerza una de las principales líneas estratégicas de la FER, como es el apoyo e impulso de la investigación.

En concreto, las líneas de trabajo ofrecidas por los centros receptores y seleccionadas por cada beneficiario de la ayuda han sido las siguientes:

- **Dra. Marta Novella Navarro. Hospital Universitario La Paz (Madrid):** Frecuencia, fenotipo y función de las células B reguladoras (Breg) en pacientes con artritis reumatoide (AR) preclínica, temprana y establecida.
- **Dr. Sebastián de la Cruz Rodríguez García. Hospital Universitario La Princesa (Madrid):** Predicción de la evolución de la artritis reumatoide mediante técnicas de "machine learning"
- **Dra. Natalia Mena Vázquez. Hospital Regional Universitario de Málaga:** Análisis de las relaciones entre actividad inflamatoria, microbiota intestinal y epigenoma de pacientes con artritis reumatoide.
- **Dra. Miriam Retuerto Guerrero. Hospital Universitario 12 de Octubre (Madrid):** Predictores de morbilidad y mortalidad en una cohorte de inyección de pacientes con esclerodermia.

Actualmente nos encontramos en fase de recepción de las memorias anuales por parte de los beneficiarios de la ayuda, para ofrecer la renovación de la ayuda concedida (prorrogable hasta un total de 3 años tras valoración positiva de la memoria remitida por cada beneficiario por parte de la Comisión de Adjudicación de Ayudas).

[Carta del presidente de la SER](#)

[La SER: Misión, visión y valores.](#)
[Estructura organizativa](#)

Comisiones

[Ayuda a la Investigación](#)

[Guías de Práctica Clínica y
Recomendaciones](#)

[Programas Científicos](#)

[Publicaciones
y Ayudas](#)

[Fomento de la Investigación](#)

Educación y Formación

[Relaciones Internacionales](#)

[Comunicación, Pacientes, RSC y TIC](#)

[Grupos de Trabajo y Grupos de
Especial Interés](#)

[Medicina Privada
y Servicios al Socio](#)

[Declaraciones de Interés](#)

[Finanzas](#)

Comisión de Educación y Formación

■ Coordinadoras:

Dra. Raquel Almodóvar González
Dra. Emma Beltrán Catalán

Subcomisión Máster y Grado

■ Coordinador:

Dr. Joan Miquel Nolla Solé
Dra. Francisca Sivera Mascaró
Dra. Ana Urruticoechea Arana
Dr. Javier Narváez García
Dr. Juan J. Gómez-Reino Carnota
Dr. José M^a Álvaro-Gracia Álvaro
Dra. María Galindo Izquierdo



Un pilar clave de nuestra sociedad científica es la formación a los socios, con el objetivo de incrementar sus conocimientos y ofrecer una mejor atención a los pacientes reumáticos. Un año más se ha vuelto a apostar por mantener una gran oferta formativa abarcando aspectos diferentes de la Reumatología para poder resultar de interés y ser atractivos a un número significativo de especialistas. Si bien, el transcurso de dicha oferta se ha visto afectado por la actual pandemia ocasionada por la enfermedad COVID-19 que está asolando al mundo entero y por la que desde la SER nos hemos visto obligados a aplazar los cursos que estaban calendarizados para los meses de marzo a julio, para que se desarrollen durante el último cuatrimestre del año.

Además, este año se sigue manteniendo la figura de "enlace", dependiente de la Comisión de Formación, cuya misión es garantizar la idoneidad meritocrática en la elección, por parte de los coordinadores, de todos los ponentes propuestos para los cursos.

[Carta del presidente de la SER](#)

[La SER: Misión, visión y valores.](#)
[Estructura organizativa](#)

Comisiones

[Ayuda a la Investigación](#)

[Guías de Práctica Clínica y Recomendaciones](#)

[Programas Científicos](#)

[Publicaciones y Ayudas](#)

[Fomento de la Investigación](#)

Educación y Formación

[Relaciones Internacionales](#)

[Comunicación, Pacientes, RSC y TIC](#)

[Grupos de Trabajo y Grupos de Especial Interés](#)

[Medicina Privada y Servicios al Socio](#)

[Declaraciones de Interés](#)

[Finanzas](#)

Formación continuada

Escuela de ecografía

Un año más, la escuela de Ecografía de la SER junto con la Comisión de Formación (Docencia y Formación Continuada) han organizado un nuevo ciclo de cursos de ecografía del aparato locomotor, que cuentan con el patrocinio de *AbbVie*. Este año se mantienen los cursos de ecografía en Reumatología pediátrica y el curso post-avanzado de ecografía en artrosis, que tendrá lugar en la jornada previa al Congreso de Madrid. En un principio los cursos estaban previstos para llevarse a cabo entre enero y octubre de 2020 en Alicante, Barcelona, Santiago de Compostela, Madrid, Sevilla y Sta. Cruz de Tenerife. No obstante, debido a la pandemia por el virus SARS-CoV-2, se van a recalendarizar algunos cursos de este año 2020.

Se ha solicitado a la Comisión de Formación Continuada de las Profesiones Sanitarias de la Comunidad de Madrid (SNS) la acreditación de todos los cursos de la Escuela de Ecografía.

V Jornada de Reumatología para Médicos de Atención Primaria



El 15 de junio se celebró la V Jornada de Reumatología para médicos de Atención Primaria, ReumAPtopics, en el parador de Alcalá de Henares y con la colaboración de Menarini. Durante esta iniciativa, que estuvo coordinada por los Dres. Fernando Pérez Ruiz y Sergio Giménez Basallote (Sociedad Española de Médicos de Atención Primaria), se trataron temas como la necesidad de vitamina D, la sospecha ante una enfermedad autoinmune sistémica y la gota, entre otros. A este encuentro acudieron 66 médicos de familia.

Se trata de una actividad docente acreditada por la Comisión de Formación Continuada de las Profesiones Sanitarias de la Comunidad de Madrid (SNS), con 0,4 créditos.

Sesión Presencial Post Eular Review



Como novedad y con el objetivo de ampliar conceptos ya revisados o revisar temas no abordados en Eular Review 2019, este año se organizó una sesión presencial post EULAR, que tuvo lugar el 29 de junio en Madrid, bajo la coordinación del Dr. Héctor Corominas y con la colaboración de *Novartis*. El equipo de revisores fue el siguiente:

- **Artritis reumatoide clínica:** Dra. Sara Rojas Herrera. Hospital de Mérida, Badajoz.
- **Artritis reumatoide tratamiento:** Dr. Javier Narváez García. Hospital Universitario de Bellvitge, Barcelona.
- **Espondiloartritis clínica:** Dra. Eva Galíndez Aguirregoikoa. Hospital Universitario de Basurto, Bilbao.

- **Espondiloartritis tratamiento:** Dr. Jesús Sanz Sanz. Hospital Universitario Puerta de Hierro Majadahonda, Madrid.
- **Enfermedades autoinmunes sistémicas:** Dra. Clara Moriano Morales. Complejo Asistencial Hospitalario de León.
- **Miscelánea:** Dr. Vicente Aldasoro Cáceres. Complejo Hospitalario de Navarra, Pamplona.
- **Investigación básica:** Dr. Luis Rodríguez Rodríguez. Hospital Universitario Clínico San Carlos, Madrid.

Esta iniciativa contó con la participación de 65 asistentes.

[Carta del presidente de la SER](#)

[La SER: Misión, visión y valores.](#)
[Estructura organizativa](#)

Comisiones

[Ayuda a la Investigación](#)

[Guías de Práctica Clínica y Recomendaciones](#)

[Programas Científicos](#)

[Publicaciones y Ayudas](#)

[Fomento de la Investigación](#)

Educación y Formación

[Relaciones Internacionales](#)

[Comunicación, Pacientes, RSC y TIC](#)

[Grupos de Trabajo y Grupos de Especial Interés](#)

[Medicina Privada y Servicios al Socio](#)

[Declaraciones de Interés](#)

[Finanzas](#)

Escuela de Formación del Profesorado Docente en Reumatología



Entre el 11 y el 14 de julio se realizó en la Granja de San Ildefonso la primera edición de la Escuela de Formación de Profesorado de la Sociedad Española de Reumatología, una iniciativa dirigida a aumentar las competencias docentes de los reumatólogos que ejercen como profesores universitarios y que contó con la colaboración de Pfizer.

El curso se llevó a cabo en formato de "escuela de verano" y en un contexto de enseñanza de proximidad. Los asistentes, en total 30 reumatólogos, tuvieron la posibilidad de interactuar con expertos en técnicas docentes, con gestores académicos y con referentes en innovación y comunicación.

Esta iniciativa logró la acreditación del Instituto de Desarrollo Profesional – Instituto de Ciencias de la Educación de la Universidad de Barcelona.


VIII Curso Reumatopics



Barcelona acogió la octava edición del curso Reumatopics, que tuvo lugar los días 20 y 21 de septiembre, gracias al apoyo de Menarini, y bajo la coordinación de los doctores Emma Beltrán, Mariano Andrés y Enrique Calvo. En este encuentro formativo se abordaron cuestiones de interés como: las virtudes de la microscopía óptica y la ecografía en el diagnóstico de gota, la controversia de la terapia combinada en gota, el riesgo cardiovascular, la fibromialgia, el metabolismo óseo, y las enfermedades infecciosas en pacientes con enfermedad reumática. A este curso asistieron 87 especialistas.

Se trata de una actividad docente acreditada por la Comisión de Formación Continuada de las Profesiones Sanitarias de la Comunidad de Madrid (SNS), con 0,8 créditos.

XI Curso de LES y SAF



Se realiza anualmente desde el año 2009, y el pasado año celebró su décimo primera edición, bajo la coordinación de los doctores María José Cuadrado, Antonio Fernández, María Galindo e Iñigo Rúa-Figueroa y gracias al apoyo de GSK. Este curso contó con 52 asistentes.

Durante los días que tuvo lugar el curso, 27 y 28 de septiembre, se trataron temas como el diagnóstico y clasificación del lupus eritematoso sistémico, el manejo del riesgo de infección y el tratamiento de la nefritis lúpica, entre otros.

Se ha solicitado la acreditación del curso por la Comisión de Formación Continuada de las Profesiones Sanitarias de la Comunidad de Madrid (SNS).

IV Curso Modelos de Gestión Eficiente



Esta cuarta edición se celebró los días 27 y 28 de septiembre de 2019 en Madrid, con la colaboración de Janssen. Este curso estuvo coordinado por los doctores Rosario García de Vicuña Pinedo y José Javier Pérez Venegas y trató temas de interés como nuevos modelos de e-consulta, la atención multidisciplinar centrada en el paciente o el impacto de los biosimilares en la gestión global de las terapias biológicas en Reumatología. A este curso acudieron 28 especialistas.

Se ha solicitado la acreditación del curso por la Comisión de Formación Continuada de las Profesiones Sanitarias de la Comunidad de Madrid (SNS).

[Carta del presidente de la SER](#)

[La SER: Misión, visión y valores.](#)
[Estructura organizativa](#)

Comisiones

[Ayuda a la Investigación](#)

[Guías de Práctica Clínica y Recomendaciones](#)

[Programas Científicos](#)

[Publicaciones y Ayudas](#)

[Fomento de la Investigación](#)

Educación y Formación

[Relaciones Internacionales](#)

[Comunicación, Pacientes, RSC y TIC](#)

[Grupos de Trabajo y Grupos de Especial Interés](#)

[Medicina Privada y Servicios al Socio](#)

[Declaraciones de Interés](#)

[Finanzas](#)

IV Talleres APS



Con la colaboración de *Janssen* se celebró los días 18 y 19 de octubre en Madrid estos Talleres en Artritis Psoriásica, bajo la coordinación de la Dra. Raquel Almodóvar y del Dr. José Antonio Pinto. En este encuentro, al que acudieron 38 reumatólogos, se trató sobre la patogenia, el abordaje del síndrome metabólico y otros trastornos emocionales en la enfermedad psoriásica, imagen y factores pronóstico de la enfermedad.

Se ha solicitado a la Comisión de Formación Continua de las Profesiones Sanitarias de la Comunidad de Madrid (SNS) la acreditación de los actos científicos del curso.

Lo mejor del año en AR 2019



Los días 25 y 26 de octubre se celebró en Madrid este curso, patrocinado por *Lilly* y cuyos coordinadores fueron los Dres. José Luis Andrés, Iván Ferraz y José Luis Pablos. En concreto, acudieron 123 especialistas y se abordaron cuestiones como la imagen en AR, las manifestaciones extra-articulares, los escenarios clínicos complejos o la investigación traslacional.

Se ha solicitado a la Comisión de Formación Continua de las Profesiones Sanitarias de la Comunidad de Madrid (SNS) la acreditación de los actos científicos del curso.

VI Curso de Terapias Dirigidas



La sexta edición de este curso tuvo lugar los días 22 y 23 de noviembre en Madrid, bajo la colaboración de *Pfizer*. En este encuentro formativo, que estuvo coordinado por los Dres. Ana Ortiz, Marcos Paulino y Eva Pérez, se trataron cuestiones como la evolución de las terapias dirigidas, los biosimilares, el presente y futuro de las pequeñas moléculas. Acudieron 54 especialistas.

Se trata de una actividad docente acreditada por la Comisión de Formación Continua de las Profesiones Sanitarias de la Comunidad de Madrid (SNS), con 0,9 créditos.

I Taller en Hiperuricemia y Gota



Los días 22 y 23 de noviembre se celebró este encuentro, con la colaboración de *Grünenthal* y bajo la coordinación de los Dres. Mariano Andrés y Alejandro Prada. Se abordó el concepto de hiperuricemia y gota, el diagnóstico de gota por microcristales, el rol de la ecografía en gota; así como talleres prácticos y la resolución de casos clínicos. En concreto, en esta iniciativa formativa asistieron 40 reumatólogos.

Se ha solicitado a la Comisión de Formación Continua de las Profesiones Sanitarias de la Comunidad de Madrid (SNS) la acreditación de los actos científicos del curso.

[Carta del presidente de la SER](#)

[La SER: Misión, visión y valores.](#)
[Estructura organizativa](#)

[Comisiones](#)

[Ayuda a la Investigación](#)

[Guías de Práctica Clínica y Recomendaciones](#)

[Programas Científicos](#)

[Publicaciones y Ayudas](#)

[Fomento de la Investigación](#)

Educación y Formación

[Relaciones Internacionales](#)

[Comunicación, Pacientes, RSC y TIC](#)

[Grupos de Trabajo y Grupos de Especial Interés](#)

[Medicina Privada y Servicios al Socio](#)

[Declaraciones de Interés](#)

[Finanzas](#)

■ II Jornada la SER Por la Reumatología Privada




Por segundo año consecutivo se desarrolló este evento durante los días 29 y 30 de noviembre en Madrid, bajo la coordinación de la Dra. Beatriz Yoldi, la Dra. Paloma García de la Peña y el Dr. Marcos Paulino y con la colaboración de Pfizer. Se trataron temas como el papel de la investigación, las nuevas tecnologías, el nuevo nomenclátor y cómo abrir una consulta privada, entre otras cuestiones.

Este curso contó con la asistencia de 32 especialistas.

■ Talleres de Imagen SPAIM

[Programa Madrid](#)

[Programa Barcelona](#)



Esta iniciativa formativa, bajo la coordinación de los Dres. Pedro Zarco y Xavier Juanola, y con la colaboración de Novartis se celebró en Barcelona (29 y 30 de noviembre) y en Madrid (24 y 25 de enero).

Al evento que tuvo lugar en Barcelona acudieron 52 reumatólogos y al encuentro en Madrid asistieron 60 especialistas.

Se trata de una actividad docente acreditada por la Comisión de Formación Continuada de las Profesiones Sanitarias de la Comunidad de Madrid (SNS), con 0,7 créditos.

■ I Curso Multidisciplinar En Reumatología, Dermatología y Enfermedad Inflamatoria Intestinal



Los días 31 de enero y 1 de febrero de 2020 se celebró este curso en Madrid, con la colaboración de Gebro Pharma. Este evento contó con la coordinación de los Dres. Jesús Sanz y Delia Reina. En concreto, acudieron más de 130 especialistas (reumatólogos, digestólogos y dermatólogos).

En este curso se trataron temas relevantes en el día a día de los clínicos y temas controvertidos, desde diferen-

tes puntos de vista con el fin de mejorar el manejo de los pacientes. Así, se habló sobre diagnóstico precoz, imagen, comorbilidades y tratamientos, entre otras cuestiones.

Se ha solicitado a la Comisión de Formación Continuada de las Profesiones Sanitarias de la Comunidad de Madrid (SNS) la acreditación de los actos científicos del curso.

■ Curso Big Data



Los días 14 y 15 de febrero se celebró en Madrid el Curso Big Data, con la colaboración de Lilly y bajo la coordinación del Dr. Juan J. Gómez-Reino. El objetivo de esta novedosa iniciativa fue dar una visión comprensible del estado actual de la tecnología y ofrecer ejemplos de otros sectores que pueden tener un interés global y ser aplicaciones que tengan un impacto final en el mundo de la Medicina. A este encuentro asistieron 37 especialistas.

Se ha solicitado a la Comisión de Formación Continuada de las Profesiones Sanitarias de la Comunidad de Madrid (SNS) la acreditación de los actos científicos del curso.

[Carta del presidente de la SER](#)

[La SER: Misión, visión y valores.](#)
[Estructura organizativa](#)

[Comisiones](#)

[Ayuda a la Investigación](#)

[Guías de Práctica Clínica y Recomendaciones](#)

[Programas Científicos](#)

[Publicaciones y Ayudas](#)

[Fomento de la Investigación](#)

Educación y Formación

[Relaciones Internacionales](#)

[Comunicación, Pacientes, RSC y TIC](#)

[Grupos de Trabajo y Grupos de Especial Interés](#)

[Medicina Privada y Servicios al Socio](#)

[Declaraciones de Interés](#)

[Finanzas](#)

III Curso Teórico-Práctico de Exploración y Patología del Pie



Por tercer año consecutivo se celebró este curso en Madrid los días 21 y 22 de febrero y que tuvo una gran acogida, con 31 asistentes. Esta iniciativa fue coordinada por las Dras. Pilar Macarrón y Margarita Blanco, contó con la colaboración de *Nordic Pharma*, y se abordaron temas como los diferentes tipos de pies y alteraciones biomecánicas, además de talleres prácticos e interactivos.

Se ha solicitado a la Comisión de Formación Continuada de las Profesiones Sanitarias de la Comunidad de Madrid (SNS) la acreditación de los actos científicos del curso.

Formación online

En formación online, también están disponibles las siguientes actividades formativas, en las cuales se grabaron las ponencias, que se pueden visualizar a través de este [enlace](#).

VI Curso Terapias Dirigidas, ACR Review 2019, VI Curso Vasculitis, IX Simposio de Artritis Reumatoide, VIII Simposio de Artritis Reumatoide, IV Curso Modelos de Gestión Eficientes, Curso Reumatopics 2019 (ediciones 2019 y 2017), EULAR Review 2019, Curso Edad Fértil en EAS 2018, XLV Congreso Nacional SER 2019 y XLIV Congreso Nacional SER 2018.

EULAR Review 2019



Con la colaboración de *Novartis*, se puso en marcha un año más 'EULAR Review', en el marco del Congreso anual de EULAR, que este año se celebró en Madrid, del 12 al 15 de junio. Esta actividad consistió en la retransmisión *via streaming* de las novedades presentadas para que todos aquellos socios

que no pudieron acudir al Congreso tuviesen información actualizada y a tiempo real de dicha información. Esta iniciativa estuvo coordinada por el Dr. Héctor Corominas.

En concreto, en esta edición participaron los siguientes expertos:

- Artritis reumatoide clínica: **Dra. Carolina Pérez García**, Hospital del Mar, Barcelona.
- Artritis reumatoide tratamiento: **Dra. Chamaida Plasencia Rodríguez**, Hospital Universitario La Paz, Madrid y el **Dr. Hector Corominas**, Hospital de la Santa Creu i Sant Pau, Barcelona.
- Espondiloartropatías clínica: **Dra. Delia Reina Sanz**, Hospital Moisès Broggi, Barcelona.
- Espondiloartropatías tratamiento: **Dr. Manuel José Moreno Ramos**, Hospital Universitario Virgen de la Arrixaca, Murcia.
- Enfermedades autoinmunes sistémicas: **Dr. Iñigo Rúa-Figueroa Fernández de Larrinoa**, Hospital Universitario de Gran Canaria Dr. Negrín, Las Palmas de Gran Canaria.
- Miscelánea: **Dr. Sergi Ordóñez Palau**, Hospital Arnau de Vilanova, Lleida.
- Investigación básica: **Dra. Olga Sánchez Pernaute**, Hospital Univ. Fundación Jiménez Díaz, Madrid.

También se puede consultar las revisiones realizadas en ediciones anteriores.

ACR Review 2019



En su constante compromiso con los avances y actualización en Reumatología, la Sociedad Española de Reumatología (SER), con el apoyo de *Lilly*, ofreció "ACR Review 2019", una actividad científica formativa para dar a conocer los resúmenes diarios casi en directo desde el *Congreso anual del American College of Rheumatology (ACR)*, celebrado del 8 al 23 de noviembre en Atlanta (EE.UU.). Estos videos recogieron

las principales novedades del Congreso norteamericano (por áreas temáticas) y fueron realizados por seis expertos de renombre en el campo de la Reumatología y bajo la coordinación del Dr. José M^a Pego Reigosa.

[Carta del presidente de la SER](#)

[La SER: Misión, visión y valores.](#)
[Estructura organizativa](#)

Comisiones

[Ayuda a la Investigación](#)

[Guías de Práctica Clínica y Recomendaciones](#)

[Programas Científicos](#)

[Publicaciones y Ayudas](#)

[Fomento de la Investigación](#)

Educación y Formación

[Relaciones Internacionales](#)

[Comunicación, Pacientes, RSC y TIC](#)

[Grupos de Trabajo y Grupos de Especial Interés](#)

[Medicina Privada y Servicios al Socio](#)

[Declaraciones de Interés](#)

[Finanzas](#)

- Artritis reumatoide clínica: **Dr. Ramón Mazzuccelli Esteban**, Hospital Universitario Fundación Alcorcón.
- Artritis reumatoide tratamiento: **Dr. Carlos Marras Fernández-Cid**, Hospital Virgen de la Arrixaca.
- Espondiloartritis clínica: **Dr. Carlos Montilla Morales**, Hospital Clínico Universitario de Salamanca.
- Espondiloartritis tratamiento: **Dr. Julio Ramírez García**, Hospital Clínic de Barcelona.
- Enfermedades Autoinmunes Sistémicas: **Dr. Vicenç Torrente Segarra**, Hospital Comarcal de Vilafranca del Penedés.
- Investigación básica: **Dr. Francisco J Blanco García**, Complejo Hospitalario Universitario de A Coruña.
- Miscelánea: **Dr. Tarek Carlos Salman Monte**, Hospital del Mar.

También se puede consultar las revisiones realizadas en ediciones anteriores en ACR Review.



En el marco de este congreso, se llevó a cabo en Atlanta una recepción institucional, que contó con más de 230 asistentes entre socios de la SER y miembros de las compañías farmacéuticas colaboradoras con el ámbito de la Reumatología. El objetivo de esta velada fue celebrar la excepcional presencia de trabajos españoles y socios de la SER participantes en el congreso ACR, así como fomentar el diá-

logo y *networking* de la delegación española, aumentando, de esta manera, las posibilidades de trabajar conjuntamente por la mejora de la especialidad y la visibilidad de la Reumatología española.

Otras actividades formativas

■ Máster SER en Enfermedades Reumáticas Mediadas por el sistema inmune



En el ámbito formativo, uno de los proyectos estrella ha sido el desarrollo del 'Máster SER en enfermedades reumáticas mediadas por el sistema inmune' de la Sociedad Española de Reumatología, junto con la colaboración de la Universidad Rey Juan Carlos, que ha concluido su primera edición, bajo el patrocinio de *Novartis*. Su objetivo principal era reforzar el conocimiento de reumatólogos y residentes R4 en Reumatología en estas patologías cuya prevalencia, cronicidad y potencial merma de calidad de vida han convertido en un problema de salud creciente.

De metodología online, aunque también contó con algunas sesiones presenciales, y 24 meses de duración, el programa se dividió en cuatro módulos: espondiloartritis y artritis psoriática (coordinado por los Dres. Victoria Navarro y Rubén Queiro); EAS y vasculitis (a cargo de los Dres. José María Pego y Ricardo Blanco); artritis reumatoide (cuyos responsables son los Dres. Raimon Sanmartí e Isidoro González); y metodología de la investigación en enfermedades reumáticas (coordinado por las Dras. Loreto Carmona y Lucía Silva). Como parte final se tuvo que presentar el Trabajo de Fin de Máster (TFM).

Los alumnos que han finalizado la primera edición, han desarrollado habilidades asistenciales, de investigación y gestión, que les permiten estandarizar las actuaciones clínicas para el diagnóstico y tratamiento de las enfermedades reumáticas inmunomediadas; promover la difusión y conocimiento de estas patologías, especialmente en el ámbito de la atención primaria y no especializada;

[Carta del presidente de la SER](#)

[La SER: Misión, visión y valores.](#)
[Estructura organizativa](#)

Comisiones

[Ayuda a la Investigación](#)

[Guías de Práctica Clínica y
Recomendaciones](#)

[Programas Científicos](#)

[Publicaciones
y Ayudas](#)

[Fomento de la Investigación](#)

Educación y Formación

[Relaciones Internacionales](#)

[Comunicación, Pacientes, RSC y TIC](#)

[Grupos de Trabajo y Grupos de
Especial Interés](#)

[Medicina Privada
y Servicios al Socio](#)

[Declaraciones de Interés](#)

[Finanzas](#)

facilitar la coordinación entre niveles asistenciales, favoreciendo la continuidad de los cuidados entre la atención primaria y la atención especializada, y la coordinación con otros profesionales proveedores de cuidados sanitarios a pacientes con este tipo de afección reumática y mejorar las habilidades para integrar y liderar equipos asistenciales multidisciplinares en la atención de las enfermedades mediadas por el sistema inmune. Debido a la gran complejidad de los contenidos y a la exigencia de los docentes, los resultados de esta edición han sido muy positivos. En concreto, del centenar de inscritos, el 84% de los alumnos aprobaron (de los cuales el 74% obtuvo notable, el 8% aprobado, el 1% sobresaliente y el 1% restante matrícula de honor).

Este año se ha decidido lanzar la segunda edición que, en esta ocasión, cuenta con el apoyo de *Novartis*, *AbbVie* y *UCB*. Esta iniciativa está dirigida por los Dres. Joan Miquel Nolla y Francisca Sivera (ámbito científico) y por el Dr. Carlos Goicoechea (dirección académica), y se han inscrito más de cien alumnos a este programa formativo. La planificación es similar a la primera edición con 4 módulos, coordinados por los mismos especialistas y se espera su finalización en febrero de 2022.

De nuevo, en el Máster se abordarán de forma integral las principales cuestiones relacionadas con las patologías reumáticas inmunomediadas en su vertiente asistencial, así como aspectos de gestión y de investigación de las mismas.

■ On-line Course on Rheumatic Diseases de EULAR

Esta actividad formativa dirigida a residentes de 3er y 4º año, cuya duración era de dos años, continua su desarrollo. En concreto, se trata de un prestigioso curso online de EULAR sobre enfermedades reumáticas, para mejorar conocimientos, habilidades y capacidades de la especialidad. La actividad –que está patrocinada por BMS– consta de 42 módulos de temas específicos relacionados con la Reumatología y 30 residentes están realizando el curso actualmente con los materiales de EULAR.

■ Summerschool 2019

Las sociedades científicas de Alemania, Francia, Italia, Portugal y España organizan el *European Summerschool*, un encuentro anual dirigido a residentes de último año de dichos países con el fin de mejorar y unificar a nivel europeo el conocimiento de los futuros reumatólogos.



La quinta edición de este encuentro –que contó con la colaboración de Mylan– se celebró del 4 al 6 de julio en Santiago de Compostela. Más de un centenar de residentes de último año de la especialidad de Reumatología participaron en el encuentro. Se trata de un curso que combina el contenido teórico, con talleres prácticos que está impartido por reumatólogos europeos con una destacada trayectoria y un gran reconocimiento a nivel internacional.

■ Acciones con estudiantes de Medicina

Firme al compromiso de velar por el futuro de la especialidad, el 24 de octubre la SER participó en la XXXVII edición del Congreso Nacional de Estudiantes de Medicina (CNEM), organizado por la Universidad Miguel Hernández. En el Simposio de Reumatología que se celebró en el marco de dicho congreso participaron como ponentes los doctores José Antonio Bernal, Francisca Sivera y Mariano Andrés. Además, en este marco se dio un premio a uno de los estudiantes consistente en la financiación de un año de academia MIR y se organizó un taller de infiltraciones.

En el mismo ámbito, este año como novedad hemos firmado un convenio de colaboración con el Consejo Estatal de Estudiantes de Medicina (CEEM) con la finalidad de buscar sinergias, ampliar nuestra visibilidad y establecer acciones conjuntas.

[Carta del presidente de la SER](#)

[La SER: Misión, visión y valores.](#)
[Estructura organizativa](#)

Comisiones

[Ayuda a la Investigación](#)

[Guías de Práctica Clínica y
Recomendaciones](#)

[Programas Científicos](#)

[Publicaciones
y Ayudas](#)

[Fomento de la Investigación](#)

Educación y Formación

[Relaciones Internacionales](#)

[Comunicación, Pacientes, RSC y TIC](#)

[Grupos de Trabajo y Grupos de
Especial Interés](#)

[Medicina Privada
y Servicios al Socio](#)

[Declaraciones de Interés](#)

[Finanzas](#)



Por otra parte, desde la Sociedad Española de Reumatología y por segundo año consecutivo hemos puesto en marcha el 'Open Day'. En concreto, consiste en una jornada para que los estudiantes de Medicina de universidades españolas puedan participar en nuestro XLVI Congreso Nacional (el viernes 23 de octubre). Los estudiantes que participan asistirán a las actividades programadas para ese día dentro de nuestro Congreso, además de tener un espacio para hacer *networking* y conocer más de cerca la especialidad de Reumatología.

■ Proyecto Hospitales con Acreditación Docente



En la web de la SER está disponible el proyecto HAD: "Hospitales con Unidades de Acreditación Docente en Reumatología", una iniciativa que cuenta con la colaboración de *Janssen*, y que se puede ver a través de <https://hospitalesdocentes.ser.es/>

El objetivo de esta actividad, que cuenta con la participación de 47 hospitales de todo el territorio nacional, es poder dar la máxima visibilidad a las Unidades de Reumatología acreditadas para la formación especializada, al ser de gran interés para los futuros residentes o, incluso, para los adjuntos que desean realizar una rotación. Así, la SER apuesta por otorgar al futuro MIR la herramienta necesaria en su elección de centro.

■ Plan Docente de Reumatología (PDR) y Campus Virtual



Desde la subcomisión de grado y máster de la Sociedad Española de Reumatología se ha impulsado un Plan Docente de Reumatología (PDR), una iniciativa orientada a crear un marco de referencia para la enseñanza de la especialidad en el ámbito universitario. Este proyecto –que cuenta con la colaboración de *Janssen*–, está coordinado por el Dr. Joan Miquel Nolla, jefe del Servicio de Reumatología del Hospital Universitario Bellvitge. Concretamente, se ha desarrollado un plan docente de la asignatura, completo en cuanto a contenidos e innovador en cuanto a metodología, que garantizará una formación de calidad y posibilitará que el alumno alcance las competencias que se requieren para afrontar los retos que plantean en la actualidad los pacientes con enfermedades reumáticas y musculoesqueléticas.

En el desarrollo del PDR han participado la práctica totalidad de los reumatólogos que ejercen como profesores en las universidades españolas. Los contenidos generados se han incluido en un campus virtual (disponible a través del portal del socio). Se trata de una plataforma viva, en la que ya están publicadas las lecciones teóricas y buena parte de los seminarios, que irá incorporando de forma progresiva materiales y contenidos a lo largo del 2020.

[Carta del presidente de la SER](#)

[La SER: Misión, visión y valores.](#)
[Estructura organizativa](#)

Comisiones

[Ayuda a la Investigación](#)

[Guías de Práctica Clínica y
Recomendaciones](#)

[Programas Científicos](#)

[Publicaciones
y Ayudas](#)

[Fomento de la Investigación](#)

[Educación y Formación](#)

Relaciones Internacionales

[Comunicación, Pacientes, RSC y TIC](#)

[Grupos de Trabajo y Grupos de
Especial Interés](#)

[Medicina Privada
y Servicios al Socio](#)

[Declaraciones de Interés](#)

[Finanzas](#)

Comisión de Relaciones Internacionales

■ Coordinadoras:

Dra. Ana Urruticoechea Arana
Dra. M^a Luz García Vivar

Dra. Elisa Trujillo Martín
Dra. Lucía Silva Fernández
Dr. Hector Corominas i Macías
Dr. Juan J. Gómez-Reino Carnota
Dr. José M^a Álvaro-Gracia Álvaro



[Carta del presidente de la SER](#)

[La SER: Misión, visión y valores.](#)
[Estructura organizativa](#)

Comisiones

[Ayuda a la Investigación](#)

[Guías de Práctica Clínica y
Recomendaciones](#)

[Programas Científicos](#)

[Publicaciones
y Ayudas](#)

[Fomento de la Investigación](#)

[Educación y Formación](#)

Relaciones Internacionales

[Comunicación, Pacientes, RSC y TIC](#)

[Grupos de Trabajo y Grupos de
Especial Interés](#)

[Medicina Privada
y Servicios al Socio](#)

[Declaraciones de Interés](#)

[Finanzas](#)



Esta Comisión tiene el objetivo de fomentar la internacionalización de nuestra sociedad científica tanto en Europa como en Iberoamérica.

En Europa se está trabajando en varios aspectos ya comentados incluyendo la organización del Summerschool, que se celebró en Santiago de Compostela (4-6 de julio), al igual que en el mantenimiento de las *Becas EULAR On Line Course on Rheumatic Diseases* y en la promoción de otras ayudas *EULAR Postgraduate Course*. Además, se han estrechado lazos con EMEUNET (EMerging EULAR NETwork), una red activa y dinámica de jóvenes reumatólogos e investigadores creada dentro de EULAR.

En esta misma línea, a nivel europeo, cabría destacar la labor que realizan los representantes de la SER a través de los Comités Permanentes, siendo los siguientes:

- Standing Committee for Clinical Affairs. **Dr. Juan Gómez- Reino**
- Standing Committee on Epidemiology and Health Services Research. **Dra. Lucía Silva**
- Standing Committee on Investigative Rheumatology. **Dr. Alejandro Balsa**
- Standing Committee on Musculoskeletal Imaging. **Dr. Juan José de Agustín de Oro**
- Standing Committee on Paediatric Rheumatology. **Dra. Alina Boteanu**
- Standing Committee on Education and Training. **Dra. Francisca Sivera**

Además, también estamos representados en la *European Union of*

Medical Specialists (UEMS), un papel que durante los últimos años ha ejercido con gran eficacia el Dr. Héctor Corominas y que será sustituido por las Dras. Isabel Castrejón y Francisca Sivera.

En el ámbito de Iberoamérica ya se han empezado a desarrollar acciones conjuntas. En el marco del pasado Congreso EULAR, que tuvo lugar en Madrid, se llevó a cabo una reunión presencial con presidentes o altos dirigentes de las Sociedades Iberoamericanas de Reumatología con el fin de acercar posturas, intercambiar ideas, proponerles participar en alguna de las actividades que desarrolla la SER y establecer otro tipo de sinergias, siempre con el objetivo de mejorar y promover la Reumatología de habla hispana. Este encuentro fue enormemente exitoso ya que participaron 12 sociedades de los siguientes países: Argentina, Chile, Perú, Colombia, Costa Rica, Honduras, México, Nicaragua, Panamá, Uruguay, Paraguay y El Salvador.

Asimismo, se organizó otra reunión presencial en el marco del Congreso Americano de Reumatología (ACR), celebrado en noviembre en Atlanta (EE.UU.) con el mismo objetivo de seguir potenciando sinergias para situar a la Reumatología de habla hispana como un referente internacional. En concreto, estuvieron representados expertos de Argentina, Chile, Perú, Colombia, México, Costa Rica, Panamá, Uruguay, Paraguay, Ecuador y República Dominicana. Entre las conclusiones extraídas de dicha reunión cabría destacar la posibilidad de llevar a cabo un informe metodológico y económico de la consecución de un estudio EPISER en cada país, así como la creación de una red de contacto entre países para solicitar expertos en áreas para poder asistir como ponentes en cada congreso nacional, y el acceso a la plataforma de formación de la SER, entre otras propuestas.

[Carta del presidente de la SER](#)

[La SER: Misión, visión y valores.](#)
[Estructura organizativa](#)

Comisiones

[Ayuda a la Investigación](#)

[Guías de Práctica Clínica y
Recomendaciones](#)

[Programas Científicos](#)

[Publicaciones
y Ayudas](#)

[Fomento de la Investigación](#)

[Educación y Formación](#)

[Relaciones Internacionales](#)

Comunicación, Pacientes, RSC y TIC

[Grupos de Trabajo y Grupos de
Especial Interés](#)

[Medicina Privada
y Servicios al Socio](#)

[Declaraciones de Interés](#)

[Finanzas](#)

Comisión de Comunicación, relaciones con pacientes y RSC

■ Coordinadora:

Dra. Montserrat Romera Baurés

Dr. Marcos Paulino Huertas

Dra. M^a Luz García Vivar

Dr. Juan J. Gómez-Reino Carnota

Dr. José Luis Andréu Sánchez

Dra. Trinidad Pérez Sandoval

Subcomisión de Tecnología de la Información y Comunicación

■ Coordinadores:

Dr. Enrique Calvo Aranda

Dr. Antonio Gómez Centeno



[Carta del presidente de la SER](#)

[La SER: Misión, visión y valores.](#)
[Estructura organizativa](#)

Comisiones

[Ayuda a la Investigación](#)

[Guías de Práctica Clínica y
Recomendaciones](#)

[Programas Científicos](#)

[Publicaciones
y Ayudas](#)

[Fomento de la Investigación](#)

[Educación y Formación](#)

[Relaciones Internacionales](#)

Comunicación, Pacientes, RSC y TIC

[Grupos de Trabajo y Grupos de
Especial Interés](#)

[Medicina Privada
y Servicios al Socio](#)

[Declaraciones de Interés](#)

[Finanzas](#)

Continuamos haciendo un gran esfuerzo por mejorar la comunicación dirigida a socios, a población general, a asociaciones de pacientes, a agentes y aliados del sector y lo hacemos a través de todos los canales de comunicación que disponemos, y buscando nuevos aliados entre los medios de comunicación.

En este sentido, no queremos olvidarnos del panel de portavoces que nos ayudan y atienden a las preguntas de los periodistas, para llegar así a divulgar de forma clara y rigurosa diversos aspectos relacionados con la Reumatología. De este modo, el pasado año logramos una importante repercusión en medios de comunicación, con más de 1.500 apariciones, y con una valoración económica estimada en torno a 2,7 millones de euros, destacando la mayor calidad de los medios.

Gran posicionamiento de la web inforeuma.com



En este ámbito cabría destacar el éxito de nuestra página web (www.inforeuma.com) dirigida a población general, pacientes y su entorno, con el objetivo de convertirse en la fuente de referencia de las patologías reumáticas en el mundo hispanohablante. En este sitio web se ha ido ampliando y actualizando la información de varias secciones como enfermedades, tratamientos, videos de consejos de los expertos, etc. Estos dos últimos años, está siendo el Dr. Juan Ovalles el encargado de supervisar, crear contenidos y servir de apoyo en el desarrollo de la nueva información que se va actualizando en la página web, y que está haciendo una gran labor como webmaster. Asimismo, hemos empezado a contar con la colaboración de miembros de diversos Grupos de Trabajo de la SER que están elaborando contenidos de interés para pacientes y población general.

Se sigue haciendo un trabajo importante de posicionamiento de la web entre los buscadores más comunes (estrategia SEO) de modo que aparece en las primeras posiciones de muchos términos relacionados con la Reumatología o las enfermedades reumáticas. En concreto, inforeuma cuenta con cerca de 300.000 visitas/mensuales y sigue creciendo como fuente informativa de referencia en este tipo de dolencias.

Además de España, el tráfico de esta web procede de otros países iberoamericanos como México, Argentina, Colombia, Perú, etc. En esta línea, se cuenta con la participación de webmaster de las sociedades de Reumatología de los siguientes países: Argentina, Bolivia, Chile, Colombia, Costa Rica, República Dominicana, Ecuador, Honduras, Guatemala, México, Nicaragua, Panamá, Paraguay, Salvador, Uruguay y Venezuela.

Campañas de sensibilización

■ 'Ponle nombre al reuma'

Seguimos manteniendo nuestra campaña de sensibilización con el objetivo de dar mayor visibilidad a las enfermedades reumáticas e insistir en que el "reuma" no es ninguna entidad patológica, sino que hay descritas más de 200 afecciones reumáticas. El año pasado se difundió información relacionada con lumbalgia, uveítis, síndrome de Sjögren y artritis reumatoide. Y este año 2020 se ha empezado abordando la espondilitis anquilosante.



[Carta del presidente de la SER](#)

[La SER: Misión, visión y valores.](#)
[Estructura organizativa](#)

[Comisiones](#)

[Ayuda a la Investigación](#)

[Guías de Práctica Clínica y
Recomendaciones](#)

[Programas Científicos](#)

[Publicaciones
y Ayudas](#)

[Fomento de la Investigación](#)

[Educación y Formación](#)

[Relaciones Internacionales](#)

Comunicación, Pacientes, RSC y TIC

[Grupos de Trabajo y Grupos de
Especial Interés](#)

[Medicina Privada
y Servicios al Socio](#)

[Declaraciones de Interés](#)

[Finanzas](#)

■ 'Por tus huesos, ponte en forma'

También sigue en marcha esta campaña que pretende visibilizar la importancia de realizar ejercicio físico de forma controlada y regular debido a los múltiples beneficios que supone para la salud en general y para el aparato musculo-esquelético en particular. En el marco de esta campaña se han realizado talleres socios del Club Metropolitan en Barcelona y Madrid, y están programados otros para Bilbao, Zaragoza y Sevilla.



En el marco de esta campaña, se ha lanzado una nueva iniciativa -ReumaFIT-, que cuenta con la colaboración de MSD, y bajo la coordinación de los Dres. Raquel Almodóvar, Fernando García, Mariano Tomás Flórez, Montse Romera y Pedro Zarco. Se busca concienciar sobre los beneficios del ejercicio físico ya que se ha demostrado que favorece la mejora de forma significativa la calidad de vida de las personas con alguna enfermedad reumática. En concreto, se está desarrollando el contenido del material informativo y educativo dirigido a pacientes con las siguientes enfermedades reumáticas: artrosis, artritis reumatoide, espondiloartritis axial, artritis psoriásica, osteoporosis y fibromialgia.

■ 'Escucha a tu cuerpo'



Esta iniciativa se lanzó con la colaboración con el Consejo General de Colegios Oficiales de Farmacéuticos (CGCOF), asociaciones de pacientes y la Fundación Mylan, para favorecer la detección y el diagnóstico precoz de las enfermedades reumáticas desde las oficinas de farmacia. Ya he lanzado la campaña a través de la web y de redes sociales y para este año están previstas distintas acciones y se desarrollarán materiales informativos específicos para mejorar la formación de los farmacéuticos y otros documentos dirigidos a población general.

■ 'Reumanizar'

Este año nos sumamos a esta campaña de concienciación y visibilidad sobre las enfermedades reumáticas basada en el reconocimiento de los profesionales de la Reumatología, de tal modo que se desarrollarán diversas actividades en esta campaña SER-AbbVie Reumanizar para 2020.

■ 'El tabaco te puede romper la vida'

Como novedad este año va a lanzar una nueva campaña de sensibilización para dar visibilidad al impacto que tiene fumar en las enfermedades reumáticas y en la posible respuesta que puede provocar el tabaco en la medicación. Se intentará realizar un vídeo con la colaboración de celebrities y diversos materiales para poder divulgar los mensajes adecuados.

[Carta del presidente de la SER](#)

[La SER: Misión, visión y valores.](#)
[Estructura organizativa](#)

[Comisiones](#)

[Ayuda a la Investigación](#)

[Guías de Práctica Clínica y Recomendaciones](#)

[Programas Científicos](#)

[Publicaciones y Ayudas](#)

[Fomento de la Investigación](#)

[Educación y Formación](#)

[Relaciones Internacionales](#)

Comunicación, Pacientes, RSC y TIC

[Grupos de Trabajo y Grupos de Especial Interés](#)

[Medicina Privada y Servicios al Socio](#)

[Declaraciones de Interés](#)

[Finanzas](#)

■ Reumachef

Para hacer visibles las necesidades tanto en el ámbito médico como en el psicológico/social que tienen los adolescentes con enfermedades reumáticas, desde la Fundación Española de Reumatología organizamos por tercer año consecutivo la actividad 'Reumachef', con el objetivo de abordar diversos temas relacionados con la transición a la vida adulta de los pacientes reumáticos, resaltando además la importancia de mantener unos hábitos de vida saludables.



En concreto, veinte adolescentes de entre 15 y 17 años con enfermedades reumáticas se pusieron el delantal y cocinaron junto a Ramón Freixa, reconocido chef con dos estrellas Michelin. En esta iniciativa también participó el Dr. Juan Carlos López Robledillo, la Dra. Montserrat Romera, Patricia García (enfermera), la Dra. Leticia León (psicóloga) y también hubo un taller de *mindfulness* impartido por Debla Caeiro. En esta ocasión también intervino Nuria Fernández, atleta y campeona de Europa de 1.500 metros lisos, quien explicó su experiencia, lanzó un mensaje de superación a los asistentes y destacó la importancia de practicar deporte como hábito de vida saludable.

■ Vídeo asociacionismo



Con la finalidad de fomentar el asociacionismo entre los pacientes reumáticos hemos elaborado un vídeo de animación, que ha tenido una gran acogida entre las asociaciones de pacientes y que se está divulgando a través de redes sociales.

■ Talleres Cuidate Plus en colegios



Además, este año seguimos participando en los talleres educativos Cuidate Plus que se están organizando en colegios, para dar a conocer las patologías del aparato locomotor entre los estudiantes. En esta última edición ha participado el Dr. Diego Benavent que impartió una charla a alumnos de 5º y 6º de Primaria de un colegio público de Majadahonda (Madrid).

[Carta del presidente de la SER](#)

[La SER: Misión, visión y valores.](#)
[Estructura organizativa](#)

Comisiones

[Ayuda a la Investigación](#)

[Guías de Práctica Clínica y
Recomendaciones](#)

[Programas Científicos](#)

[Publicaciones
y Ayudas](#)

[Fomento de la Investigación](#)

[Educación y Formación](#)

[Relaciones Internacionales](#)

Comunicación, Pacientes, RSC y TIC

[Grupos de Trabajo y Grupos de
Especial Interés](#)

[Medicina Privada
y Servicios al Socio](#)

[Declaraciones de Interés](#)

[Finanzas](#)

■ Redes sociales

Uno de los aspectos clave para difundir nuestros mensajes y llegar a la población general son las redes sociales. En este sentido, continuamos incrementando nuestra presencia y visibilidad, alcanzando una comunidad de más de 33.000 seguidores. Entre ellas, cabría destacar el perfil de Twitter @SEReumatologia (con más de 11.600 seguidores en la actualidad), así como la comunidad de Facebook 'Reumatología y pacientes' (con más de 11.000 seguidores) y el perfil de Facebook institucional de la Sociedad Española de Reumatología, con más de 6.500 seguidores. El año pasado se siguió haciendo un esfuerzo importante en el desarrollo de nuevos vídeos para el canal de YouTube, logrando así mejorar de forma significativa el número de suscriptores (más de 3.250) y alcanzando al mismo tiempo una muy buena visualización de algunos de ellos. También tenemos el perfil de la SER en LinkedIn y trabajamos para seguir avanzando en este ámbito.



Como novedad, a principios del año 2020 hemos lanzado el perfil de Instagram (@inforeuma), a través del cual se publican consejos para afectados, noticias sobre enfermedades reumáticas, avances en investigación, eventos, testimonios de pacientes, y otras muchas actividades que se llevan a cabo desde la SER/FER. Instagram es la plataforma que está teniendo un mayor aumento de seguidores en la actualidad, destacando el alcance que tiene entre usuarios de menor edad, y está teniendo una gran acogida, ya que en pocos meses ha logrado alcanzar más de 1.400 seguidores.

■ Comunicación interna con los socios

Además, se sigue informando de forma habitual a todos los socios sobre las cuestiones que consideramos deben conocer para estar debidamente actualizados a través de nuestros boletines tanto generales como especiales o monográficos.

■ Comité de Transgénero

El Comité de expertos para estudiar las necesidades específicas que pueden requerir las personas transgénero en el ámbito de la Reumatología ha seguido trabajando intensamente este último

año con el objetivo de poder establecer guías y recomendaciones.

■ Premios FER 2019

De nuevo, se convocaron los Premios FER de Comunicación 2019 como reconocimiento a la contribución que hacen los profesionales de la información, a través de los medios de comunicación, en dar visibilidad a la Reumatología y las enfermedades reumáticas, ayudando a mejorar el conocimiento de estas patologías en la población general.



Este año, el galardón fue para la periodista Aurora Muñoz, por el reportaje publicado en Público bajo el título: La larga espera hasta el embarazo de las mujeres con enfermedades autoinmunes. La entrega del premio tuvo lugar en el marco del I Simposio de Osteoporosis y Artrosis, que se celebró en A Coruña.

■ Relaciones institucionales

Por otra parte, se ha mantenido el impulso de las Relaciones institucionales de nuestra sociedad científica en distintos ámbitos, con especial interés en la Administración. En este ámbito se ha tenido una reunión con la Directora General de Salud Pública, Calidad e Innovación, D^a Pilar Aparicio Azcárraga. Además, estamos trabajando en el desarrollo de un convenio con el Instituto Nacional de

[Carta del presidente de la SER](#)

[La SER: Misión, visión y valores.](#)
[Estructura organizativa](#)

Comisiones

[Ayuda a la Investigación](#)

[Guías de Práctica Clínica y
Recomendaciones](#)

[Programas Científicos](#)

[Publicaciones
y Ayudas](#)

[Fomento de la Investigación](#)

[Educación y Formación](#)

[Relaciones Internacionales](#)

Comunicación, Pacientes, RSC y TIC

[Grupos de Trabajo y Grupos de
Especial Interés](#)

[Medicina Privada
y Servicios al Socio](#)

[Declaraciones de Interés](#)

[Finanzas](#)

la Seguridad Social (INSS), bajo el título, "Manual de actuación para inspectores médicos del INSS", y con la representación del Dr. José Vicente Moreno.

Asimismo, se han mantenido otros encuentros con la Organización Médica Colegial (OMC), con la Federación de Asociaciones Científico Médicas Españolas (FACME), y se siguen manteniendo los estrechos lazos que nos unen con las asociaciones de pacientes y con la industria farmacéutica.

Responsabilidad Social Corporativa (RSC)

■ Campamento para niños con enfermedades reumáticas



En el ámbito de la Responsabilidad Social Corporativa (RSC) nuestra actividad estrella es el campamento de verano para niños con enfermedades reumáticas que tuvo lugar en una granja escuela de la localidad madrileña de Brunete, y en el cuál casi 50 niños de entre 8 y 14 años de todo el territorio nacional, pudieron disfrutar de esta iniciativa. En 2019 se llevó a cabo del 29 de junio al 13 de julio.

Durante la última edición, el jugador de baloncesto de la NBA, José Manuel Calderón, visitó a los chicos que participaron en la séptima edición del campamento de verano. Estuvo charlando con los niños, respondió a sus preguntas y les lanzó un mensaje de ánimo y superación a través de la práctica de deporte que, a su juicio, "en muchas ocasiones, puede ayudar a hacer olvidar los malos momentos que se pueden pasar en determinadas situaciones". Además, hizo hincapié en mantener valores como el esfuerzo, el compañerismo y la constancia.

Entre los objetivos principales se busca fomentar la autonomía de los niños, favorecer su incorporación a las actividades de la vida cotidiana, mejorar sus relaciones sociales y enseñarles hábitos de vida saludables, entre otros. Convivir con otros niños en su misma situación es muy beneficioso para ellos.

Para el desarrollo del campamento, además de los monitores de tiempo libre, se contó con un equipo de cuidadores formado por: reumatólogos pediátricos, enfermeras y fisioterapeutas, que se encargaron de supervisar en todo momento las actividades para que se adecuasen a las características de estos niños y para ofrecer soporte médico en caso necesario.

■ Reumasalud



Además, también se ha organizado otra de nuestras actividades divulgativas que sirve para incrementar el conocimiento y concienciación sobre las enfermedades reumáticas entre la población general: **Reumasalud**. En concreto, se llevó a cabo en el marco del XLV Congreso Nacional de Valencia, en el VIII Simposios de Espondiloartritis de la SER de Vitoria y en el Simposio de Osteoporosis y Artrosis de A Coruña, además de en otras ciudades como Pamplona y Bilbao.

En esta iniciativa un equipo de reumatólogos ofrece información a los asistentes sobre las patologías del aparato locomotor y autoinmunes sistémicas más comunes y, en el caso de considerarlo oportuno, realizan pruebas como ecografías o densitometrías con el objetivo de detectar posibles enfermedades reumáticas.

[Carta del presidente de la SER](#)

[La SER: Misión, visión y valores.](#)
[Estructura organizativa](#)

Comisiones

[Ayuda a la Investigación](#)

[Guías de Práctica Clínica y
Recomendaciones](#)

[Programas Científicos](#)

[Publicaciones
y Ayudas](#)

[Fomento de la Investigación](#)

[Educación y Formación](#)

[Relaciones Internacionales](#)

Comunicación, Pacientes, RSC y TIC

[Grupos de Trabajo y Grupos de
Especial Interés](#)

[Medicina Privada
y Servicios al Socio](#)

[Declaraciones de Interés](#)

[Finanzas](#)

Subcomisión de Tecnologías de la Información y la Comunicación (TIC)

■ Coordinadores:

Dr. Enrique Calvo Aranda

Dr. Antonio Gómez Centeno


En este apartado seguimos trabajando para mejorar la página web www.inforeuma.com, que recoge información de interés sobre enfermedades reumáticas y que va dirigida no sólo a pacientes, sino también a población general.

Nuestra preocupación es la de aparecer en las primeras posiciones de los buscadores más utilizados, como puede ser Google. Esto implica un constante estudio de nuevas técnicas de posicionamiento y actualización de contenidos, tanto en inforeuma.com como en ser.es, para garantizar que la información sea accesible y de gran utilidad para el lector.

Además, desde el departamento TIC se asumen las tareas de asesorar, revisar y dar soporte a todas las plataformas desarrolladas por la SER, como el Fondo de Imagen, portal del socio, Grupos de Trabajo, abstracts etc., así como de las plataformas dirigidas por la Unidad de Investigación como puede ser Biobadaser, Carma, Relesser, MyoSpain, Adhiera...

Este año, hemos introducido como novedad en los eventos realizados por la SER, ya sean cursos de formación, simposios o congresos, la creación de Portales de Ponencias que permiten la descarga, en formato digital, del material necesario para realizar los mismos, reduciendo así el impacto ambiental debido a un excesivo uso de papel.

A lo largo del año, el personal de la SER recibe formación sobre nuevas tecnologías, haciendo especial hincapié en su utilidad, seguridad y sesiones prácticas que les ayuda a estar preparados para realizar su trabajo día a día. Para ello, toda la plantilla cuenta con todos los medios tecnológicos necesarios para realizar su actividad laboral, tanto en la propia sede como en remoto. Asimismo, la SER cuenta con una infraestructura de comunicaciones que le permite dar soporte telemático para acceder a los servidores, correo y aplicaciones desde cualquier punto con conexión a internet, garantizando la seguridad y confidencialidad de la información.



[Carta del presidente de la SER](#)

[La SER: Misión, visión y valores.](#)
[Estructura organizativa](#)

[Comisiones](#)

[Ayuda a la Investigación](#)

[Guías de Práctica Clínica y](#)
[Recomendaciones](#)

[Programas Científicos](#)

[Publicaciones](#)
[y Ayudas](#)

[Fomento de la Investigación](#)

[Educación y Formación](#)

[Relaciones Internacionales](#)

[Comunicación, Pacientes, RSC y TIC](#)

**Grupos de Trabajo y Grupos de
Especial Interés**

[Medicina Privada](#)
[y Servicios al Socio](#)

[Declaraciones de Interés](#)

[Finanzas](#)

Comisión de Grupos de Trabajo y Grupos de Especial Interés

■ Coordinador:

Dr. Jordi Gratacós Masmitjà

Dr. Iñigo Rúa-Figueroa Fernández de Larrinoa

Dra. Francisca Sivera Mascaró

Dr. Enrique Calvo Aranda

Dr. Juan J. Gómez-Reino Carnota

Dra. Trinidad Pérez Sandoval

La SER cuenta con quince grupos de trabajo activos: AFRODITA (grupo de trabajo en enfermedades reumáticas autoinmunes e inflamatorias y mujeres en edad fértil), ARCO (grupo de estudio en artritis reumatoide de reciente comienzo), ARTROSER (grupo de trabajo en artrosis), EASSER (grupo de trabajo de enfermedades autoinmunes sistémicas), ECOSER (grupo de ecografía articular), ERNASER (grupo de trabajo enfermedades reumáticas de niños y adolescentes), FARMACOVIGILANCIA (grupo de trabajo en farmacovigilancia), GEACSER (grupo de estudio de las artropatías cristalinas), GEAPSOSER (grupo de trabajo de artritis psoriásica), GEFISER (grupo de estudio de fibromialgia), GRESSER (grupo de espondiloartritis), GTESER (grupo de trabajo de Enfermería en Reumatología), OSTEORESSER (grupo de trabajo en enfermedades metabólicas óseas), RBE (grupo de revisores de medicina basada en la evidencia) y de UVEÍTIS (grupo de estudio de uveitis).

Además, existen los llamados grupos de especial interés dentro de la SER creados para dar respuesta a las sugerencias y necesidades de los socios. En la actualidad hay tres grupos activos: JOVREUM (red de jóvenes profesionales), SENIOR (socios mayores de 65 años) y SERPA (práctica privada).



Para participar en los grupos es necesario ser socio de la SER. Los grupos de trabajo y los grupos de interés dentro de la SER se rigen, cada uno, por un reglamento concreto (con información de interés relativa a la creación, formalización, objetivos, actividades, funcionamiento, responsables, beneficios, financiación, etc.) y que está disponible en la web de la SER (www.ser.es). Estos grupos disponen de una herramienta interna, un foro, a través del cual pueden interactuar y compartir todo tipo de información para mantenerse actualizados.

Hasta la fecha, el número total de socios que forman parte de alguno de estos grupos son un total de 1.088 (908 socios en los GGTT y 180 socios en los GEISER).

En concreto, se ha seguido trabajando para intentar dar solución a algunas de las necesidades y peticiones por parte de los Grupos de Trabajo, mejorando así la coordinación y comunicación con los mismos.

[Carta del presidente de la SER](#)

[La SER: Misión, visión y valores.](#)
[Estructura organizativa](#)

Comisiones

[Ayuda a la Investigación](#)

[Guías de Práctica Clínica y
Recomendaciones](#)

[Programas Científicos](#)

[Publicaciones
y Ayudas](#)

[Fomento de la Investigación](#)

[Educación y Formación](#)

[Relaciones Internacionales](#)

[Comunicación, Pacientes, RSC y TIC](#)

[Grupos de Trabajo y Grupos de
Especial Interés](#)

[Medicina Privada
y Servicios al Socio](#)

Declaraciones de Interés

[Finanzas](#)

Comisión de Declaraciones de Interés Científico y Social

■ Coordinadora:

Dra. M^a Ángeles Aguirre Zamorano

Dra. Marta Valero Expósito

Dr. Eugenio Chamizo Carmona

Dr. Ricardo Blanco Alonso


Dra. Elisa Trujillo Martín

Dr. Juan J. Gómez-Reino Carnota

■ Declaraciones de Interés Científico (DIC) o Social (DIS)

Mediante este procedimiento, la SER concede apoyo a iniciativas cuyo desarrollo no requiere la utilización de una metodología científica: actos y publicaciones formativas, reuniones científicas, otras actividades no relacionadas con la investigación (incluyendo aquellas de interés social).

Se han concedido 24 declaraciones desde mayo del 2019 hasta la actualidad, de las cuales 16 han sido gratuitas y 8 han devengado honorarios. En concreto, 15 de ellas han sido declaradas de interés científico (DIC), y 9 de interés social (DIS).



[Carta del presidente de la SER](#)

[La SER: Misión, visión y valores.](#)
[Estructura organizativa](#)

Comisiones

[Ayuda a la Investigación](#)

[Guías de Práctica Clínica y
Recomendaciones](#)

[Programas Científicos](#)

[Publicaciones
y Ayudas](#)

[Fomento de la Investigación](#)

[Educación y Formación](#)

[Relaciones Internacionales](#)

[Comunicación, Pacientes, RSC y TIC](#)

[Grupos de Trabajo y Grupos de
Especial Interés](#)

**Medicina Privada
y Servicios al Socio**

[Declaraciones de Interés](#)

[Finanzas](#)

Comisión de Medicina Privada y Servicios al Socio

■ **Coordinador:**

Dr. Marcos Paulino Huertas

Dr. Juan J. Gómez-Reino Carnota

Dr. Antonio Gómez Centeno

Dra. Marta Valero Expósito



[Carta del presidente de la SER](#)

[La SER: Misión, visión y valores.](#)
[Estructura organizativa](#)

[Comisiones](#)

[Ayuda a la Investigación](#)

[Guías de Práctica Clínica y Recomendaciones](#)

[Programas Científicos](#)

[Publicaciones y Ayudas](#)

[Fomento de la Investigación](#)

[Educación y Formación](#)

[Relaciones Internacionales](#)

[Comunicación, Pacientes, RSC y TIC](#)

[Grupos de Trabajo y Grupos de Especial Interés](#)

Medicina Privada y Servicios al Socio

[Declaraciones de Interés](#)

[Finanzas](#)

Biblioteca Virtual Jaime Rotés Querol (BVJRQ)




La Biblioteca Virtual Jaime Rotés Querol es una biblioteca médica especializada en el estudio de las enfermedades reumáticas y actúa, además, como apoyo a la investigación de las actividades desarrolladas dentro de la Unidad de Investigación (UI) de la Sociedad Española de Reumatología (SER).

Este servicio se hace a través del Catálogo C17 (plataforma web de gestión del catálogo de revistas contratadas, bases de datos, tesis doctorales y otros recursos como el Máster SER en enfermedades reumáticas mediadas por el sistema inmune, además de gestionar la petición de artículos) accesible dentro de la Biblioteca Virtual Jaime Rotés Querol.

■ Evolución de socios registrados en el catálogo C17 (mayo 2019- abril 2020).



■ Evolución de socios registrados en la BVJRQ (mayo 2019 – abril 2020).



■ Evolución de artículos descargados de suscripciones a revistas.

En 2019 hubo 19.830 descargas de artículos de las revistas suscritas por la Biblioteca Virtual Jaime Rotés Querol, cifra muy similar al año anterior con un pequeño incremento de descargas.



[Carta del presidente de la SER](#)

[La SER: Misión, visión y valores.](#)
[Estructura organizativa](#)

Comisiones

[Ayuda a la Investigación](#)

[Guías de Práctica Clínica y Recomendaciones](#)

[Programas Científicos](#)

[Publicaciones y Ayudas](#)

[Fomento de la Investigación](#)

[Educación y Formación](#)

[Relaciones Internacionales](#)

[Comunicación, Pacientes, RSC y TIC](#)

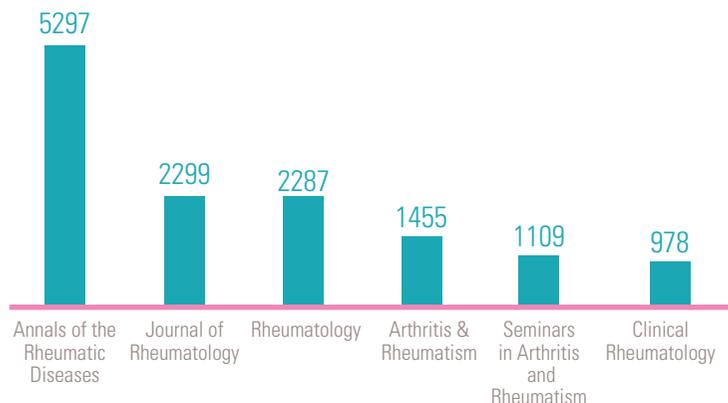
[Grupos de Trabajo y Grupos de Especial Interés](#)

Medicina Privada y Servicios al Socio

[Declaraciones de Interés](#)

[Finanzas](#)

En la siguiente tabla se muestran las revistas dentro de nuestro catálogo con mayor número de descargas durante 2019.



■ Peticiones de artículos recibidas en el C17 (mayo 2019 - abril 2020).

El número total de solicitudes recibidas durante el 2019 fue de 2.049 artículos, cifra similar al año anterior.



■ Tesis doctorales y asesorías bibliográficas

Durante el año 2019 se contabilizaron 15 tesis recibidas correctamente en la Biblioteca. Hasta la fecha, a lo largo de 2020, se han recibido 4 tesis lo que suman un total de 335 tesis disponibles a través del Catálogo C17 de la BVJRO.

Por otra parte, desde mayo de 2019 hasta ahora se han realizado 11 asesorías bibliográficas relativas a realización de estrategias de búsqueda para tesis, revisiones sistemáticas, sesiones clínicas, proyectos internacionales, etc.

Oficina de mediación

Este organismo está constituido por los siguientes socios: Dr. Manuel Tenorio Martín (presidente), Dra. Claudia Urrego Laurin (secretaria) y Dr. Manuel Castaño Sánchez. Sus funciones son dirimir las diferencias entre: la Junta Directiva y los socios; los diversos Comités, Comisiones, Grupos de Trabajo y de Especial Interés, Escuelas y Representantes designados por la SER; los anteriores y la Junta Directiva y los distintos socios.

Nomenclátor



Desde la anterior Comisión de Relaciones Profesionales se llevó a cabo un proyecto para la creación de un baremo complejo basado en gestión de tiempos y cualificación que configure un nomenclátor de los actos médicos, diagnósticos y terapéuticos en Reumatología con aval de la SER. Su objetivo era consensuar una clasificación jerárquica de cada acto médico a partir de una gradación de su complejidad. Actualmente, tras llevar a cabo un trabajo importante de negociaciones, la Organización Médica Colegial (OMC) ha publicado el nuevo nomenclátor que es oficial desde el 1 de enero de 2020 y se ha conseguido pasar de 12 actos médicos en Reumatología a 31. Esta información está disponible en este [enlace](#).

[Carta del presidente de la SER](#)

[La SER: Misión, visión y valores.](#)
[Estructura organizativa](#)

[Comisiones](#)

[Ayuda a la Investigación](#)

[Guías de Práctica Clínica y](#)
[Recomendaciones](#)

[Programas Científicos](#)

[Publicaciones](#)
[y Ayudas](#)

[Fomento de la Investigación](#)

[Educación y Formación](#)

[Relaciones Internacionales](#)

[Comunicación, Pacientes, RSC y TIC](#)

[Grupos de Trabajo y Grupos de](#)
[Especial Interés](#)

[Medicina Privada](#)
[y Servicios al Socio](#)

[Declaraciones de Interés](#)

[Finanzas](#)

Servicio Consultor Clínico

Se trata de un servicio a través del cual los socios pueden consultar las dudas que les surgen en su práctica habitual y que las responde un panel de expertos que colabora de forma totalmente altruista. Desde mayo de 2019 hasta la fecha, se han tramitado tres consultas relativas a las siguientes temáticas: artralgias y acropaquias, osteoporosis, inmunoterapia y rituximab en artritis reumatoide con EPID.

Servicio de edición y traducción de manuscritos

Este servicio de edición y traducción de manuscritos en inglés con el fin de promover las publicaciones científicas entre los reumatólogos, está teniendo una gran acogida. Desde su lanzamiento se han gestionado 75 peticiones de traducciones o revisiones. Y desde el mes de mayo de 2019 hasta la fecha han sido un total de: 16 solicitudes de traducciones y 23 de ediciones.

Práctica privada



Además, como uno de los objetivos de esta Comisión se ha planteado mejorar la comunicación con las compañías/ grupos hospitalarios, con el objetivo de mejorar las condiciones laborales de los especialistas que trabajan en la práctica privada. En concreto, se han llevado a cabo varias iniciativas docentes como la participación en el I Foro de Medicina Privada del Colegio Oficial de Médicos de Zaragoza (26 de noviembre), la II Jornada

la SER por la Reumatología privada (29 y 30 de noviembre), y se ha desarrollado la 'Guía de apertura de una Consulta de Reumatología privada'. También sigue en marcha el buzón de sugerencias 'La SER responde', se mantiene la bolsa "senior" con 30 ayudas para facilitar la asistencia al Congreso Nacional, y se va a lanzar una encuesta SER-SERPA y un proyecto de actualización de estándares de calidad en Reumatología.

Reconocimientos Maestros de la Reumatología



Como novedad, la Sociedad Española de Reumatología ha lanzado los reconocimientos '**Maestros de la Reumatología. Orgullo y legado de la SER**', con el objetivo de distinguir a los socios referentes que han destacado en el ámbito de nuestra especialidad, siendo notoria su excelencia en el ejercicio de su actividad profesional, en diferentes categorías:

- Maestros de la Reumatología (socios senior)
- Reumatólogo con distinción (o líder) en Reumatología clínica
- Reumatólogo con distinción (o líder) en investigación
- Reumatólogo con distinción (o líder) en docencia o formación
- Reumatólogo con distinción (o líder) en Reumatología Iberoamericana

En concreto, se han recibido más de 50 candidaturas, muchas de ellas conjuntas, y la entrega será en el marco del Congreso Nacional

Oficina ANECA

En este apartado, de la acreditación de profesorado por parte de la Agencia Nacional de la Evaluación de la Calidad y de la Acreditación (ANECA) se han acreditado como Profesor Contratado Doctor en enero de 2020 a la Dra. Victoria Navarro y al Dr. Mariano Andrés. Asimismo, actualmente se están incluyendo los datos de 2 solicitudes nuevas.

En la sección de servicios al socio de la web de la sociedad se ofrece información detallada acerca de los requisitos y de los méritos que se precisan para optar a la acreditación.

[Carta del presidente de la SER](#)

[La SER: Misión, visión y valores.](#)
[Estructura organizativa](#)

Comisiones

[Ayuda a la Investigación](#)

[Guías de Práctica Clínica y
Recomendaciones](#)

[Programas Científicos](#)

[Publicaciones
y Ayudas](#)

[Fomento de la Investigación](#)

[Educación y Formación](#)

[Relaciones Internacionales](#)

[Comunicación, Pacientes, RSC y TIC](#)

[Grupos de Trabajo y Grupos de
Especial Interés](#)

[Medicina Privada
y Servicios al Socio](#)

[Declaraciones de Interés](#)

Finanzas

Comisión de Finanzas

■ Coordinador:

Dr. Jordi Gratacós Masmitjà

Dra. María Galindo Izquierdo

Dra. Ana Urruticoechea Arana

Dra. Raquel Almodóvar González

Dr. Juan J. Gómez-Reino Carnota

Dr. José M^a Álvaro-Gracia Álvaro

Dr. Juan M. Sánchez Bursón



[Carta del presidente de la SER](#)

[La SER: Misión, visión y valores.](#)
[Estructura organizativa](#)

Comisiones

[Ayuda a la Investigación](#)

[Guías de Práctica Clínica y
Recomendaciones](#)

[Programas Científicos](#)

[Publicaciones
y Ayudas](#)

[Fomento de la Investigación](#)

[Educación y Formación](#)

[Relaciones Internacionales](#)

[Comunicación, Pacientes, RSC y TIC](#)

[Grupos de Trabajo y Grupos de
Especial Interés](#)

[Medicina Privada
y Servicios al Socio](#)

[Declaraciones de Interés](#)

Finanzas

Dando continuidad a la política económica, tanto de la Sociedad Española de Reumatología (SER) como de la Fundación Española de Reumatología (FER), durante el ejercicio 2019 se han cumplido con creces los objetivos estratégicos, lo que ha permitido desarrollar un gran número de proyectos de investigación y actividades formativas, según las directrices de la Junta Directiva y el Patronato, en beneficio de los socios y de la Reumatología en general.

Este año nuestro resultado económico ha sido positivo y por eso a lo largo del año se han ido acometiendo acciones nuevas, no incluidas en el presupuesto inicial, para la mejora de la Reumatología.

Como Sociedad apostamos por la máxima inversión posible en nuestros socios, ya sea en actividades formativas, becas y/o investigación. Mantenemos un balance fuerte y consolidado que nos permite reinvertir los beneficios de un año positivo en el año posterior, o posteriores, y así aumentar la inversión en acciones destinadas a los socios, manteniendo siempre la garantía de sostenibilidad a medio y largo plazo. Por otra parte, el patrimonio continúa libre de cargas.

1. Cierre ejercicio 2019

En la tabla 1 se expone la cuenta de pérdidas y ganancias del año 2019 consolidada para la SER y la FER, aprobada por la Junta Directiva tras la auditoría realizada en el primer cuatrimestre del 2019. (Pendiente de la formulación de cuentas oficiales).

Tabla 1.
CUENTA DE PÉRDIDAS Y GANANCIAS CONSOLIDADA (Sociedad y Fundación)

Cuenta de resultados 2019 consolidada	
Ingresos de la Actividad (+)	8.381.855,48
Gastos de la Actividad (-)	- 7.065.202,58
Total Margen Operativo	1.316.652,90
Resultados Financieros (+)	80.489,93
Amortización y Depreciación (-)	64.225,81
Impuesto de Sociedades (-)	
Resultado del Ejercicio	1.332.917,02

[Carta del presidente de la SER](#)

[La SER: Misión, visión y valores.](#)

[Estructura organizativa](#)

[Comisiones](#)

[Ayuda a la Investigación](#)

[Guías de Práctica Clínica y Recomendaciones](#)

[Programas Científicos](#)

[Publicaciones y Ayudas](#)

[Fomento de la Investigación](#)

[Educación y Formación](#)

[Relaciones Internacionales](#)

[Comunicación, Pacientes, RSC y TIC](#)

[Grupos de Trabajo y Grupos de Especial Interés](#)

[Medicina Privada y Servicios al Socio](#)

[Declaraciones de Interés](#)

Finanzas

Tabla 2.
EVOLUCIÓN DE INGRESOS Y GASTOS DE 2010 A 2019

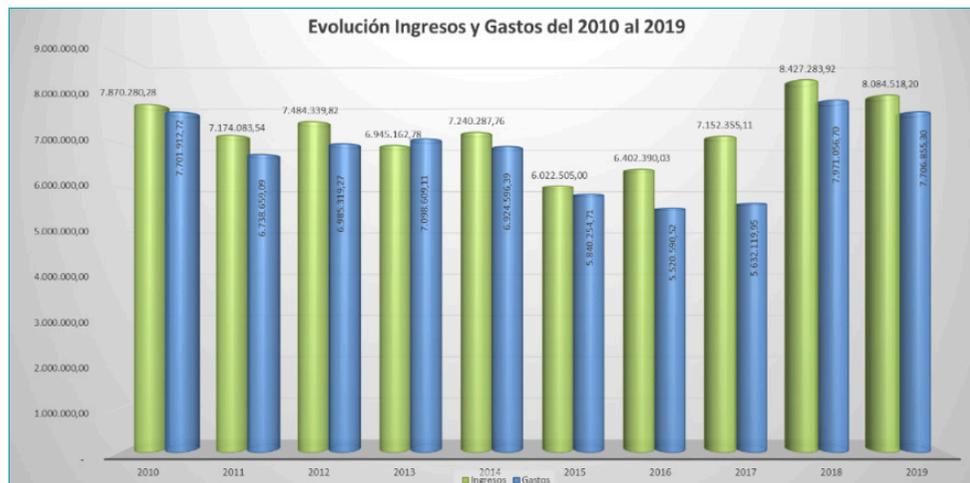


Tabla 3.
EVOLUCIÓN DE BENEFICIO NETO DE 2010 a 2019



La situación patrimonial de la Sociedad y de la Fundación es excelente. La fortaleza patrimonial de ambas es la mejor garantía de la continuidad y desarrollo de los proyectos y de la capacidad de la SER de conseguir los fines para los que fue creada.

[Carta del presidente de la SER](#)

[La SER: Misión, visión y valores.](#)
[Estructura organizativa](#)

Comisiones

[Ayuda a la Investigación](#)

[Guías de Práctica Clínica y
Recomendaciones](#)

[Programas Científicos](#)

[Publicaciones
y Ayudas](#)

[Fomento de la Investigación](#)

[Educación y Formación](#)

[Relaciones Internacionales](#)

[Comunicación, Pacientes, RSC y TIC](#)

[Grupos de Trabajo y Grupos de
Especial Interés](#)

[Medicina Privada
y Servicios al Socio](#)

[Declaraciones de Interés](#)

Finanzas

2. Presupuesto 2020

De cara al ejercicio 2020, la Junta Directiva y el Patronato aprobaron un presupuesto en el que se recogen gran cantidad de proyectos, becas y actividades; algunas de ellas, a fecha de la aprobación del presupuesto, no financiadas, siguiendo la misma política de inversión en el socio que el año anterior.

Tabla 4. PRESUPUESTO 2020 CONSOLIDADO (Sociedad y Fundación)

TOTAL PRESUPUESTO 2020			
Presupuesto 2020 consolidado	PPTO 2020		
	INGRESOS	GASTOS	RESULTADO
Total presupuesto UGC	5.243.989,00	3.644.820,51	1.599.168,49
Total presupuesto UI	1.251.681,60	1.162.565,69	89.115,91
Total presupuesto Estructura	138.756,88	758.413,07	-619.656,19
Total presupuesto Junta Directiva y Patronato	0,00	111.750,00	-111.750,00
Total presupuesto operativo	6.634.427,48	5.677.549,27	956.878,21
Total inversión UGC	150.000,00	543.000,00	-393.000,00
Total inversión UI	213.497,92	691.068,30	-477.570,38
Total inversión Comunicación	69.099,18	265.399,18	-196.300,00
Total inversión RSC	0,00	70.000,00	-70.000,00
Total inversión Junta Directiva	0,00	40.500,00	-40.500,00
Total presupuesto inversión 2020	432.597,10	1.609.967,48	-1.177.370,38
Total presupuesto después de inversión 2020	7.067.024,58	7.287.516,75	-220.492,17

Se puede observar que hay dos bloques en el presupuesto, el primero con las actividades financiadas y gastos corrientes, y el segundo con la inversión destinada a actividades dirigidas a los socios y a la Reumatología que se efectúan desde la SER/FER sin financiación alguna.

Un año más, podemos afirmar que la Sociedad y la Fundación buscan la consecución de sus fines en pro de sus socios y de la Reumatología, pero trabajando siempre con un horizonte sostenible a medio y largo plazo.

MEMORIA

2019

2020

 *Fundación* Española de
Reumatología

 Sociedad Española de
Reumatología